

Centro Estadual de Educação Tecnológica Paula Souza
Escola Técnica Estadual de Vargem Grande do Sul
ENSINO MÉDIO COM HABILITAÇÃO PROFISSIONAL DE
TÉCNICO EM INFORMÁTICA PARA INTERNET

INDICAÇÃO DE POSSÍVEIS ÁREAS PROFISSIONAIS A PARTIR DE
AVALIAÇÃO DIAGNÓSTICA

Diego Relvas Martins¹
João Pedro Correa Salvador²
Jonathan Cristhiovane Da Silva Macedo³
Otavio Bernardinelli Ballico⁴Pedro
Périco Lucas⁵
Rafael Augusto de Souza⁶
Victor Ramos⁷

Resumo: MÁXIMO DE 250 palavras. Espaçamento simples, justificado.

Palavras-chave: Três palavras, mais específicas possíveis.

1. INTRODUÇÃO

Nos tempos atuais o anseio pela informação é cada vez maior, principalmente pelos mais jovens que vivem conectados na rede. Por isso os sites que facilitam a descoberta de informações são muito bem-vistos. Mas mesmo com tanto desenvolvimento ainda há coisas que precisam de atenção

¹ Ensino médio com habilitação profissional de técnico em informática para internet, na Etec de Vargem Grande do Sul – diego.martins89@etec.sp.gov.br.

² Ensino médio com habilitação profissional de técnico em informática para internet, na Etec de Vargem Grande do Sul – joao.salvador01@etec.sp.gov.br.

³ Ensino médio com habilitação profissional de técnico em informática para internet, na Etec de Vargem Grande do Sul – jonathan.macedo3@etec.sp.gov.br.

⁴ Ensino médio com habilitação profissional de técnico em informática para internet, na Etec de Vargem Grande do Sul – otavio.ballico@etec.sp.gov.br.

⁵ Ensino médio com habilitação profissional de técnico em informática para internet, na Etec de Vargem Grande do Sul – pedro.lucas3@etec.sp.gov.br.

⁶ Ensino médio com habilitação profissional de técnico em informática para internet, na Etec de Vargem Grande do Sul – rafael.souza503@etec.sp.gov.br.

⁷ Ensino médio com habilitação profissional de técnico em informática para internet, na Etec de Vargem Grande do Sul – victor.ramos26@etec.sp.gov.br.

como a busca por faculdades, em que poucos ou nenhum site mostra com clareza e facilidade as faculdades que você possa vir a cursar. Fica ainda mais confuso para as pessoas que se sentem indecisas.

Nosso projeto visa facilitar a visualização das faculdades da área escolhida como também ajudar aqueles que ainda não escolheram sua carreira.

Este trabalho visa auxiliar as pessoas na escolha de uma área profissional através de um teste vocacional que tem como objetivo ajudar os jovens e adultos que procuram escolher sua vocação. Para isso, iremos analisar as aptidões, preferências e personalidade das pessoas através de um questionário, e então, escolher a área de trabalho com maior sinergia com suas respostas.

Iremos usar a linguagem de programação JavaScript, junto ao HTML 5 seguidos de alguns frameworks dentre eles o node.js que auxilia na programação.

2. PROBLEMA

Com a evolução e desenvolvimento da tecnologia, diversas áreas de trabalho são descobertas a cada ano. Com isto, a cada ano existe mais opções para os que estão ingressando no mercado de trabalho. Porém, com mais opções, também surgem mais dúvidas sobre qual profissão seguir em um ensino superior. Nosso trabalho busca facilitar a escolha das pessoas, analisando seus pontos fortes e então, indicando os cursos que se encaixam melhor nos seus pontos fortes.

3. OBJETIVOS

Objetivo Geral: Criar um site que contenha um teste vocacional e sugestões de faculdades baseadas no resultado desse teste vocacional, ou de acordo com o curso já escolhido pelo cliente.

Objetivos Específicos:

- Programar um site que contenha um teste vocacional com intuito de ajudar o usuário a escolher uma faculdade.
- Utilizar o Resultado do Teste vocacional para recomendar cursos para o cliente.

- Dar opções de faculdades para o cliente de acordo com o curso recomendado pelo site.

- Mostrar faculdades com o curso que o cliente pedir sem a necessidade do teste vocacional

4. JUSTIFICATIVA

Atualmente, o trabalho é algo muito importante na sociedade. Pensando no alto interesse das pessoas em descobrir qual a profissão correta, e que estão no final do seu processo de formação do colégio, onde se deparam com umas das questões mais preocupantes que é a dúvida de qual carreira seguir, muitos buscam ajuda para responder esta questão, pois não fazem ideia de qual faculdade cursar.

Uma pesquisa feita em São Paulo, verificou que cerca de 49% dos alunos se sentem pressionados a escolher uma faculdade e em sua maioria não sabem ao certo que profissão escolher. Segundo Afonso Lamounier coordenador da pesquisa o que mais dificulta na hora de escolher uma faculdade é o excesso informação que cai sobre o jovem.

Esse trabalho tem por objetivo ajudar a resolver este problema, dando uma certa direção aos usuários, baseada nos seus hobbies e gostos, eliminando certos cursos que não interessariam a pessoa, facilitando assim a escolha de outros.

5. REFERENCIAL TEÓRICO 5.1.Principais dúvidas entre adolescentes na hora de escolher uma faculdade

O jovem na hora de escolher uma faculdade muitas vezes passa por dificuldades e são vários motivos que causam isso, porém, o principal que pode ser citado são as várias dúvidas que surgem na cabeça desse jovem.

Podemos citar algumas dúvidas que são mais pertinentes, que provavelmente todos que já se questionaram sobre qual rumo de vida seguir já se fizeram como:

- “Por que é tão difícil decidir-me por uma carreira?”

A resposta para isso é simples, não existe nenhuma fórmula mágica que vai lhe resultar no que você procura, e sim vem de seu próprio autoconhecimento

e no conhecimento das mais variadas faculdades que existem. Para sanar essa dúvida, o ideal é se fazer perguntas buscando refletir sobre qual o futuro que você deseja para si mesmo(a).

- “Será que a carreira que eu escolhi vai me trazer retorno no futuro?”

Para responder essa pergunta devemos nos perguntar sobre o que buscamos: seja fama, reconhecimento, felicidade ou dinheiro. Profissionais afirmam que o ideal é buscar pelo que nos deixa feliz assim teríamos o incentivo de continuar melhorando cada vez mais assim se destacando na área de escolha e com esse destaque tanto a fama, reconhecimento quanto o dinheiro viriam por consequência.

- “Como lidar com a opinião dos pais?”

Seus pais assim como amigos próximos são as pessoas que mais te conhecem e a opinião deles não devem ser desprezadas, porém, uma coisa que você sempre tem que ter em mente é que a decisão final é sua pois a final se trata do SEU futuro.

- “Eu tenho vários interesses. Diferentes cursos me agradam. Como decidir?”

Para essa dúvida o ideal é que a pessoa analise todas as opções e pesquise sobre a rotina profissional de cada uma das áreas e a que mais lhe agrada escolher!

5.2.1. Principais medos que surgem na juventude

Na hora de escolher qual faculdade cursar vem várias dúvidas: o que irei estudar, seguir meu sonho ou focar no que renda mais dinheiro, e se eu me arrependo no futuro? Com certeza todos os jovens que estão ingressando nessa nova fase de suas vidas têm essas dúvidas, sendo importante uma orientação de uma pessoa mais experiente para aconselhá-lo, por isso a Cristina Corsini, orientadora educacional do Anglo e coordenadora da pós-graduação de Educação Socioemocional do IBFE, diz:

Neste momento da escolha de profissão, o aluno pode trabalhar com a ideia de trocas e adiamentos. Nunca teremos certeza plena da nossa escolha. Mas temos condições de avaliar se realmente foi uma escolha pensada, analisada e refletida. Não algo que foi feito no embalo, por impulso, ou se deixando levar porque trata-se da profissão "da moda"

ou que traz maior retorno financeiro. E se não for o caminho certo?! Nem tudo está perdido! Você pode voltar atrás e recomeçar! (CORSINI; 2008)

5.2.Fatores que influenciam na escolha de uma faculdade

5.2.1. Qualidade acadêmica

Uma pesquisa sobre o histórico da faculdade é muito importante, pois assim você irá conhecer como ela age e se tem bons resultados, uma maneira que trazemos isso é por meio do Ranking do Enade, por exemplo.

5.2.2. Infraestrutura

Outra coisa muito importante para o desenvolvimento acadêmico, é se a faculdade possui uma infraestrutura adequada para oferecer o seu desenvolvimento, pois alguns cursos necessitam de laboratórios com equipamentos modernos, o curso de análise de sistemas, por exemplo.

5.2.3. Reputação no mercado de trabalho

Também se deve checar a reputação com o mercado de trabalho, pois se ela tiver reconhecimento tanto no meio acadêmico, quanto no mercado de trabalho, você irá sair com um emprego muito na frente de outros candidatos a mesma vaga que você.

5.2.4. Onde estudar?

A localização da faculdade também é um fator muito importante na escolha de sua faculdade, pois ela pode ser em um local com alto custo de vida, além de você ter de pagar as mensalidades, caso ela seja particular, ela pode ser longe de onde você mora. Mas encontraremos uma faculdade onde a localidade, e o custo de vida sejam de seu agrado.

5.3.O que é vocação?

“Vocação é uma espécie de talento, uma habilidade que um determinado individuo possui”, Gabriel Calzado, 2019. Porém essa vocação só existe através de muito esforço, pois ninguém nasce sabendo, temos de aprender com o passar do tempo. De acordo com SLAC coaching, a vocação é uma espécie de afinidade

que um indivíduo possui devido seus esforços que com isso expandiu seus conhecimentos tendo um melhor desempenho em uma devida área do conhecimento. No mercado de trabalho a vocação é muito bem utilizada, pois se um indivíduo tem uma ampla quantidade de conhecimento na área que se destaca, o indivíduo cresce e desenvolve cada vez mais sua carreira profissional.

5.4.Como definir o tipo de curso ideal

Para definir qual tipo de curso é o ideal para cada pessoa, é necessário analisar suas preferências, juntamente com suas habilidades e sua personalidade.

Assim, com estas informações pode-se traçar o perfil da pessoa e então oferecer um curso que combine com este perfil. Por exemplo, para uma pessoa que prefira exatas do que humanas e gosta de arte, a arquitetura pode ser uma boa opção, pois assim ela poderá focar nessas áreas, e evitar as matérias de humanas.

Basicamente, devemos utilizar das informações dadas pelo usuário para então selecionar um curso que tenha mais relações com as preferências e personalidade do usuário, mas que também combine com suas aptidões.

5.5.Diferença entre curso faculdade

A diferença entre curso e faculdade está localizada em como e o que é aprendido nos dois. Enquanto a faculdade tem foco em dar um ensino mais completo e com uma duração mais extensa, os cursos focam em um ensino mais prático, para que o aluno se forme com um preparo para o mercado de trabalho. De acordo com Lucas Bicudo (2021), “O curso técnico difere de uma faculdade em vários aspectos. Basicamente, as principais diferenças entre graduação e curso técnico são com relação à duração e ao foco profissional.

5.6.O que é pós-graduação?

Pós-graduação é qualquer curso que exija ensino superior o qual vem com o objetivo de aprofundar seus conhecimentos fazendo com que você tenha um maior destaque como profissional e maiores salários. Onde você pode optar por

uma opção mais voltada para o mercado de trabalho ou apenas para aprofundar seus estudos acadêmicos.

5.6.1. Licenciatura, bacharelado e tecnólogo

Bacharelado, licenciatura e tecnólogo, são os tipos de curso que você vai encontrar no ensino superior, cada um vai definir sua formação de maneira diferente.

O bacharelado é mais generalizado, os cursos vão durar de 4 a 6 anos ou mais, e tem uma visão mais ampla sobre a profissão e o mercado de trabalho, como exemplo os cursos de administração, ciências contábeis e ciências econômicas.

A licenciatura é mais focada na formação de educadores, com matérias principalmente teóricas para a formação de professores com tempo de curso de três a quatro anos, como exemplo o curso de história, química e física.

O tecnólogo é o mais específico dos três, sendo quase completamente prático visa o mercado de trabalho de maneira rápida agilizando a formação profissional, com cursos de duração de dois a três anos, alguns exemplos são os cursos de gestão financeira, turismo e marketing.

5.6.2. Mestrado e Doutorado

O mestrado é um curso que aprofunda o seu conhecimento, onde o estudante pode expandir sua carreira o qual ele dura por volta de dois anos e quem o termina recebe o nome de “mestre”.

Já o doutorado é um curso mais extenso onde dura por volta de 5 anos e o objetivo é fazer com que o estudante faça contribuições para o tema em questão. No doutorado é interessante que o estudante domine outros idiomas para que consiga prosseguir na sua pesquisa e depois de concluído ele deve expô-la em uma banca examinadora formada por pessoas relevantes daquele tema assim no final do processo levando o nome de “doutor”.

5.7. Vestibular e inserção na faculdade

5.7.1. Bolsas de estudos

As bolsas são programas governamentais que ajudam no pagamento da mensalidade de sua faculdade, dentre as bolsas mais populares temos essas:

- Pro UNI

Que distribui bolsas de estudos integrais e parciais, destinadas principalmente a alunos de renda baixa.

- FIES

O FIES é um programa de financiamento estudantil, na qual você irá pagar a sua faculdade somente depois da sua formatura, e com juros mais baixos que os bancários.

5.7.2. Nota de corte

A nota de corte é basicamente a nota mínima que o candidato deve tirar para conseguir uma passagem para uma 2ª fase, caso tenha, ou consiga até mesmo uma vaga direta para o curso escolhido. A nota de corte é atualizada diariamente, e ela irá depender da relação candidato vaga (que é a quantidade de candidatos disputando uma vaga), e da capacidade desses candidatos.

5.8. Motivos para fazer faculdade

- Desenvolvimento Pessoal

O tempo que você vai passar na faculdade é um período de transformação, tanto em sua vida acadêmica quanto a sua vida interna e pessoal conhecendo pessoal com histórias de vidas, crenças e ideologias totalmente diferentes da sua. Lá você vai obter muito conhecimento e até ter mais gosto de buscar pela informação qual você vai utilizar pelo resto de sua vida.

- Estudar o que gosta

Você vai poder realizar seu sonho de estudar e trabalhar com o que sempre gostou e desejou, assim não vai ser aquela mesmice da escola, você vai estudar o conteúdo totalmente do curso que você desejar cursar.

- Ampliar o Networking

Na faculdade você vai conhecer profissionais de muitas áreas e aprender muito e com eles também vai poder ampliar seu networking já que você pode ser orientado ou até mesmo recomendado a empresas.

- Maior empregabilidade

Seu diploma de curso superior te permite tentar o que quiser dentro de sua área, desde oportunidades de entrar em uma empresa privada, ser autônomo ou até mesmo empreender e abrir sua própria empresa.

- Salários maiores

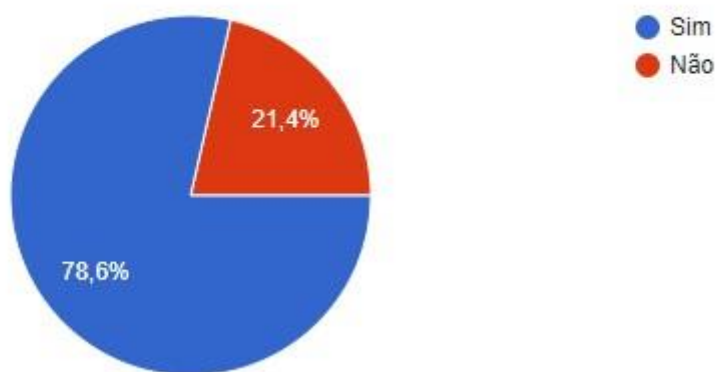
A faculdade é a porta de entrada para ótimas oportunidades de trabalho e conhecimento e com um rendimento muito maior, já que os empregados com curso superior ganham em média o dobro do salário dos que possuem apenas o curso médio.

6. RELATÓRIO DE PESQUISA

Foi realizado uma pesquisa no sudeste do Brasil que contou com 56 participantes onde, na pesquisa foi verificado que 78,6% das pessoas que participaram já tiveram dúvidas na hora de escolher uma faculdade o que revela ser de total relevância a criação de um site que auxilia na hora da escolha da faculdade.

Figura 1: Captura de Tela dos resultados da pesquisa

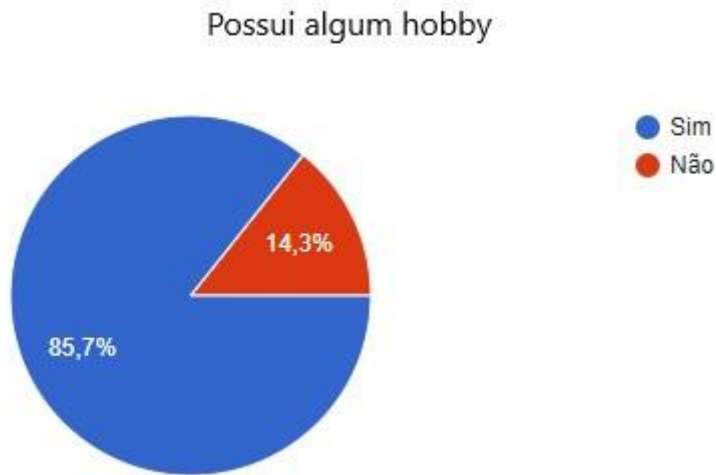
Duvidas em relação a escolha de uma faculdade



Fonte: Pesquisa do Grupo teste vocacional

Na pesquisa realizada, foi questionado se a pessoa tinha algum hobby e qual era ele, e foi constatado que 85,7% das pessoas tinham um hobby que em sua maioria responderam esportes ou leitura, onde tal pergunta pode indicar muitas vezes um possível trabalho que se encaixaria com a pessoa pois, já que quando é um assunto que você se interessa você tem mais facilidade em lidar com ele e te trará mais satisfação profissional.

Figura 2: Captura de Tela dos resultados da pesquisa



Fonte: Pesquisa do Grupo teste vocacional

Foi perguntado também a respeito da preferência da pessoa a respeito da área que mais gosta, e foi constatado que 46,4% das pessoas preferem as ciências humanas, 32,1% das pessoas preferem as ciências exatas e 14,3% das pessoas preferem ambas o que pode se concluir que a maioria das pessoas preferem as ciências humanas, porém, não é uma diferença tão grande das ciências exatas onde tal resposta pode muitas vezes ajudar na hora de escolher uma faculdade devido a mesma questão de que quando você se interessa por um assunto você tem mais facilidade em aprendê-lo.

Figura 3: Captura de Tela dos resultados da pesquisa



Fonte: Pesquisa do Grupo teste vocacional

Por fim, perguntamos se a pessoa já fez algum curso ou faculdade e verificamos que 66,1% das pessoas que responderam ao questionário já fizeram uma faculdade ou curso e apenas 33,9% não fizeram.

Figura 4: Captura de Tela dos resultados da pesquisa



Fonte: Pesquisa do Grupo teste vocacional

Tal resultado revela que até mesmo as pessoas que já fizeram algum curso ou faculdade também tiveram dúvidas na hora de escolher o que fazer o que significa que essa é uma questão que vale a pena ser pautada e resolvida.

7. METODOLOGIA

Em nosso projeto utilizaremos as seguintes ferramentas para o desenvolvimento:

A plataforma Chrome para pesquisa, o Visual Studio onde desenvolveremos os códigos do projeto utilizando o HTML, o framework Node.js para utilizar a linguagem de programação Java Script, o framework Bootstrap para desenvolvimento dos códigos, o CSS para estilização do site, o Photoshop para edição das imagens de nosso logo e avatar, o MYSQL para o desenvolvimento do banco de dados e o Wampserver para hospedagem do nosso trabalho localmente.

7.1 CSS 3

Usaremos o CSS 3 (Cascading Style Sheets) que basicamente consiste em um mecanismo para adicionar um estilo a um documento web para fazer a estilização do site devido ao fato de todos do grupo já estarem mais habituados a mexer com essa ferramenta e devido a sua simplicidade e sua praticidade.

Figura 5: Logotipo do CSS 3

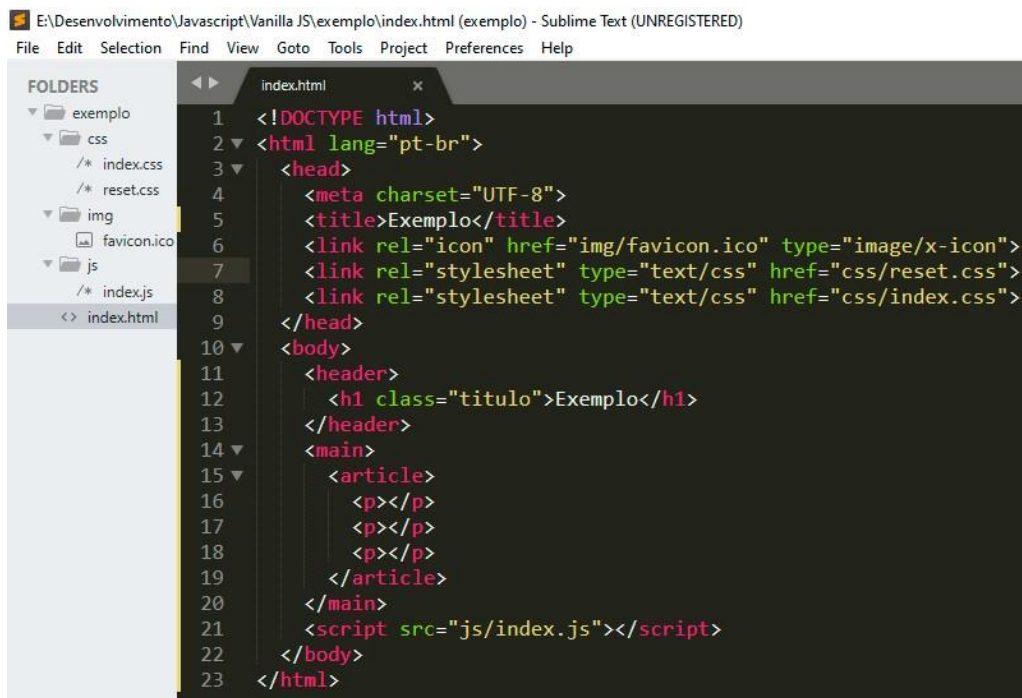


Fonte: <https://github.com/IsaacAlves7/html5-and-css3-development>

7.2 HTML 5

Usaremos o HTML 5 que consiste em uma linguagem de marcação para a produção do corpo do site também pelo motivo do CSS onde todos do grupo estão mais habituados com como o HTML funciona além do fato de ser mais prático.

Figura 6: exemplo de código em HTML 5



```
1 <!DOCTYPE html>
2 <html lang="pt-br">
3   <head>
4     <meta charset="UTF-8">
5     <title>Exemplo</title>
6     <link rel="icon" href="img/favicon.ico" type="image/x-icon">
7     <link rel="stylesheet" type="text/css" href="css/reset.css">
8     <link rel="stylesheet" type="text/css" href="css/index.css">
9   </head>
10  <body>
11    <header>
12      <h1 class="titulo">Exemplo</h1>
13    </header>
14    <main>
15      <article>
16        <p></p>
17        <p></p>
18        <p></p>
19      </article>
20    </main>
21    <script src="js/index.js"></script>
22  </body>
23 </html>
```

Fonte: <https://devcontent.com.br/artigos/javascript/manipular-pagina-html>

7.3 Node.js

Usaremos também Node.js que é um software de código aberto baseado no interpretador V8 do Google que permite a execução de códigos JavaScript fora de um navegador web o qual será usado devido a sua flexibilidade e sua leveza.

Figura 7: Logotipo do Node.js



Fonte: <https://www.opus-software.com.br/node-js/>

7.4 Chrome

Depois de muito suspense, o Google finalmente lançou o Google Chrome em 1º de setembro de 2008 com o seu beta sendo disponibilizado no dia seguinte inicialmente para o Windows, ele chegou com promessas como: um visual mais limpo, modo de navegação privada, e mais desempenho com o JavaScript.

Nós iremos utilizar o Chrome para testes e consultas durante a produção de nosso site.

Figura 8: Logotipo do Google Chrome



Fonte:


<https://www.tecmundo.com.br/google/17331-google-chrome-cai-no-ranking-de-pesquisas-comopunicao-pelo-flood.htm>

7.5 Visual Studio Code

Foi lançado em 2015 pela Microsoft, com o intuito de ser um aplicativo de desenvolvimento multiplataforma e acessível, além de ser totalmente gratuito também é Open Source.

Utilizaremos o Visual Studio Code para a escrita de nossos códigos.

Figura 9: Logotipo do Visual Studio Code



Fonte: <https://github.com/microsoft/vscode/issues/87419>

7.6 Wampserver

Foi lançado em 13 de julho de 2004, ele efetua automaticamente a instalação automática de vários softwares para facilitar a interpretação de um conjunto de scripts.

Iremos utilizá-lo para utilizar localmente o site.

Figura 10: Logotipo do Wampserver



Fonte: <https://petsistemas.ufms.br/index.php/blog/2015/06/10/como-utilizar-o-wamp-server/>

7.7 MySQL

Na criação do banco de dados, o MySQL atenderá melhor nossas necessidades. Devido ao software ser um gerenciador de banco de dados relacional de código aberto, e por ser um software gratuito. O software utiliza a linguagem SQL, que é a linguagem mais popular para inserir, acessar e gerenciar o conteúdo de um banco de dados.

Figura 11: Logotipo do MySQL



Fonte: <https://www.techtudo.com.br/artigos/noticia/2012/04/o-que-e-e-como-usar-o-mysql.html>

7.8 JavaScript

Como linguagem de programação utilizaremos do JavaScript, que é uma linguagem que possibilita ser escrito o código apenas uma vez e, assim, podendo ser executado em diferentes dispositivos. O JavaScript foi criado pela Sun

Microsystems na década de 90, o código é baseado em classes e orientado a objetos, com foco em segurança, portabilidade e alta performance.

Figura 12: Logotipo do JavaScript



Fonte: <https://tecnoblog.net/416833/o-que-e-java-guia-para-iniciantes/>

7.9 Front end

Para a criação do front end utilizamos o Bootstrap, pelo fato que ele daria suporte para o nosso projeto e pela praticidade de usá-lo, onde ele proporciona várias funções com uma programação simples, as imagens utilizadas foram achadas no Google imagens.

- Utilizando o Visual Studio Code, foi feito o código por meio do HTML e após isso, com a ajuda do Bootstrap foram selecionadas as opções que mais tornavam o site agradável, sendo elas:
- Uma Navbar para facilitar a navegação dentro do site
- Um card de imagens para que o site ganhasse mais personalidade e ficasse mais bonito
- Após isso foram procuradas as imagens que mais combinavam com o projeto
- Após procurar as imagens e selecionar as que mais nos agradavam, foi colocada a logo do nosso projeto na parte superior do site juntamente com o NavBar
- Após isso, foram adicionadas algumas informações explicando quem somos, qual a finalidade do projeto e a origem do mascote do site.

- Após isso, foi feita a segunda página do nosso projeto onde foi desenvolvida uma tela de login e cadastro de usuário, porém, essa página foi feita com a finalidade de ser mudada depois para uma página de perguntas onde o teste vocacional será efetivado.

8. REFERÊNCIAS

JOVENS buscam satisfação pessoal na hora de escolher a profissão. 2008. Disponível em: <http://g1.globo.com/Noticias/Vestibular/0,,MUL711087-5604,00-JOVENS+BUSCAM+SATISFACAO+PESSOAL+NA+HORA+DE+ESCOLHER+A+PROFISSAO.html#:~:text=A%20pesquisa%20diz%20que%2049,pressionados%20a%20fazer%20uma%20faculdade.&text=do%20Jornal%20Hoje-,Uma%20pesquisa%20feita%20em%20S%C3%A3o%20Paulo%20com%20estudantes%20do%20ensino,de%20decidir%20qual%20curso%20fazer..> Acesso em: 17 maio 2021.

ALVES, Maria Fernanda. **As dúvidas mais comuns na hora de escolher a profissão.** 2020. Disponível em: <https://querobolsa.com.br/revista/as-duvidas-mais-comuns-na-hora-de-escolher-a-profissao>. Acesso em: 17 maio 2021.

NÃO sabe qual faculdade escolher? 6 perguntas para tirar suas dúvidas. 2020. Disponível em: <https://www.unimonte.br/blog/nao-sabe-qual-faculdade-escolher-6-perguntas-para-tirar-suas-duvidas/>. Acesso em: 17 maio 2021.

ENTENDA como escolher a faculdade certa. 2007-2021. Disponível em: <https://www.guiadacarreira.com.br/carreira/como-escolher-a-faculdade-certa/#:~:text=Um%20jeito%20interessante%20de%20come%C3%A7ar,podem%20ser%20uma%20excelente%20aposta>. Acesso em: 24 maio 2021.

DA REDAÇÃO (São Paulo). **10 dúvidas comuns na escolha de uma profissão (e suas respostas).** 2019. Disponível em:

<https://guiadoestudante.abril.com.br/orientacao-profissional/10-duvidas-comuns-na-escolha-de-uma-profissao-e-suas-respostas/>. Acesso em: 24 maio 2021.

RODRIGUES, Marla. **As 12 principais dúvidas sobre a escolha da profissão.** 2010. Disponível em: <https://vestibular.brasilecola.uol.com.br/orientacao-vocacional/as-12-principaisduvidas-sobre-escolha-profissao.htm>. Acesso em: 24 maio 2021.

CALZADO, Gabriel. **O QUE É VOCAÇÃO?** 2019. Disponível em: <https://www.slacoaching.com.br/o-que-e-vocacao#:~:text=Voca%C3%A7%C3%A3o%20%C3%A9%20um%20termo%20derivado,uma%20determinada%20carreira%20ou%20profiss%C3%A3o>. Acesso em: 24 maio 2021.

SPAGNA, Julia di. **5 fatores para avaliar na hora de escolher uma faculdade.** 2020. Disponível em: <https://guiadoestudante.abril.com.br/estudo/5-fatores-para-avaliar-na-hora-de-escolher-uma-faculdade/>. Acesso em: 24 maio 2021.

ACIDADE ON (Campinas). **5 dicas de como enfrentar o medo de escolher a profissão ainda jovem.** 2018. Disponível em: <https://www.acidadeon.com/campinas/onlist/NOT,0,0,1308726,5-dicas-de-como-enfrentar-o-medo-de-escolher-a-profissao-ainda-jovem.aspx>. Acesso em: 24 maio 2021.

STASSUN, Cristian. **JOVENS TÊM MEDO DE ERRAR NA HORA DE ESCOLHER A PROFISSÃO.** 2008. Disponível em: <https://consultoriadecarreira.com/2008/06/29/jovens-tem-medo-de-errar-na-hora-de-escolher-a-profissao/#:~:text=O%20maior%20deles%20%C3%A9%20o,decidir%E2%80%9D%2C%20conta%20a%20estudante>. Acesso em: 24 maio 2021.

BICUDO, Lucas. **Qual é a diferença entre um curso técnico e uma faculdade?** 2021. Disponível em: <https://querobolsa.com.br/revista/qual-e-a-diferenca-entre-um-curso-tecnico-e-uma-faculdade>. Acesso em: 31 maio 2021.

UNIASSELVI (Santa Catarina). **Qual a diferença entre Bacharelado, Tecnólogo e Licenciatura?** 20--? Disponível em: https://portal.uniasselvi.com.br/graduacao/alunos/duvidas/qual-a-diferenca-entre-bacharelado-tecnologo-e-licenciatura?gclid=Cj0KCQjwktKFBhCkARIsAJeDT0iA0Vz_ndhtat8fDWJzURBde9OlzSmjY_Fep61NXfnf6Kun3ZFB-DMaAkzsEALw_wcB. Acesso em: 31 maio 2021.

COMUNICAÇÃO, Catho. **Afinal, o que é pós-graduação?** 2020. Disponível em: <https://www.catho.com.br/carreira-sucesso/carreira/dicas-emprego/curriculo/afinal-o-que-e-pos-graduacao/>. Acesso em: 31 maio 2021.

FIORATTI, Carolina. **Qual é a diferença entre mestrado, doutorado e pós-doutorado?** 2020. Disponível em: <https://super.abril.com.br/sociedade/qual-e-a-diferenca-entre-mestrado-doutorado-e-pos-doutorado/#:~:text=Quem%20termina%20o%20mestrado%20recebe%20a%20titula%C3%A7%C3%A3o%20de%20mestre.&text=O%20doutorado%20%C3%A9%20um%20curso,contribui%C3%A7%C3%B5es%20novas%20para%20determinado%20tema>. Acesso em: 31 maio 2021.

GUIA DA CARREIRA (Brasil). **Descubra o que é nota de corte e pra que é usada.** 20---. Disponível em: <https://www.guiadacarreira.com.br/educacao/o-que-e-nota-de-corte/#:~:text=A%20nota%20de%20corte%20%C3%A9%20a%20pontua%C3%A7%C3%A3o%20m%C3%ADnima%20necess%C3%A1ria%20para,de%20mais%20de%20700%20pontos>. Acesso em: 31 maio 2021.

CES/JF (Mato Grosso). **Seis motivos para fazer uma faculdade.** 2012. Disponível em:

<https://www.cesjf.br/blog-ces/blog-ces/4390-seis-motivos-para-fazer-uma-faculdade.html>. Acesso em: 31 maio 2021.

ANDRÉ BONA (São Paulo). **10 Motivos para fazer faculdade**. 2019. Disponível em: <https://andrebona.com.br/10-motivos-para-fazer-faculdade/>. Acesso em: 31 maio 2021.