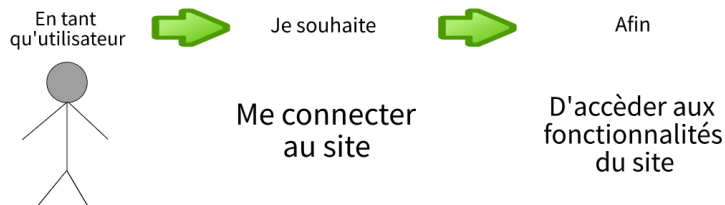


User stories

Fonctionnalité Connexion :

1/ Se connecter :



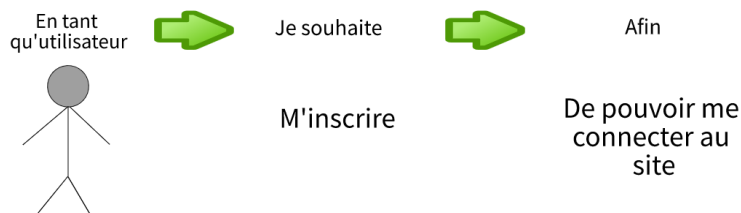
Critères d'acceptation :

Etant donné que je suis un utilisateur et que je suis sur la page de connexion

Lorsque je saisis mon email et mon mot de passe et que je clique sur "Se connecter"

Alors je suis redirigés vers le tableau de bord du site

2/ S'inscrire :



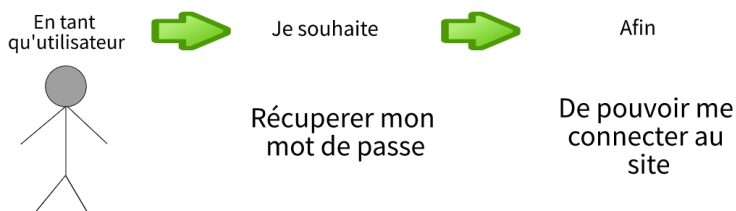
Critères d'acceptation :

Etant donné que je suis un utilisateur et que je suis sur la page de connexion

Lorsque je clique sur "Créer un compte"
Et que je remplis le formulaire de création de compte
Et que je clique sur le bouton "Valider"
Et que je suis redirigé vers une page m'indiquant qu'un email de confirmation m'a été envoyé
Et que je clique sur le lien de cet email

Alors je suis inscrit sur la plateforme et peux me connecter

3/ Récupérer son mot de passe :



Critères d'acceptation :

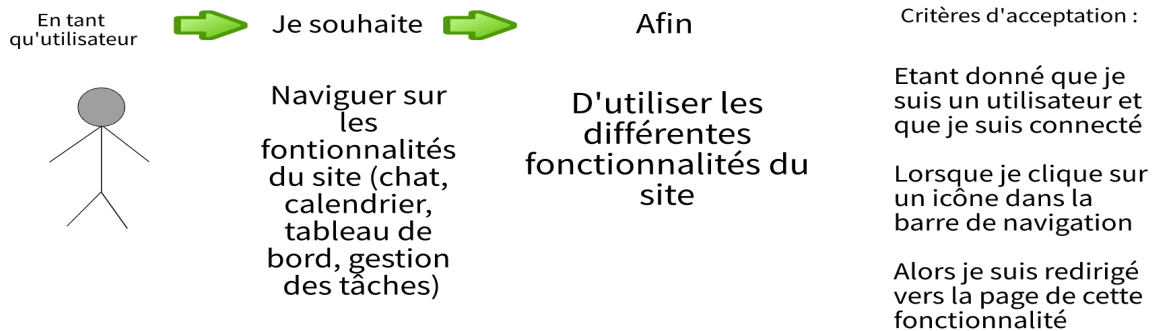
Etant donné que je suis un utilisateur et que je suis sur la page de connexion

Lorsque je clique sur "Mot de passe oublié"
Et que je suis redirigé vers une page de récupération de mot de passe
Et que je saisis mon email
Et que je clique sur validé
Et que le site affiche qu'un email m'a été envoyé afin de change mon mot de passe
Et que je clique sur le lien de cet email
Et que je choisis un nouveau mot de passe
Et que je clique sur le bouton "valider"

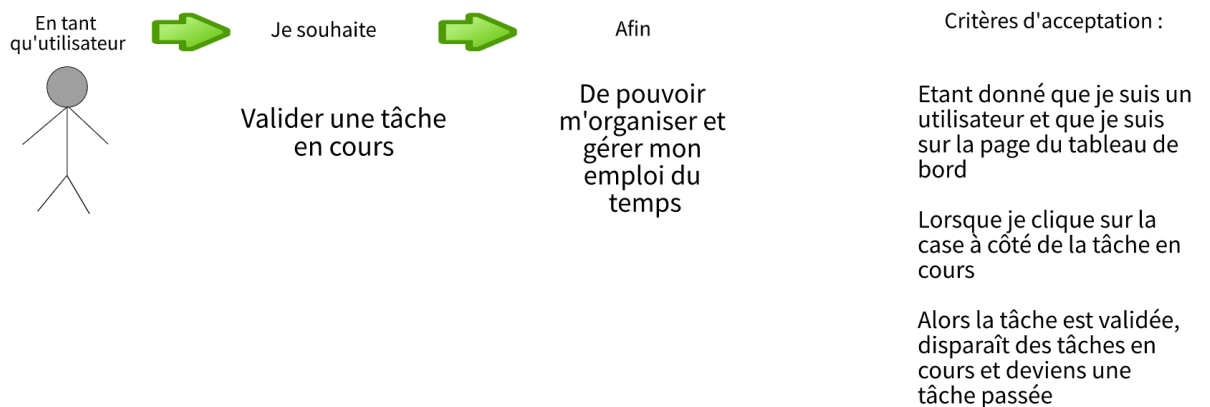
Alors je peux me connecter avec ce nouveau mot de passe

Fonctionnalité Tableau de bord :

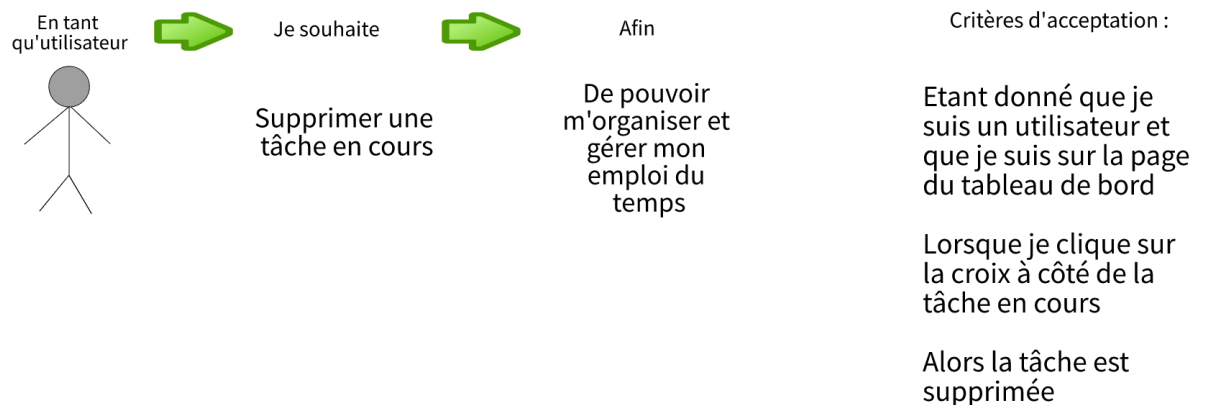
1/ Naviguer



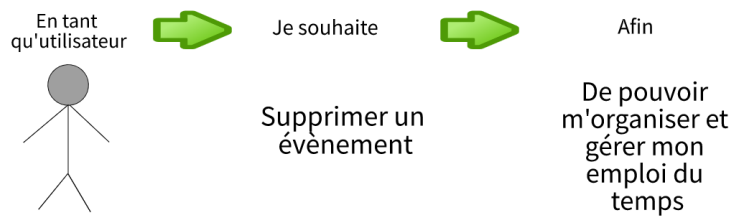
2/ Valider une tâche :



3/ Supprimer une tâche :



4/ Supprimer un évènement :



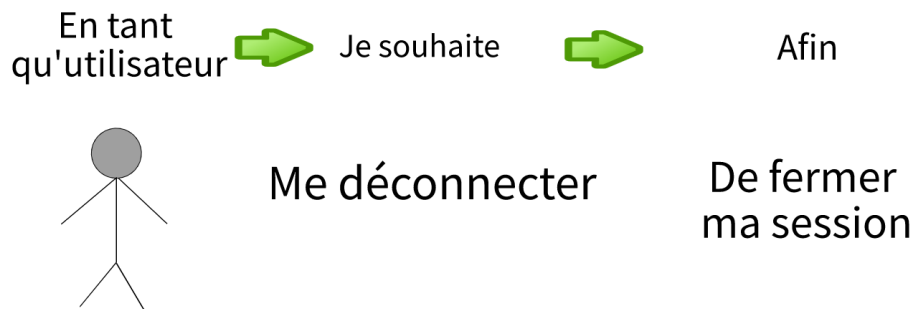
Critères d'acceptation :

Etant donné que je suis un utilisateur et que je suis sur la page du tableau de bord

Lorsque je clique sur la croix à côté de l'évènement

Alors l'évènement est supprimé

5/ Se déconnecter :



Critères d'acceptation :

Etant donné que je suis un utilisateur et que je suis sur connecté

Lorsque je clique sur le bouton "Se déconnecter"

Alors je suis redirigé vers la page de connexion et suis correctement déconnecté

Fonctionnalité Calendrier :

1/ Ajouter un évènement :

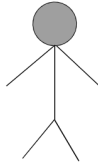
En tant
qu'utilisateur



Je souhaite



Afin



Ajouter un évènement à
mon calendrier

De noter les
évènements et
m'organiser
dans mon
emploi du
temps

Critères d'acceptation :

Etant donné que je suis
un utilisateur et que je
suis sur la page de
calendrier

Lorsque je clique sur un
jour de ce calendrier
Et que je saisis le titre et
la description de cet
évènement
Et que je clique sur
"valider"

Alors l'évènement est
créer et s'affiche dans le
calendrier

2/ Naviguer entre les différents mois :

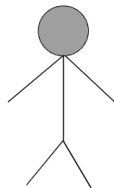
En tant
qu'utilisateur



Je souhaite



Afin



Naviguer entre les
différents mois et
années du calendrier

De me rappeler
des évènements
des mois
précédents et
suivants

Critères d'acceptation :

Etant donné que je
suis un utilisateur et
que je suis sur la
page de calendrier

Lorsque je clique sur
une des deux flèches
de navigation

Alors le calendrier
affiche le mois
suivant ou précédent

Fonctionnalité Messagerie :

1/ Envoyer un message :

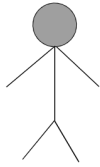
En tant
qu'utilisateur



Je souhaite



Afin



Envoyer un message à un
de mes amis

De
communiquer
avec celui-ci

Critères d'acceptation :

Etant donné que je suis
un utilisateur et que je
suis sur la page de
messagerie

Lorsque je sélectionne
l'ami dans la liste des
mes amis
Et que je saisis mon
message dans la barre de
texte
Et que je clique sur le
bouton envoyé

Alors le message à été
envoyé à cet ami

2/ Ajouter un contact :

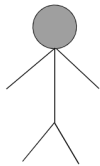
En tant
qu'utilisateur



Je souhaite



Afin



Ajouter un
contact
dans la
messagerie

De
communiquer
avec celui-ci

Critères d'acceptation :

Etant donné que je suis un
utilisateur et que je suis sur la
page de messagerie

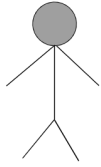
Lorsque je clique sur la barre
de recherche d'un contact
Et que je saisis le nom de la
personne que je souhaite
ajouter
Et que le site m'affiche le
contact à ajouter
Et que je clique le bouton
"ajouter"

Alors ce contact est ajouté
dans ma liste d'amis et
s'affiche dans la liste des mes
amis

Fonctionnalité Gestion des tâches :

1/ Ajouter une tâche en tant qu'élève :

En tant qu'élève de Learn@Home



Je souhaite



Afin

Ajouter un tâche

De m'organiser dans mon planning

Critères d'acceptation :

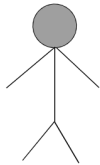
Etant donné que je suis un élève et que je suis sur la page de gestion des tâches

Lorsque je clique sur le bouton "ajouter une tâche"
Et que je saisis le nom de la tâche
Et que je clique sur "valider"

Alors la tâche créer et apparaît dans les tâches en cours

2/ Supprimer une tâche en tant qu'élève :

En tant qu'utilisateur



Je souhaite



Afin

Supprimer une tâche en cours

De m'organiser dans mon planning

Critères d'acceptation :

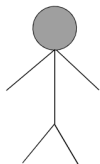
Etant donné que je suis un utilisateur et que je suis sur la page de gestion des tâches

Lorsque je clique sur la croix à côté de la tâche en cours

Alors la tâche est supprimer et disparaît des tâches en cours

3/ Valider une tâche en tant qu'élève :

En tant qu'utilisateur



Je souhaite



Afin

Valider une tâche en cours

De m'organiser dans mon planning

Critères d'acceptation :

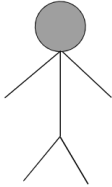
Etant donné que je suis un utilisateur et que je suis sur la page de gestion des tâches

Lorsque je clique sur la case de validation de tâche à côté de la tâche en cours

Alors la tâche est valider, disparaît des tâches en cours et s'ajoute aux tâches passées

4/ Ajouter une tâche en tant que tuteur :

En tant que tuteur



Je souhaite



Afin

Ajouter un tâche à l'un de mes élèves

D'aider les élèves dans leur apprentissage

Critères d'acceptation :

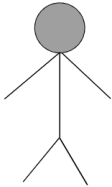
Etant donné que je suis un tuteur et que je suis sur la page de gestion des tâches

Lorsque je clique sur le bouton "ajouter une tâche pour un élève"
Et que je saisis le nom de l'élève
Et que je saisis le nom de la tâche
Et que je clique sur "valider"

Alors la tâche créer et apparaît dans les tâches en cours de cet élève

5/ Valider une tâche en tant que tuteur :

En tant que tuteur



Je souhaite



Afin

Valider une tâche d'un élève

De l'aider à s'organiser dans son planning

Critères d'acceptation :

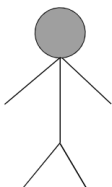
Etant donné que je suis un tuteur et que je suis sur connecté

Lorsque je clique sur la case de validation à côté d'une tâche en cours

Alors la tâche est validé, disparaît des tâches en cours et s'ajoute aux tâches passées

6/ Supprimer une tâche en tant que tuteur :

En tant que tuteur



Je souhaite



Afin

Supprimer une tâche d'un élève

De l'aider à s'organiser dans son planning

Critères d'acceptation :

Etant donné que je suis un tuteur et que je suis sur connecté

Lorsque je clique sur la croix à côté d'une tâche en cours

Alors la tâche est supprimé et disparaît des tâches en cours