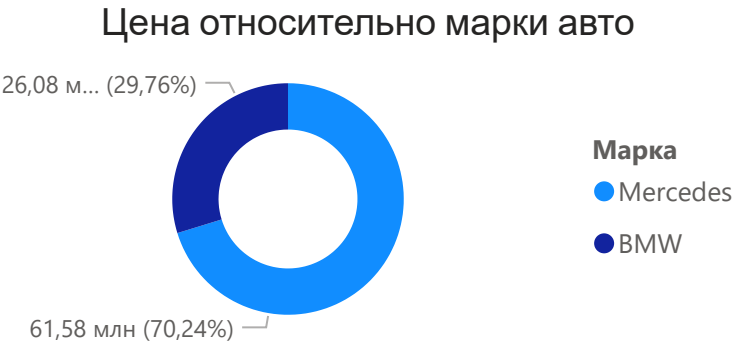
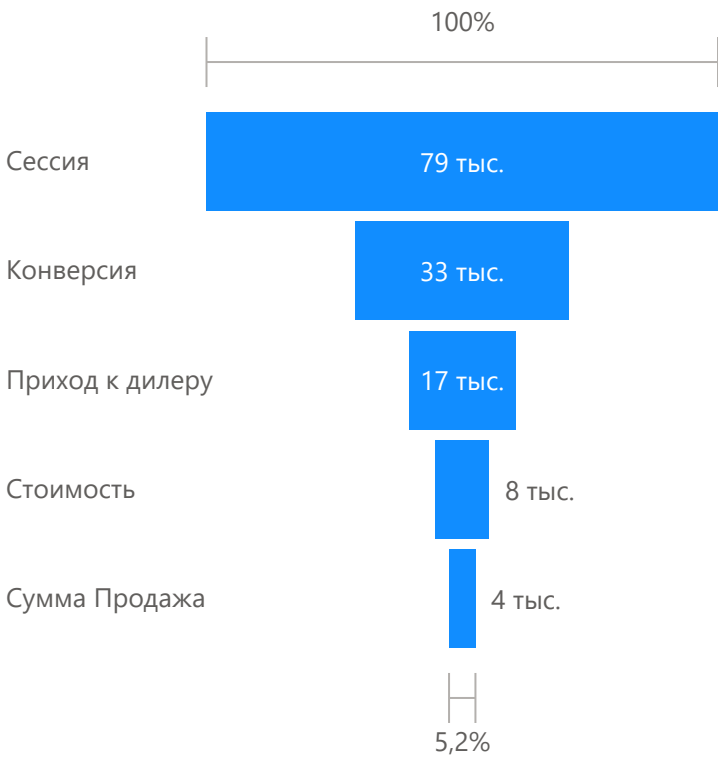


Анализ продаж



Марка

Все

Город

Все

Модель

Все

Стоимость рублях

2 050 000,00

17 518 043,11

Маржинальность руб

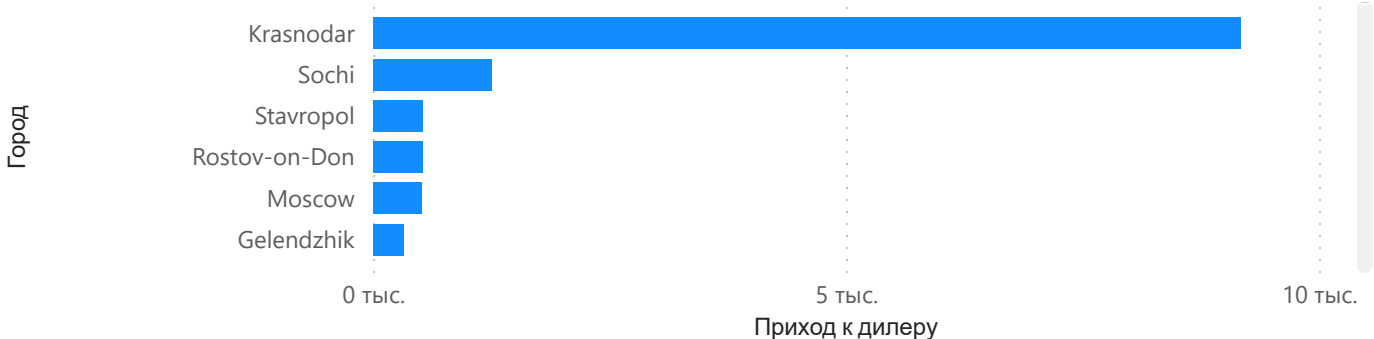

460 000,00

5 956 134,66

Дата

01.01.2020

17.02.2020



Количество уникальных пользователей
(без пусто)

40 052

Количество приходов к дилеру по топ
трем городам

10 945

Стоимость рублях	Маржинальность руб	Средняя стоимость авто
2 300 000,00	460 000,00	5 478 662,63
2 200 000,00	484 000,00	5 478 662,63
2 100 000,00	525 000,00	5 478 662,63
2 050 000,00	615 000,00	5 478 662,63
2 750 000,00	660 000,00	5 478 662,63
3 350 000,00	770 500,00	5 478 662,63
3 850 000,00	808 500,00	5 478 662,63
3 950 000,00	1 264 000,00	5 478 662,63
5 300 000,00	1 378 000,00	5 478 662,63
4 650 000,00	1 441 500,00	5 478 662,63
5 900 000,00	1 652 000,00	5 478 662,63
5 477 183,33	1 917 014,17	5 478 662,63
7 656 277,78	2 067 195,00	5 478 662,63
7 200 000,00	2 088 000,00	5 478 662,63
11 407 097,84	3 764 342,29	5 478 662,63
17 518 043,11	5 956 134,66	5 478 662,63
Всего		87 658 602,06

Device Category	Сумма Bouncers	Среднее значение Bounce Rate	Сумма Sessions
tablet	5	0,19%	2493
desktop	78	0,20%	28857
mobile	119	0,24%	47710
Всего	202	0,23%	79060

YaBrowser Chrome

TOP-2

City	ТОП_2 конверсий
(not set)	821
Abakan	2
Abinsk	4
Abu Dhabi	1
Achinsk	1
Adygeysk	2
Afipsky	9
Agoi	6
Aksay	1
Aktobe	1
Al Jubail	1
Alchevs'k	2
Alexandria	2
Alexandrov	1
Almaty	14
Almetyevsk	0
Bcero	22661

City	Сумма конверсий по городам	Сумма Конверсия
(not set)	0	0
(not set)	1227	1 227
Abakan	3	3
Abinsk	7	7
Abu Dhabi	1	1
Achinsk	4	4
Adygeysk	2	2
Afipsky	11	11
Agoi	6	6
Aksay	1	1
Aktobe	1	1
Al Huwair	0	0
Al Jubail	1	1
Alchevs'k	4	4
Alexandria	2	2
Alexandrov	1	1
Bcero	33033	33 033

Browser	ТОП_2 конверсий
'	22661
[FBAN	22661
Android Browser	22661
Android Webview	22661
BlackBerry	22661
Chrome	22661
Edge	22661
Firefox	22661
Hexometer	22661
Instagram 110.0.0.16.119 Android	22661
Instagram 123.0.0.21.114 Android	22661
Instagram 123.0.0.24.115	22661
Bcero	22661

City	Сумма Продажа	Среднее Goal Value
(not set	0,00	0,00
(not set)	168,00	13 776,02
Abakan	0,00	18 531,50
Abinsk	1,00	12 667,44
Abu Dhabi	1,00	5 312,50
Achinsk	1,00	18 201,75
Adygeysk	0,00	20 466,33
Afipsky	1,00	12 164,80
Agoi	1,00	12 005,62
Aksay	0,00	1 044,67
Aktobe	0,00	6 832,83
Al Huwair	0,00	0,00
Al Jubail	0,00	22 750,00
Alchevs'k	0,00	12 774,83
Alexandria	0,00	26 703,50
Alexandrov	0,00	42 366,00
Almaty	1,00	13 640,57
Bcero	4 080,00	13 235,75

Client ID	Сумма Конверсия
GA1.2.1000037439.1576672694	1
GA1.2.1000100466.1580498751	0
GA1.2.1000144581.1577322293	0
GA1.2.1000154585.1581097166	1
GA1.2.1000156589.1580366503	1
GA1.2.1000156620.1572694079	0
GA1.2.1000292707.1579328888	1
GA1.2.1000341704.1580586777	0
GA1.2.1000357178.1578084558	1
GA1.2.1000366027.1579210553	0
GA1.2.1000383601.1580540296	1
GA1.2.1000469963.1581322161	1
GA1.2.100049596.1581770121	1
GA1.2.100050473.1580143006	0
GA1.2.1000513003.1580567362	1
GA1.2.1000565801.1580044842	1
GA1.2.1000606965.1580924225	0
GA1.2.1000612087.1575973500	0
GA1.2.1000620651.1580282277	1
GA1.2.1000652898.1580651990	1
GA1.2.1000678078.1581327300	0
GA1.2.1000680669.1578744331	0
Всего	33 033

City	Сумма	Сумма конверсий без not set	Сумма Конверсия
(not set)	0	0	
(not set)	0	1 227	
Abakan	3	3	
Abinsk	7	7	
Abu Dhabi	1	1	
Achinsk	4	4	
Adygeysk	2	2	
Afipsky	11	11	
Agoi	6	6	
Aksay	1	1	
Aktobe	1	1	
Al Huwair	0	0	
Al Jubail	1	1	
Alchevs'k	4	4	
Alexandria	2	2	
Alexandrov	1	1	
Almaty	16	16	
Almetyevsk	2	2	
Alupka	1	1	
Alushta	10	10	
Amritsar	0	0	
Amsterdam	7	7	
Amvrosiivka	4	4	
Anadyr	1	1	
Астана	184	184	
Всего	31806	33 033	

City	В среднем Goal Value на Client ID	Среднее значение Goal Value
(not set	0	0,00
(not set)	22104	13776,02
Abakan	22238	18531,50
Abinsk	16287	12667,44
Abu Dhabi	10625	5312,50
Achinsk	48538	18201,75
Adygeysk	20466	20466,33
Afipsky	16896	12164,80
Agoi	31215	12005,62
Aksay	1045	1044,67
Aktobe	8199	6832,83
Al Huwair	0	0,00
Al Jubail	22750	22750,00
Alchevs'k	19162	12774,83
Alexandria	53407	26703,50
Alexandrov	42366	42366,00
Almaty	23871	13640,57
Almetyevsk	24415	16276,33
Alupka	43622	43622,00
Alushta	16831	10597,44
Amritsar	0	0,00
Amsterdam	32876	14943,45
Amvrosiivka	39979	14992,00
Anadyr	17949	11966,00
Anapa	21816	13289,65
Andreyevka	23849	23849,00
Ansan-si	45718	13062,14
Antalya	10065	6710,00
Antratsyt	15796	15796,00
Apatity	38952	9738,00
Всего	21864	13235,75

21864

В среднем Goal Value на Client ID

13235,75

Среднее значение Goal Value

City	Сумма Приход к дилеру	Сумма Просчет стоимости модели	Сумма Продажа
(not set)	614,00	290,00	142,00
Abakan	0,00	0,00	0,00
Abinsk	4,00	3,00	1,00
Abu Dhabi	1,00	1,00	1,00
Achinsk	3,00	1,00	1,00
Adygeysk	1,00	0,00	0,00
Afipsky	5,00	1,00	1,00
Agoi	3,00	2,00	1,00
Aksay	1,00	0,00	0,00
Aktobe	1,00	0,00	0,00
Al Huwair	0,00	0,00	0,00
Al Jubail	0,00	0,00	0,00
Alchevs'k	2,00	1,00	0,00
Alexandria	2,00	0,00	0,00
Alexandrov	0,00	0,00	0,00
Almaty	6,00	2,00	1,00
Almetyevsk	0,00	0,00	0,00
Alupka	1,00	1,00	1,00
Alushta	3,00	1,00	0,00
Amritsar	0,00	0,00	0,00
Amsterdam	2,00	1,00	1,00
Amvrosiivka	1,00	0,00	0,00
Anadyr	1,00	0,00	0,00
Anapa	83,00	37,00	18,00
Andreyevka	1,00	1,00	1,00
Ansan-si	2,00	2,00	0,00
Antalya	1,00	1,00	1,00
Antratsyt	1,00	1,00	1,00
Apatity	1,00	0,00	0,00
Apsheronsk	0,00	0,00	0,00
Bcero	16 536,00	8 271,00	4 080,00

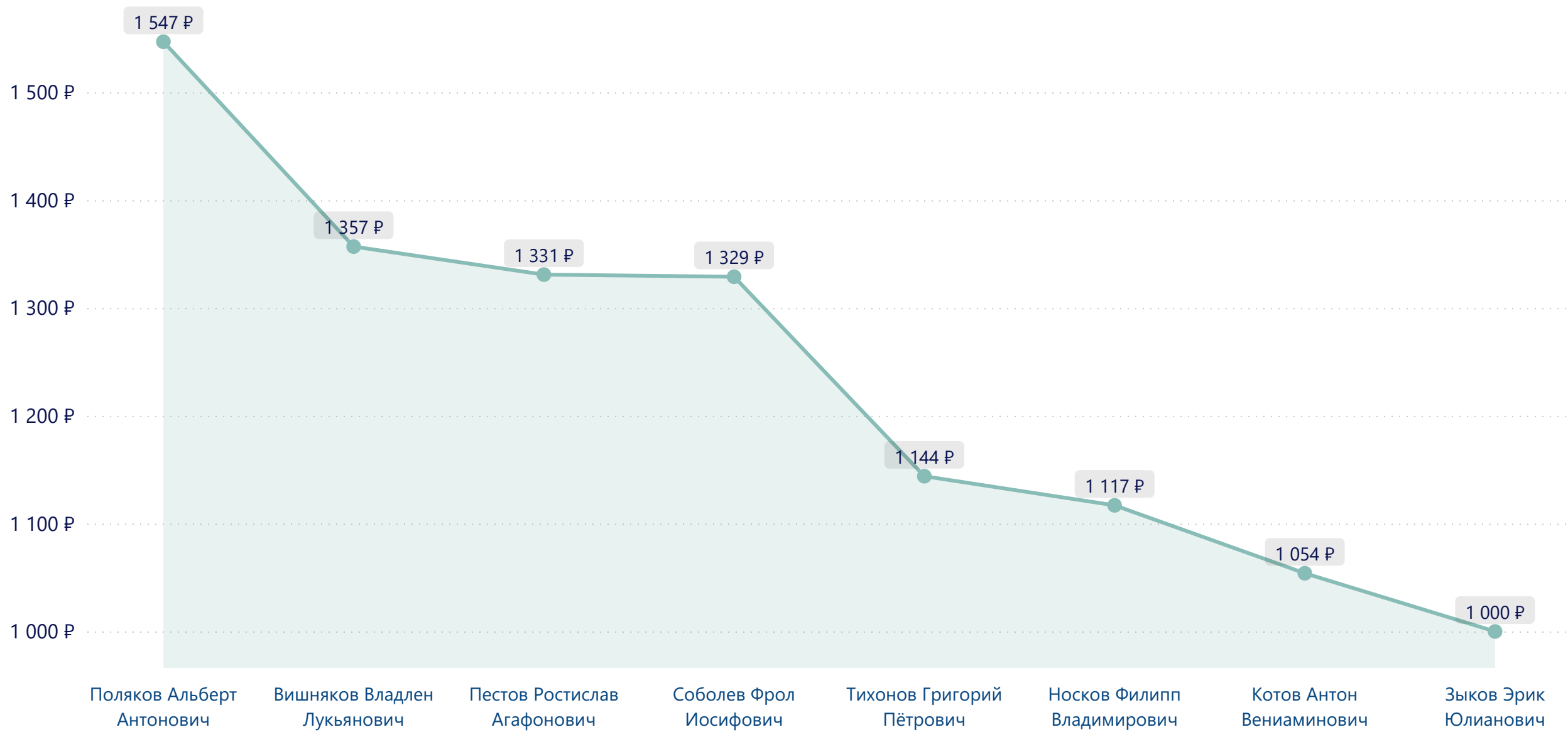
Модель	BMW	Mersedes	Bcero
	14 962	12 608	27 570
318	283	56	339
530d	128		128
c200		473	473
cla		241	241
cls		252	252
e220		2 230	2 230
e400		439	439
glc		264	264
GLE		22	22
glc		477	477
GT_AMG		112	112
x1	389		389
x3	95		95
x5	1	1	2
Bcero	15 858	17 175	33 033



Сумма Конверсия по День

День

1 1 057	2 1 294	3 1 428	4 1 412	5 1 369	6 1 297	7 1 373
8 1 364	9 1 409	10 1 503	11 1 358	12 1 335	13 1 458	14 1 474
15 1 386	16 1 488	17 1 290	18 648	19 738	20 742	21 743
22 754	23 757	24 646	25 611	26 645	27 709	28 720
29 700	30 732	31 593				



Анализ конверсий

01.01.2020 17.02.2020



Браузе...
Bce

Город
Bce

Модель
Bce

Марка
Bce

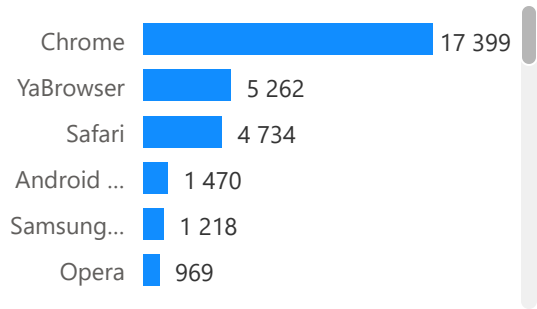
Region
Bce

Medium
Bce

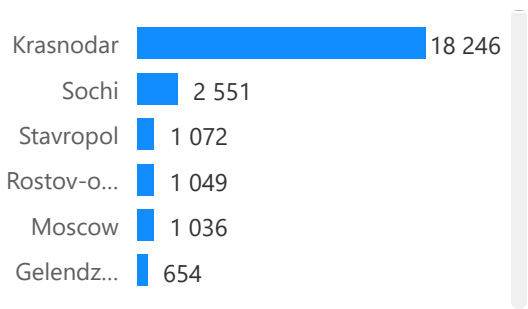
Source
Bce

Device
Bce

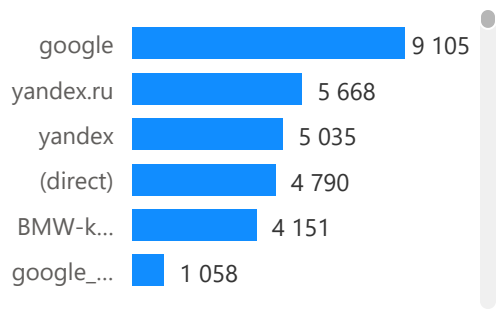
Конверсия по браузерам



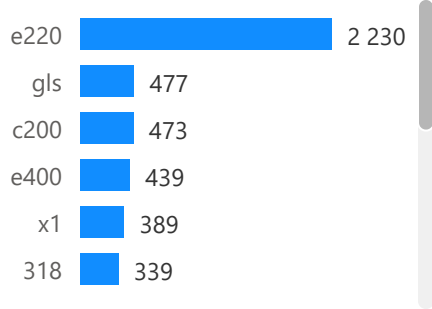
Конверсия по городам



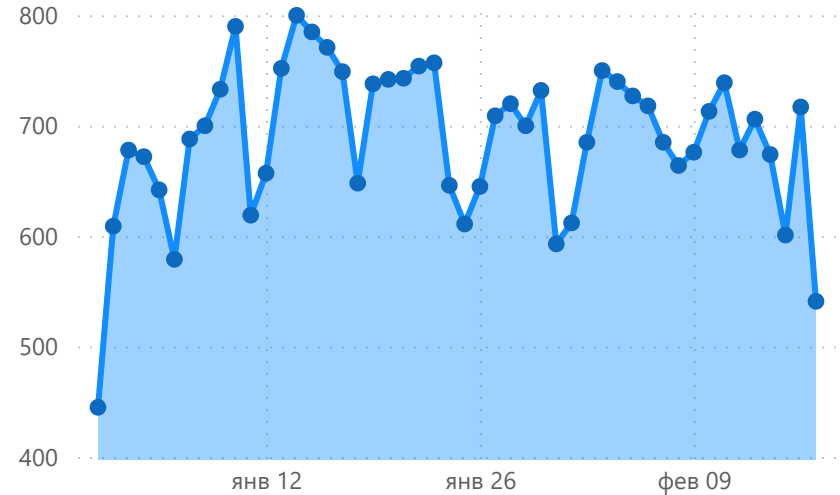
Конверсия по ресурсам



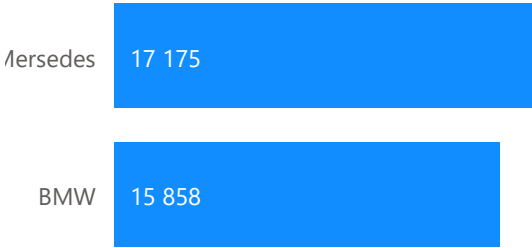
Конверсия по модели



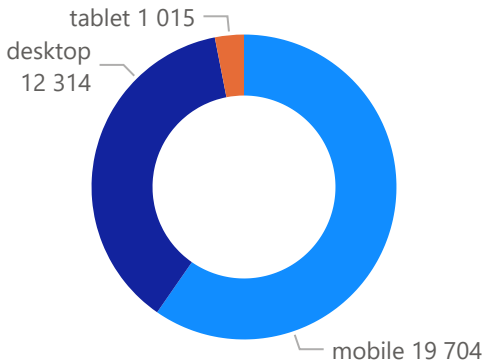
Конверсия по дате



Конверсия по марке автомобилей



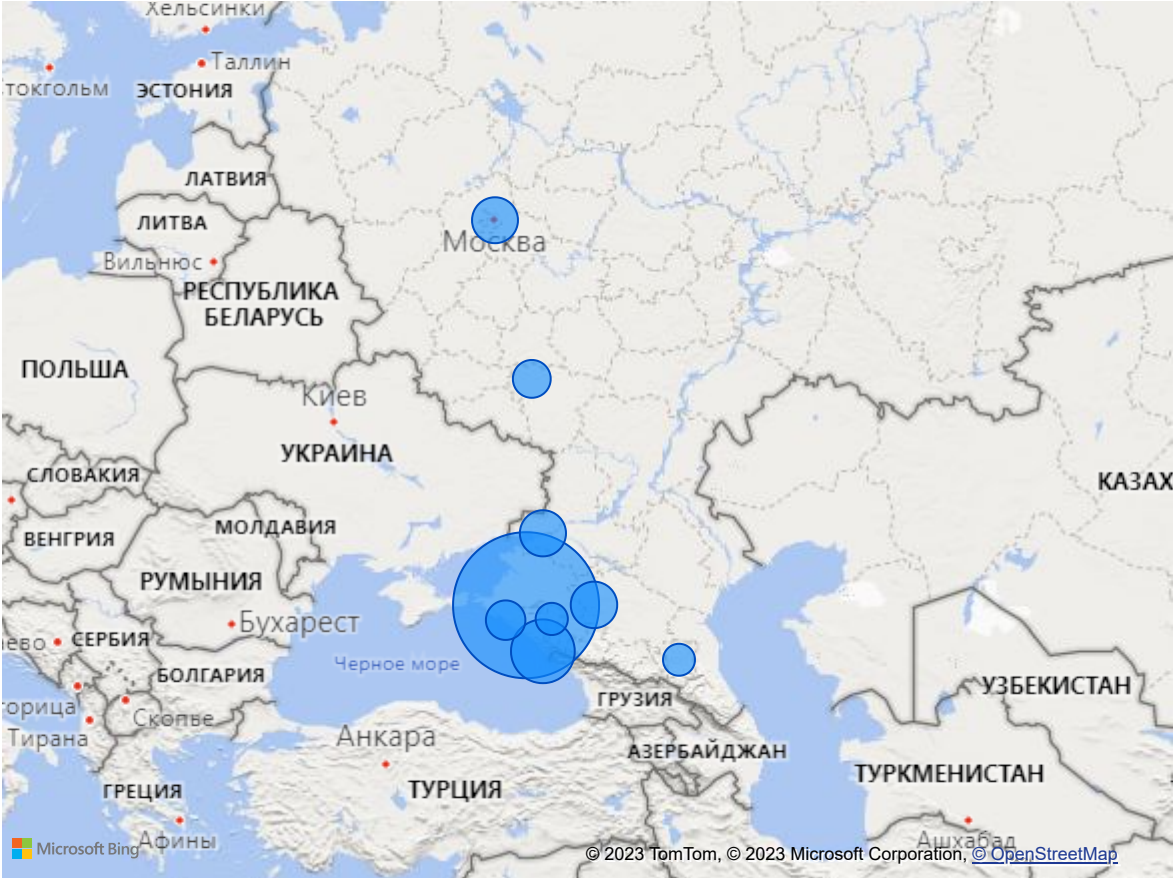
Конверсия по категориям



Квартал	Месяц	День
Кв. 1	Январь	1
Кв. 1	Январь	2
Кв. 1	Январь	3
Кв. 1	Январь	4
Кв. 1	Январь	5
Кв. 1	Январь	6
Кв. 1	Январь	7
Кв. 1	Январь	8
Кв. 1	Январь	9
Кв. 1	Январь	10
Кв. 1	Январь	11
Кв. 1	Январь	12
Кв. 1	Январь	12

Модель	BMW	Mersedes	Bcero
	↑ 14 962	↑ 12 608	27 570
318	↓ 283	↓ 56	339
530d	↓ 128		128
c200		↓ 473	473
cla		↓ 241	241
cls		↓ 252	252
e220		↓ 2 230	2 230
e400		↓ 439	439
glc		↓ 264	264
GLE		↓ 22	22
glc		↓ 477	477
GT_AMG		↓ 112	112
x1	↓ 389		389
x3	↓ 95		95
x5	↓ 1	↓ 1	2
Bcero	15 858	17 175	33 033

Сумма Конверсия по City



Анализ конверсий

01.01.2020 17.02.2020



Браузе...
Bce

Город
Bce

Модель
Bce

Марка
Bce

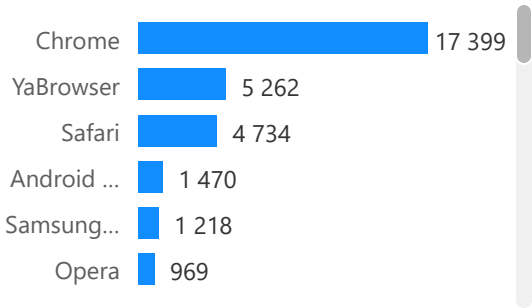
Region
Bce

Medium
Bce

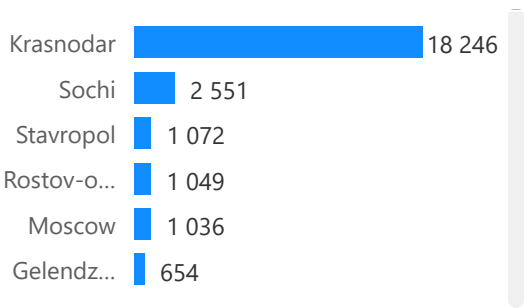
Source
Bce

Device
Bce

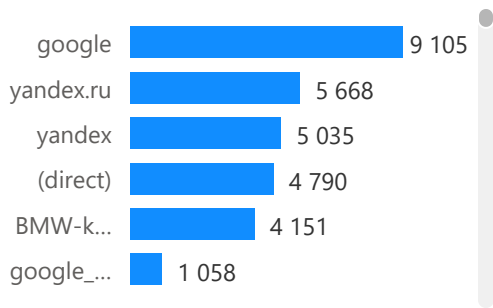
Конверсия по браузерам



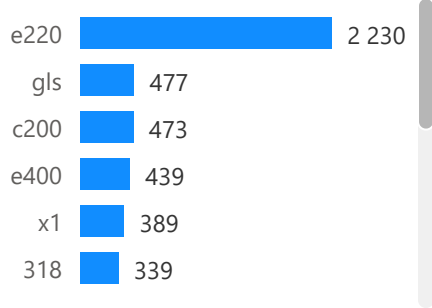
Конверсия по городам



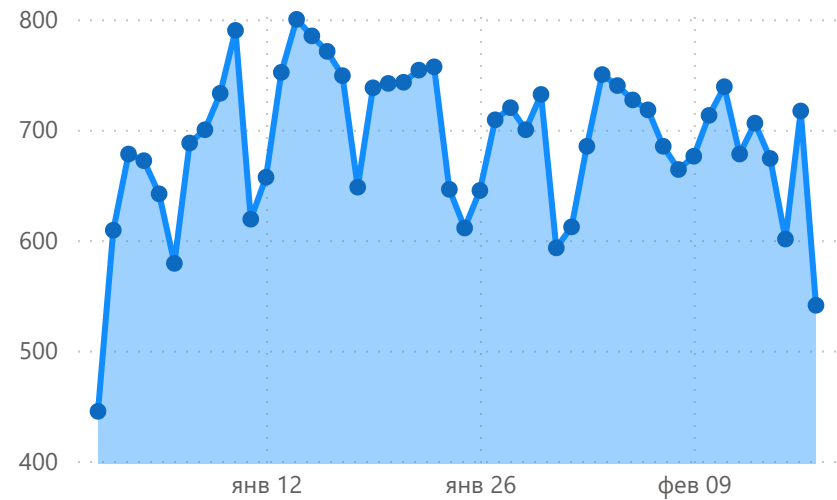
Конверсия по ресурсам



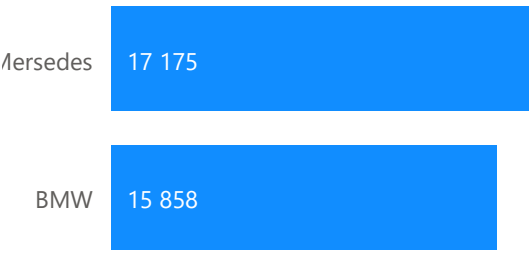
Конверсия по модели



Конверсия по дате



Конверсия по марке автомобилей



Конверсия по категориям

