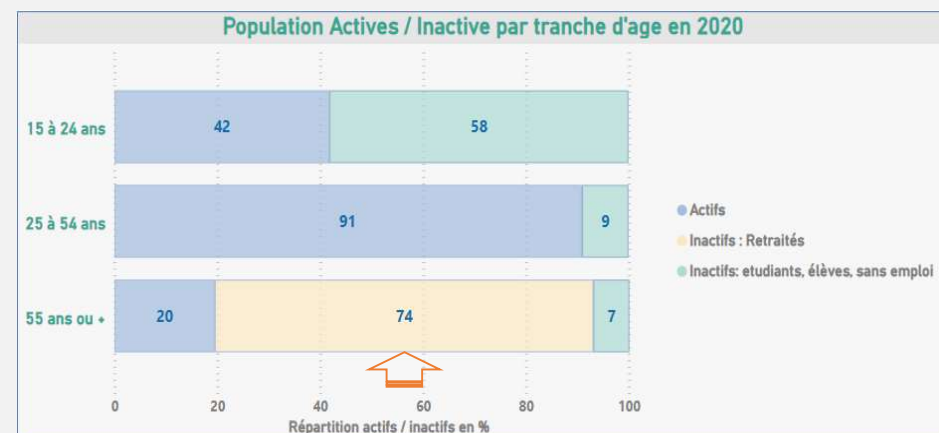
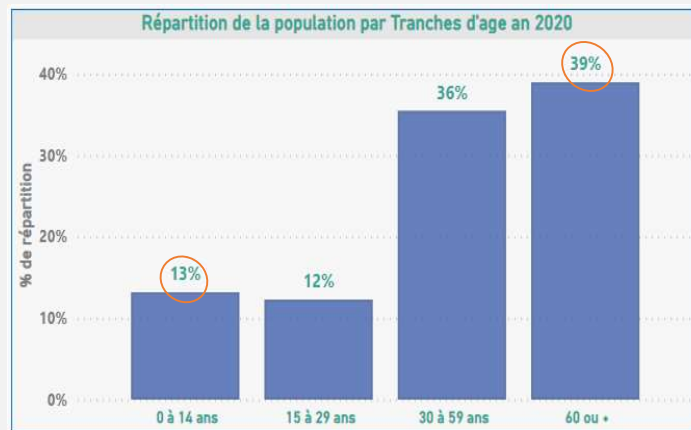


ETUDE DE MARCHE SUR LES PREFERENCES CINEMATOGRAPHIQUES DES HABITANTS DE LA CREUSE

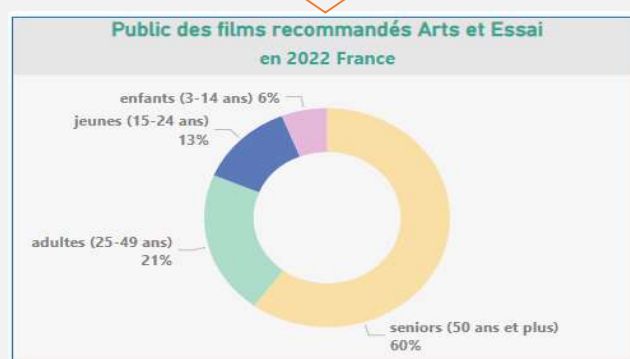
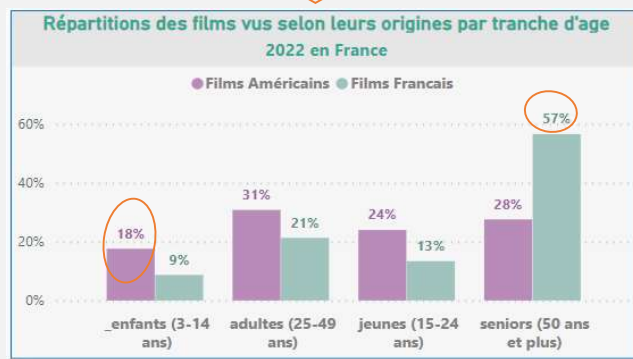
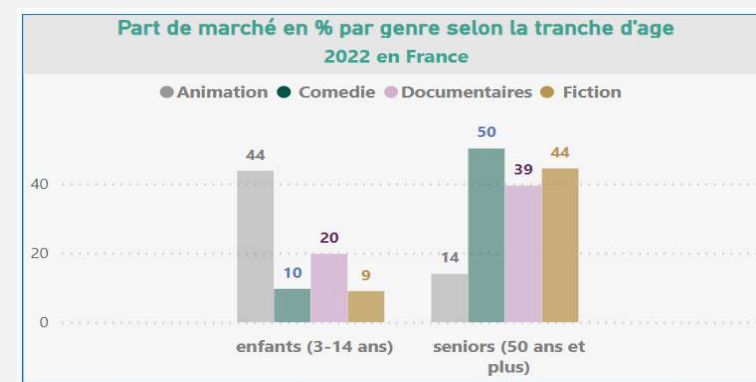
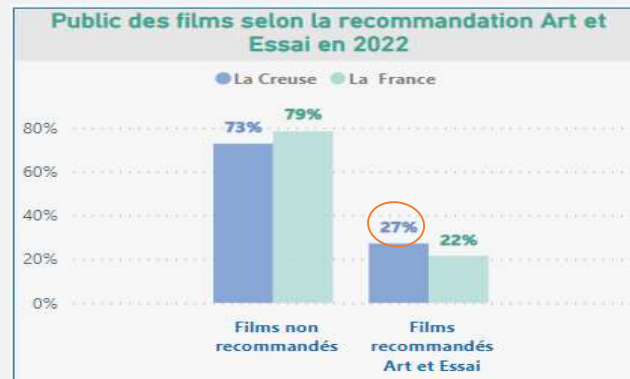
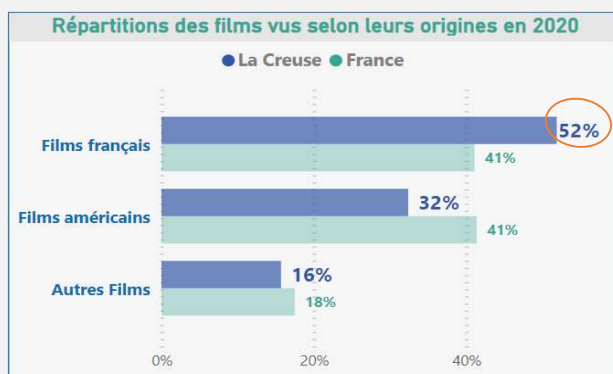
Profil démographique de la Creuse

Population en 2020	La Creuse (23)	France métropolitaine
Population moyenne (nb de personnes)	115 995	672 878
Densité moyenne (hab/km ²)	20,8	120
Ménages avec au moins une voiture 	87%	
Ménages avec des enfants 	19%	24%

Cartographie des cinémas en 2022:	La Creuse (23)	France métropolitaine
Nombre d'établissements	7	2 061
Recette moyenne par entrée (€)	5,2	7,2
Fréquentation des cinémas :		
Indice de fréquentation	1,1	2,3
Taux d'occupation des fauteuils (%)	7,4%	10,4%



Préférences cinématographiques de la Creuse par rapport à la France Metropolitaine



==> Nos préconisations sur le public cible:

- Jeune public de 0 à 14 ans** (leurs parents et grands parents):
 - Animations: plutôt américaines (Disney,...), adaptations de livres pour enfants
 - Documentaires: films éducatifs qui font partie de dispositif national d'éducation (pour les groupes scolaires)
 - Aventures: avec des héros intrépides et des voyages passionnants
 - Comédies familiales
 - Personnages âgés de 55 et +:**
 - films recommandés Arts et Essai
 - films français (comédie, films policiers/ thrillers, documentaires)
- ==> Autre préconisation:**
- Les "blockbusters" tous public