

COMPRA FÁCIL

JARAGUÁ



CADASTRO DE PRODUTO

Para iniciar o Cadastro de Produtos você deve seguir a seguinte ordem:

Cadastrar Categorias e Subcategorias (Produtos > Categorias e subcategorias);

- Cadastrar Grades (Produtos > Grades) - se houver;
- Cadastrar Produto (Produtos > Produtos > Novo Produto);
- Cadastrar Produto (Produtos > Produtos > Novo Produto.

OBS: Para o produto aparecer na página inicial do site ele deve estar atrelado a uma categoria.

Básico

Categorias

Filtros

Fotos

Vídeos

Estoque

Descrição

SEO

Cancelar

Inserir Produto

Código

Nome Principal

Nome Secundário

Preço Atual R\$

Preço Antigo R\$

Nome do Fornecedor/Marca

Tipo de Frete

Peso

Altura

Comprimento

Largura

Venda mínima

Exibir como

Produtos Atrrelados

Buscar

Pesquisar

Limpar

1

2

3

0,00

4

0,00

5

Fornecedor Padrao

6

Correios

7

1000

gramas

2

cm

16

cm

11

cm

8

Dicas de como inserir as medidas

0

9

Unid

Loja Virtual

10

11

Local para inserir os dados principais e básicos do produto.

DESCRIÇÃO DOS ITENS

ITEM 1 – É opcional e é o código que aparece no detalhe do produto, caso não insira, a plataforma irá gerar um código automático;

ITEM 2 - Nome principal do produto;

ITEM 3 – Nome secundário é um nome opcional caso queira inserir alguma informação adicional do produto;

ITEM 4 e 5 – Quando o produto está em promoção para aparecer aquele tradicional “ De xxx Por xxx” inserir no campo 5 o valor antigo do produto e no 4 o valor que o produto está atualmente. Caso não tenha promoção, basta inserir o valor do produto somente no campo 4;

ITEM 6 – Não precisa mexer, a não ser que queira cadastrar em Fornecedor nome de Marcas e então, atrelar cada produto a sua marca;

ITEM 7 – Tipo de Frete: “Correios” que será calculado o frete no site, ou opção de colocar aquele produto como “Frete Grátis”;

ITEM 8 – Medidas do produto. Dicas de medidas de acordo com o padrão dos Correios;

ITEM 9 – Venda Mínima: Opcional. Caso queira configurar uma quantidade mínima do produto que o cliente deve comprar no site.

ITEM 10 - Não alterar o nome Loja Virtual, a não ser que aquele produto não seja vendido e será apresentado somente como Catálogo, alterar;

ITEM 11 – Produtos atrelados são aqueles produtos que possam estar relacionados aquele produto, aparecerá o “Veja também” e a relação dos produtos abaixo da descrição do produto.

CATEGORIAS

Produtos

Básico **Categorias** Filtros Fotos Vídeos Estoque Descrição SEO

Selecione mais de um item segurando a tecla Control (CTRL) de seu teclado enquanto clica.

Categorias

- Categoria
- Categoria
- Categoria
- Categoria

Sub Categorias

- Categoria ---
- Subcategoria
- Subcategoria
- Subcategoria

Local para atrelar as Categorias e Subcategorias já criadas ao produto que está cadastrando.
Obs: Para selecionar mais de uma Categoria ou Subcategoria é preciso segurar a tecla CTRL no teclado.

FILTROS

Produtos

| | | | | | | | |
|--------|------------|----------------|-------|--------|---------|-----------|-----|
| Básico | Categorias | Filtros | Fotos | Vídeos | Estoque | Descrição | SEO |
|--------|------------|----------------|-------|--------|---------|-----------|-----|

Faça o relacionamento entre este produto com seus os filtros e critérios.
Selecione mais de um item segurando a tecla Control (CTRL) de seu teclado enquanto clica.

Selecione os filtros

Tipo de venda

Selecione os critérios

Local para atrelar os Filtros já criados ao produto que está cadastrando.

Obs: Para selecionar mais de um Filtro ou Critério daquele filtro é preciso segurar a tecla CTRL no teclado.

FOTOS

Básico | Categorias | Filtros | **Fotos** | Vídeos | Estoque | Descrição | SEO | Cancelar | Inserir Produto

Miniatura

Miniatura Principal

Miniatura Secundária

Produto Sem Foto

Clique aqui para selecionar

Clique aqui para selecionar

*De acordo com o Módulo de Layout > Outros, o tamanho da miniatura será de 255x190 (LxA) pixels

**Colocando a Miniatura Secundária, fará com que, ao passar o mouse sobre a imagem, a Miniatura Principal seja trocada pela Miniatura Secundária. Ao retirar o mouse, volta-se para a Miniatura Principal.

Fotos do produto para Zoom

Selecione uma imagem para o produto

Escolher arquivo Nenhum arquivo selecionado

Descrição da Foto

Enviar imagem

*De acordo com o Módulo de Layout > Outros, o tamanho das fotos de zoom será de 765x570 (LxA) pixels

- Local para inserir fotos dos produtos;
- Miniatura Principal é a primeira foto que o cliente irá ver antes de clicar no produto;
- Miniatura Secundária é opcional e terá função 'mouseover' no site;
- Caso queira alterar o tamanho da mesma basta clicar em Módulo de Layout > Outros, e as Fotos do produto para Zoom são as fotos de zoom do produto;

Obs: Na primeira foto de zoom sugerimos sempre cadastrar a mesma da miniatura para não confundir o cliente.

VÍDEOS

Produtos

| | | | | | | | |
|--------|------------|---------|-------|--------|---------|-----------|-----|
| Básico | Categorias | Filtros | Fotos | Vídeos | Estoque | Descrição | SEO |
|--------|------------|---------|-------|--------|---------|-----------|-----|

Administre os vídeos de seus produtos

Insira o código vídeo do Youtube

→ i_zCpxgFDJg

* <https://www.youtube.com/watch?v=123456xyz> onde o código é "123456xyz"

Comentário do Vídeo

Inserir Video



Moda mineira -Ve...

✎ 👤 🗑

Local para inserir vídeos relacionados aquele produto.

Obs: Para que o vídeo “rode” é preciso inserir o código da URL do Youtube que virá após o símbolo de igual (=).

ESTOQUE

Básico

Categorias

Filtros

Fotos

Vídeos

Estoque

Descrição

SEO

Cancelar

Inserir Produto

Grades

Grades Utilizadas 1

2 Grades

Nome da Primeira Grade 2

Tamanho

Nome para exibição

Item da Primeira Grade 3

Escolha os itens da grad

Nome da Segunda Grade 4

Cor

Nome para exibição

Item da Segunda Grade 5

Escolha os itens da grad

Estoque 11

Qtd

Grades

Lançamento de Estoque

Quantidade em estoque: 0 unidades

Quantidade em estoque considerando a reserva: 0 unidades

SKU 6

Quantidade a ser movimentada:

7

(+) Compra para Revenda 8

Movimentar

*opcional

Outros

Observações sobre esta movimentação de estoque 9

Quantidade de reserva do produto 10

0

Salvar agora

* caso a quantidade em estoque seja igual ou menor que esta quantidade, o produto não será vendido

Local para inserir o Estoque daquele produto.

DESCRIÇÃO DO ESTOQUE

ITEM 1 - Escolher quantas grades utilizar, podendo ser Nenhuma, 1 grade ou 2 grades;

ITEM 2 e 4 - Inserir o nome que deseja que apareça no produto, relacionado a grade cadastrada;

ITEM 3 e 5 –Selecionar quais as grades deseja inserir para aquele produto. Ex: Tamanho P, Cor Preta;

ITEM 6 - SKU é o código único de variação de grade. Seu preenchimento é opcional.

ITEM 7 - Inserir a quantidade que deseja relacionada à grade selecionada dos itens acima e clicar em MOVIMENTAR. Fazer esse processo após selecionar cada grade;

ITEM 8 - Para inserir um produto no estoque, sempre deixar selecionado um motivo com sinal positivo (+), e caso queira retirar algum produto do estoque, fazer o mesmo procedimento de selecionar a grade que deseja retirar, o valor em quantidade movimentada e selecionar um motivo com sinal negativo (-).

ITEM 9 - Inserir observações para simples conferência interna relacionada ao produto;

ITEM 10 - Caso queira fazer reserva de algum produto. Ex: Tem 10 produtos no estoque, e nesse local foi inserido o número 5, significa que 5 dos produtos foram reservados, logo somente ficarão 5 para venda; **Obs:** Caso a quantidade em estoque seja igual ou menor que a quantidade em reserva, o produto não terá estoque para venda no site.

ITEM 11 – Local onde exibirá todo o estoque lançado deste produto.

DESCRIÇÃO

The screenshot shows a web application interface for editing a product. At the top, there is a horizontal navigation bar with several tabs: 'Básico', 'Categorias', 'Filtros', 'Fotos', 'Vídeos', 'Estoque', 'Descrição', and 'SEO'. The 'Descrição' tab is highlighted with a red circle. To the right of these tabs are two buttons: 'Cancelar' (white) and 'Inserir Produto' (green). Below the navigation bar, the main area is titled 'Descrição do produto'. It contains three sub-tabs: 'Descrição', 'Informações Técnicas', and 'Outros'. The 'Descrição' sub-tab is active. Below these sub-tabs is a rich text editor with a toolbar containing various icons for text formatting (bold, italic, underline, font color, background color, text color, text size, font family, bullet points, numbered lists, indentation, link, unlink, image, video, table, etc.) and a large text area for entering the product description.

- Local para inserir a descrição e demais informações do produto. Neste campo poderá inserir também imagens ou links de direcionamento de página;
- Os nomes das abas são editáveis e podem ser alterados. Insira as informações utilizando as ferramentas do mini Word.

SEO

Produtos

| | | | | | | | |
|--------|------------|---------|-------|--------|---------|-----------|-----|
| Básico | Categorias | Filtros | Fotos | Vídeos | Estoque | Descrição | SEO |
|--------|------------|---------|-------|--------|---------|-----------|-----|

Meta Tag Description

Vestido longo bordado para ser usado em casamentos, formaturas ou qualquer evento social a noite.

Neste campo você deve colocar uma breve descrição do produto para ajudar na otimização de pesquisa do Google.

Palavras chaves

vestido, vestido longo, vestido bordado, vestido longo bordado, casamento, formatura, festa, noite

Palavras chaves para melhor busca do Google.




- Local para inserir SEO relacionado ao produto; Meta tag e Palavras Chave relacionadas. No exemplo: Vestido Longo Bordado.
- Obs: Meta tag deve ser uma frase, e palavras chaves, palavras separadas por vírgula.

INSERIR O PRODUTO

Somente após percorrer por todas as abas de cadastro do produto e verificar todas as informações, deve-se clicar em INSERIR PRODUTO.

Inserir Produto

Ao inserir, o mesmo aparecerá na tela já ativo no site.

| Ordem | Imagem | Nome do Produto ▼ | Valor | Código | Últ.Atualiz. | Ativar/Desativar | DESTAQUES | LANÇAMENTOS | PROMOÇÃO | MAIS VENDIDOS | PRÉ-VENDA | | |
|-------|--|-------------------|-----------------------|--------|------------------------|-------------------------------------|--------------------------|--------------------------|--------------------------|--------------------------|--------------------------|--|--|
| 0 |  | tshirt unicornio | R\$ 0,00 R\$ 45,00 | 27 | 18/07/2018 às 13:07 | <input checked="" type="checkbox"/> | <input type="checkbox"/> | <input type="checkbox"/> | <input type="checkbox"/> | <input type="checkbox"/> | <input type="checkbox"/> |  |  |

O título DESTAQUES serve para deixar o produto na página inicial do site;
Os demais (Lançamentos, Promoção, Mais Vendidos e Pré-Venda) são etiquetas, que podem ou não ser ativadas para o produto.

DÚVIDAS?

Estamos à disposição para orientá-los pelos meios abaixo:

(19) 97127-3167

carolinaaboud@shoppingjaragua.com.br