

Guia de Utilização

The logo for SCAPE, featuring the word "SCAPE" in a bold, black, sans-serif font. The letter "A" is replaced by a green graphic of a megaphone or speaker, with a green cone and a green semi-circle representing the sound waves. The background of the logo is a blurred image of a hand holding a smartphone, with green leaves visible in the upper left corner.

SCAPE

Sumário

- Instalação - Página 3
- Como registrar uma nova conta - Página 4
- Funções do APP - Página 10

Instalação

- Entre na Play Store. ▶
- Procure pelo app SCAPED.
- Faça a instalação do app.



Registrar uma nova conta

The logo for SCAPED features the word in a large, bold, black, sans-serif font. A green megaphone icon is superimposed over the letters 'C' and 'A'. The megaphone is green with a black outline and a black handle. The background of the logo is a blurred image of a hand holding a smartphone, with green foliage visible in the background.

SCAPED

1º Passo

Registrar o seu e-mail

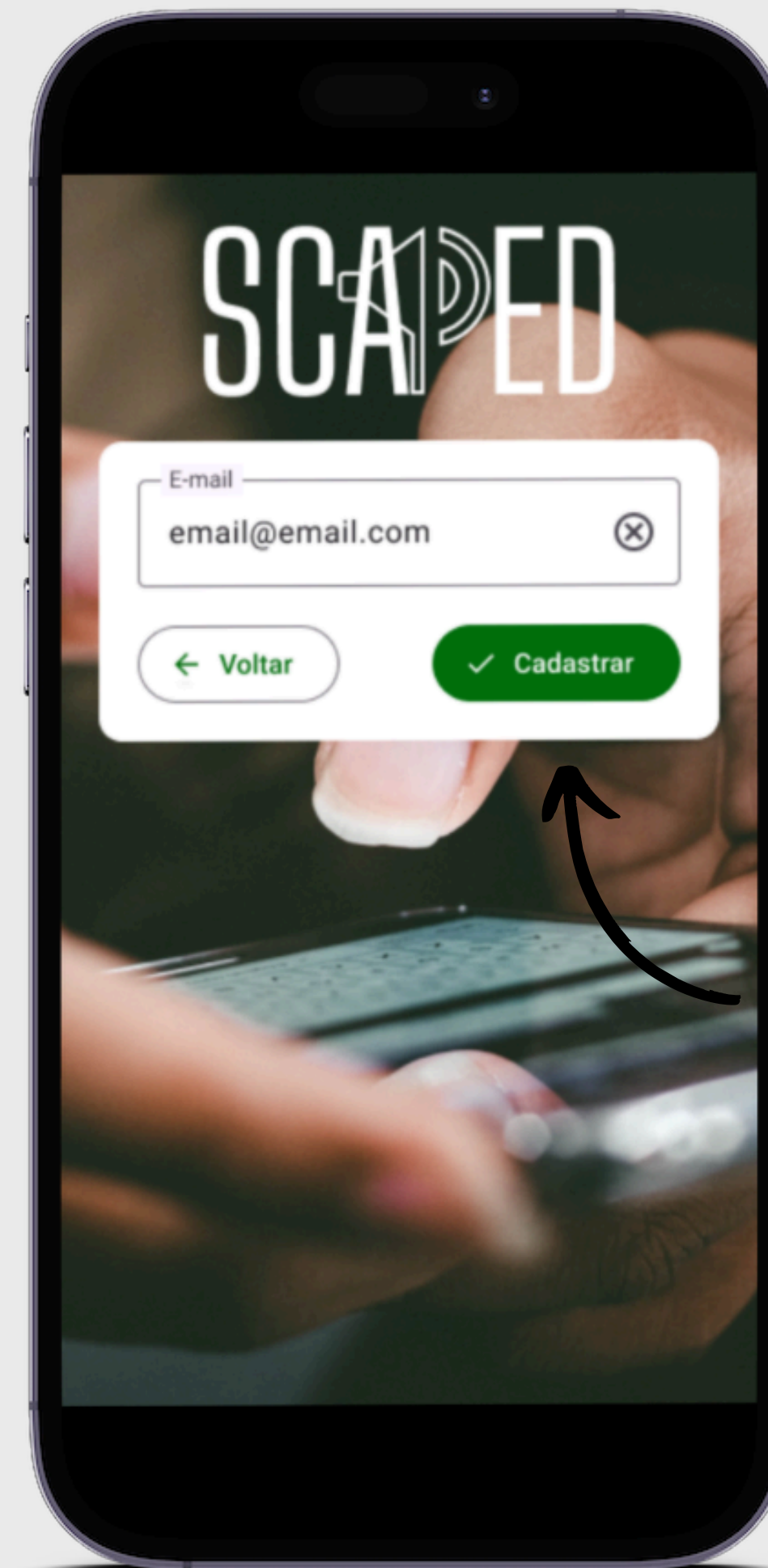
- Abra o app SCAPED.
- Será exibida a tela à direita.
- Clique no botão Registrar.



1º Passo

Registrar o seu e-mail

- A tela de cadastro será aberta, digite seu e-mail no campo e clique em cadastrar.
- Após clicar em cadastrar será enviada uma senha temporária para o e-mail informado.



2º Passo

Entrar na conta

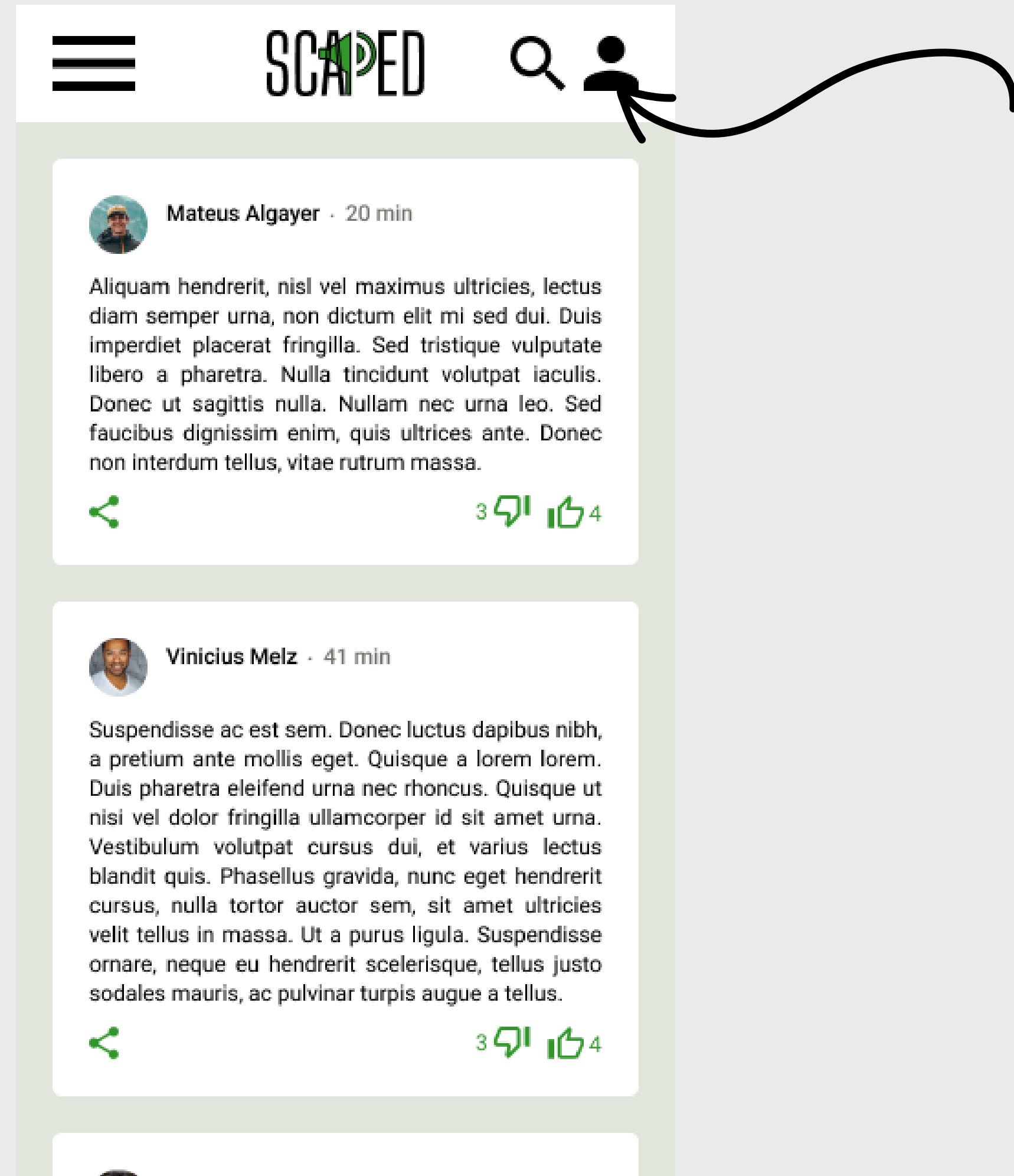
- Insira o seu e-mail.
- Insira a senha que foi recebida por e-mail após o cadastro.
- Clique em entrar.



3º Passo

Entrar no menu de configurações da conta

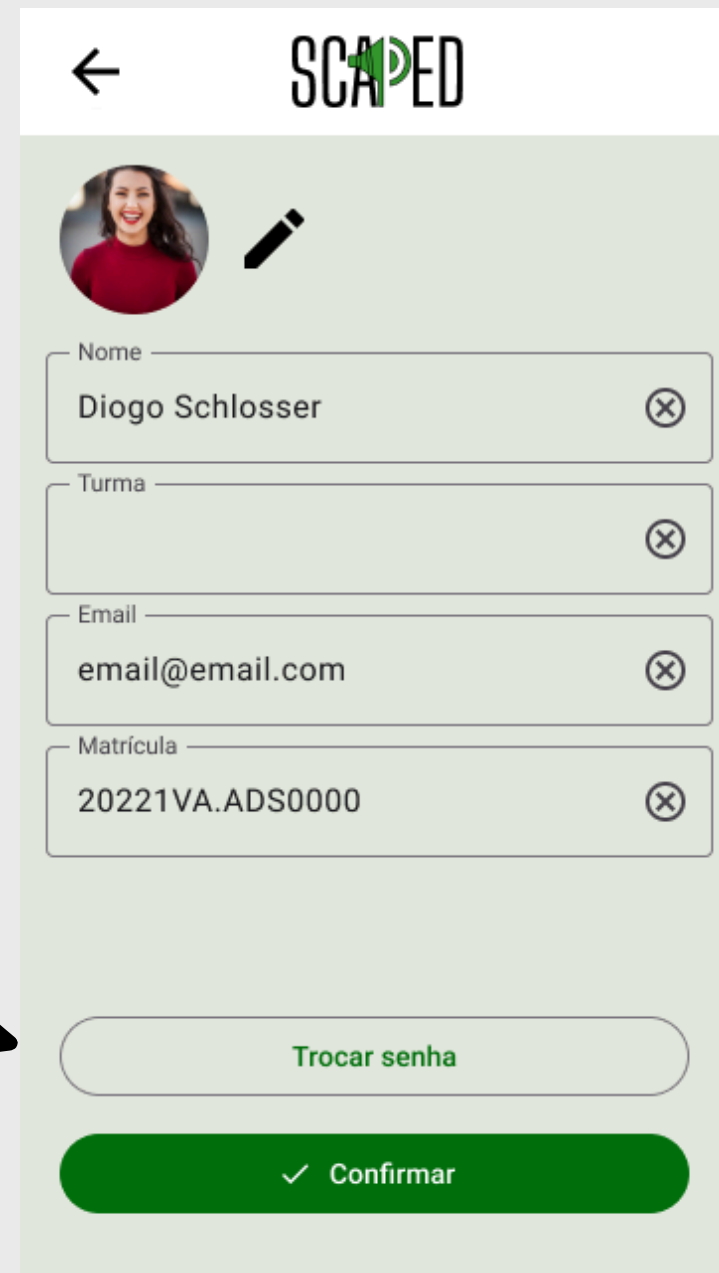
- Clique no ícone de conta, presente no canto superior direito.



4º Passo

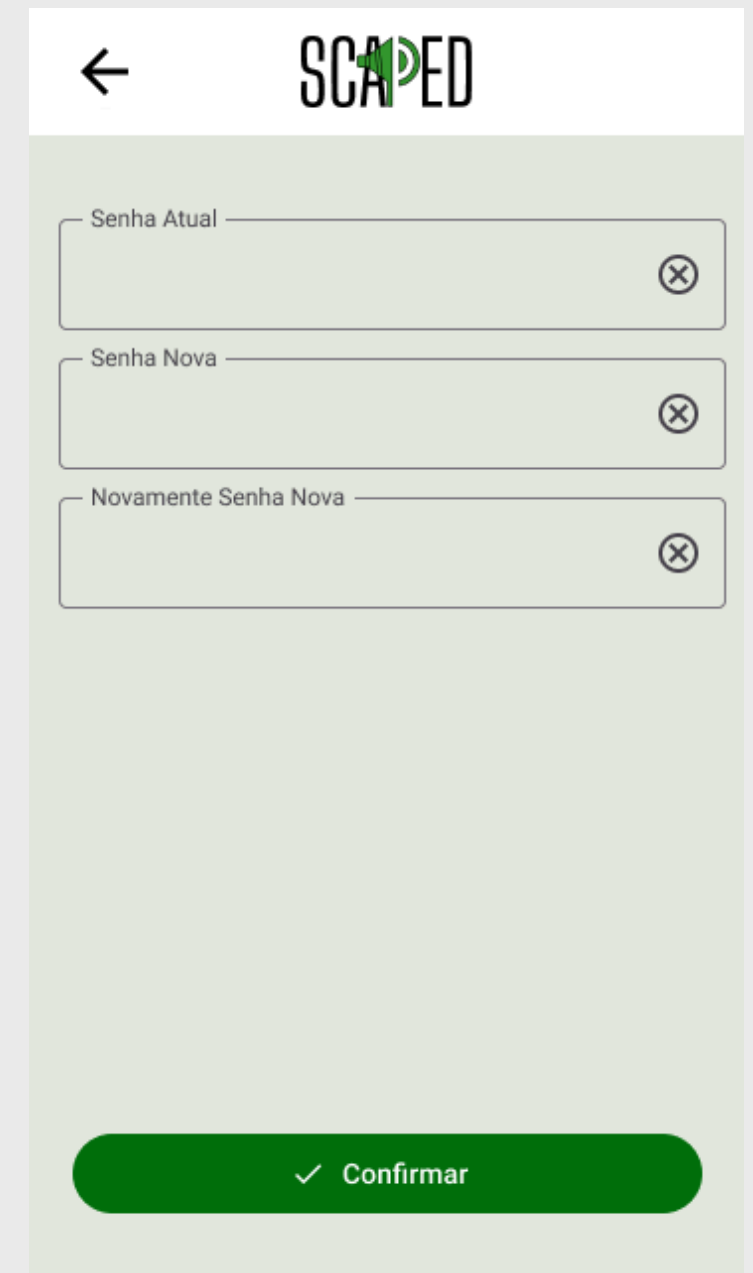
Atualizar as suas informações de cadastro

Atualize os dados de cadastro, todos são de preenchimento opcional.



Mobile app interface for updating user information. The screen shows a profile picture of a woman and a pencil icon for editing. Below are four input fields: Nome (Diogo Schlosser), Turma, Email (email@email.com), and Matrícula (20221VA.ADS0000). At the bottom, there is a 'Trocar senha' button and a green 'Confirmar' button. An arrow points from the text 'Atualize os dados de cadastro' to the 'Trocar senha' button.

Se preferir pode alterar a senha gerada por outra de sua escolha utilizando o botão alterar senha.



Mobile app interface for changing password. The screen shows three input fields: Senha Atual, Senha Nova, and Novamente Senha Nova. At the bottom, there is a green 'Confirmar' button.

Funções do app



SCAPED

The image shows the word "SCAPED" in a large, bold, black, sans-serif font. A green megaphone icon is superimposed over the letters "A" and "P". The megaphone is green with a black outline and a black handle. The background of the image is a blurred photograph of a person's hand holding a smartphone, with green foliage visible in the background.

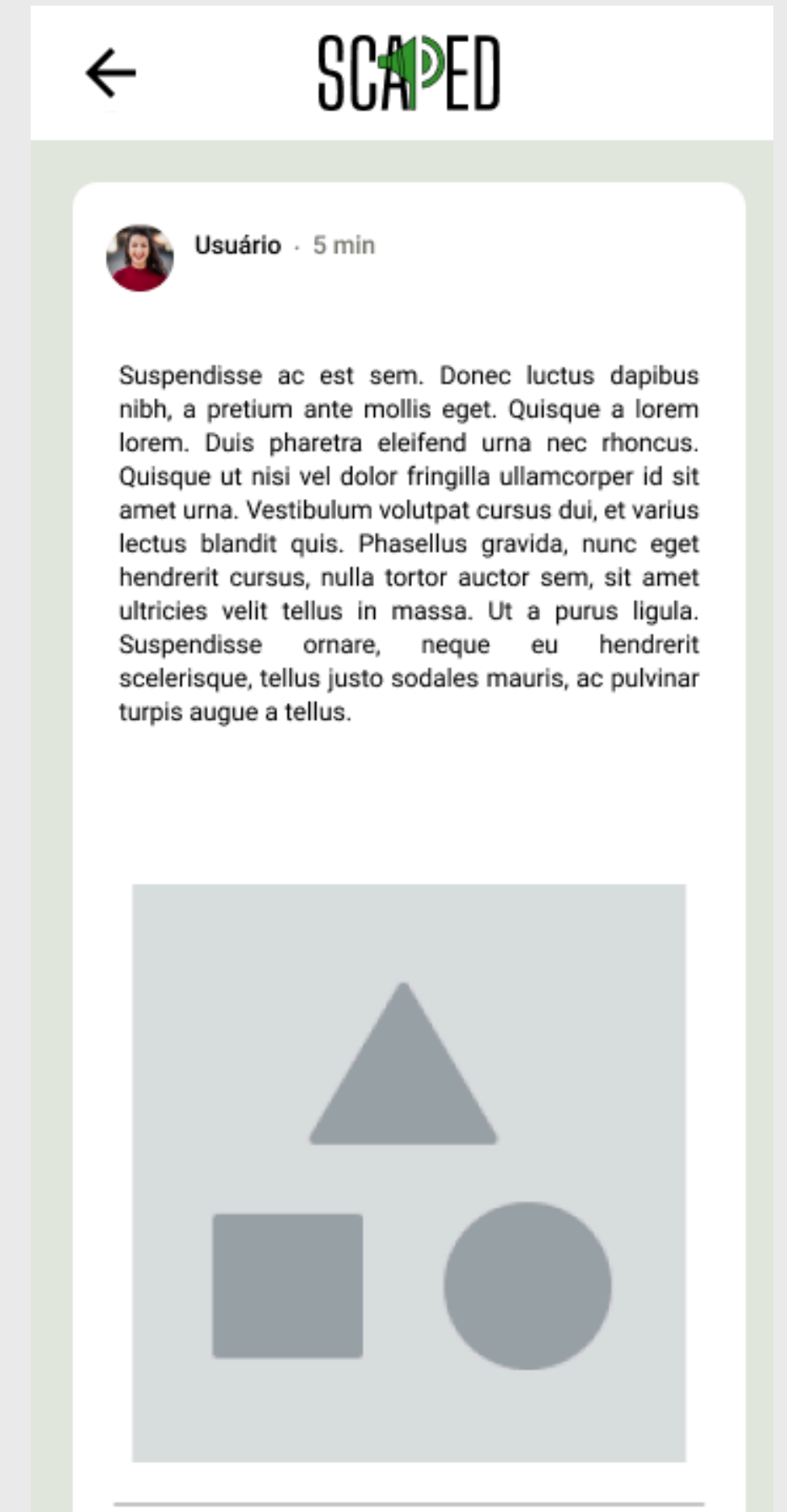
Entrar na conta

- Insira o seu e-mail.
- Insira a sua senha.
- Clique no botão Entrar.



Linha do tempo das publicações

Na linha do tempo de publicações os usuários podem visualizar as publicações realizadas no aplicativo. Ao clicar em uma publicação será aberta uma nova tela com mais informações.



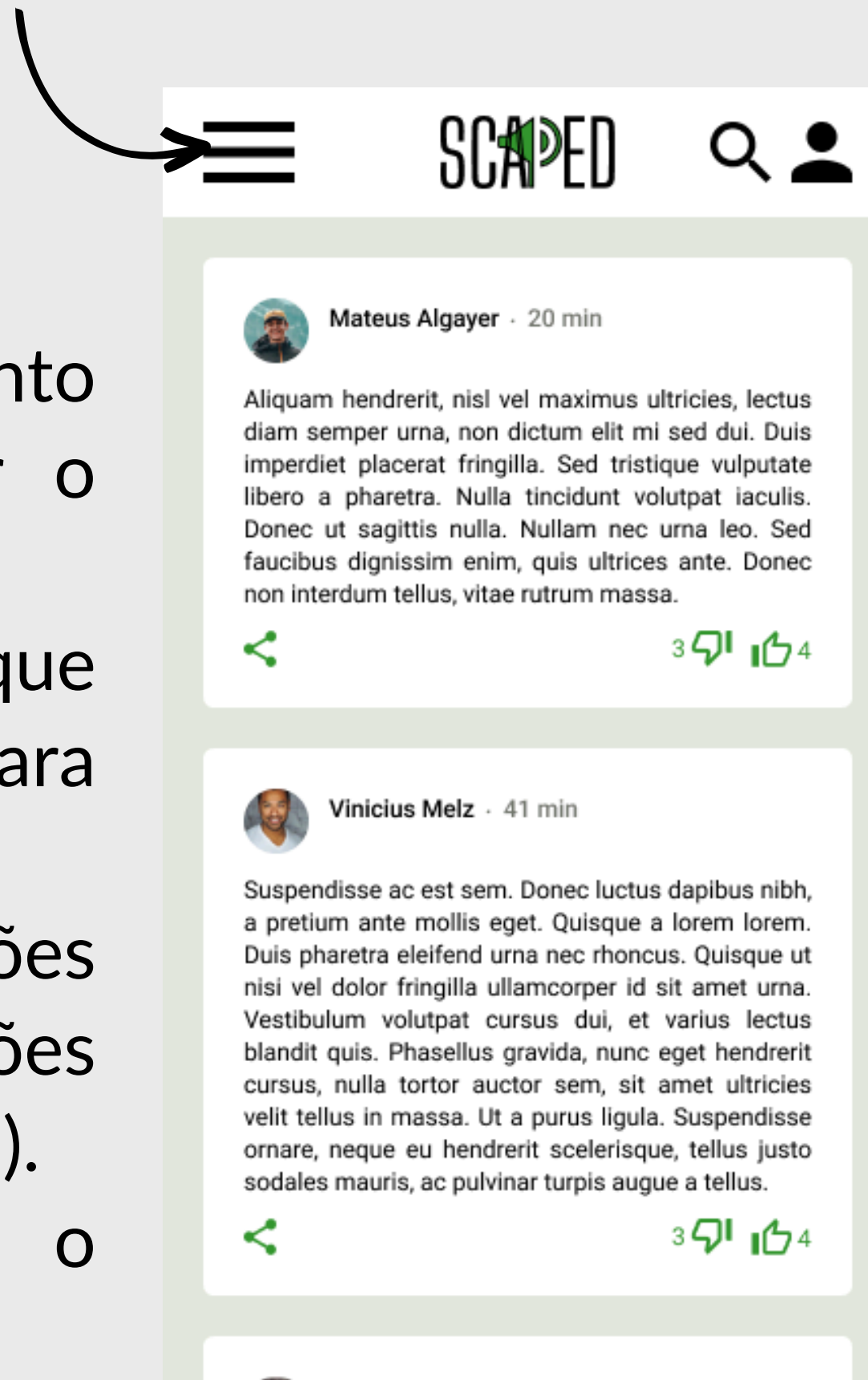
Funções do Cabeçalho

- Ao clicar no ícone de conta você acessa a tela para atualizar as informações da sua conta.
- As 3 barras no canto superior esquerdo abre o menu lateral, dando acesso a algumas funções específicas.




Menu lateral

- Clique nas 3 barras no canto superior esquerdo para abrir o menu.
- Para criar uma publicação clique em Publicar (Somente para administradores).
- Clique em Minhas Publicações para visualizar suas publicações (Somente para administradores).
- Em configurações irá abrir o menu de configurações.
- Sair irá sair da sua conta do SCAPED.

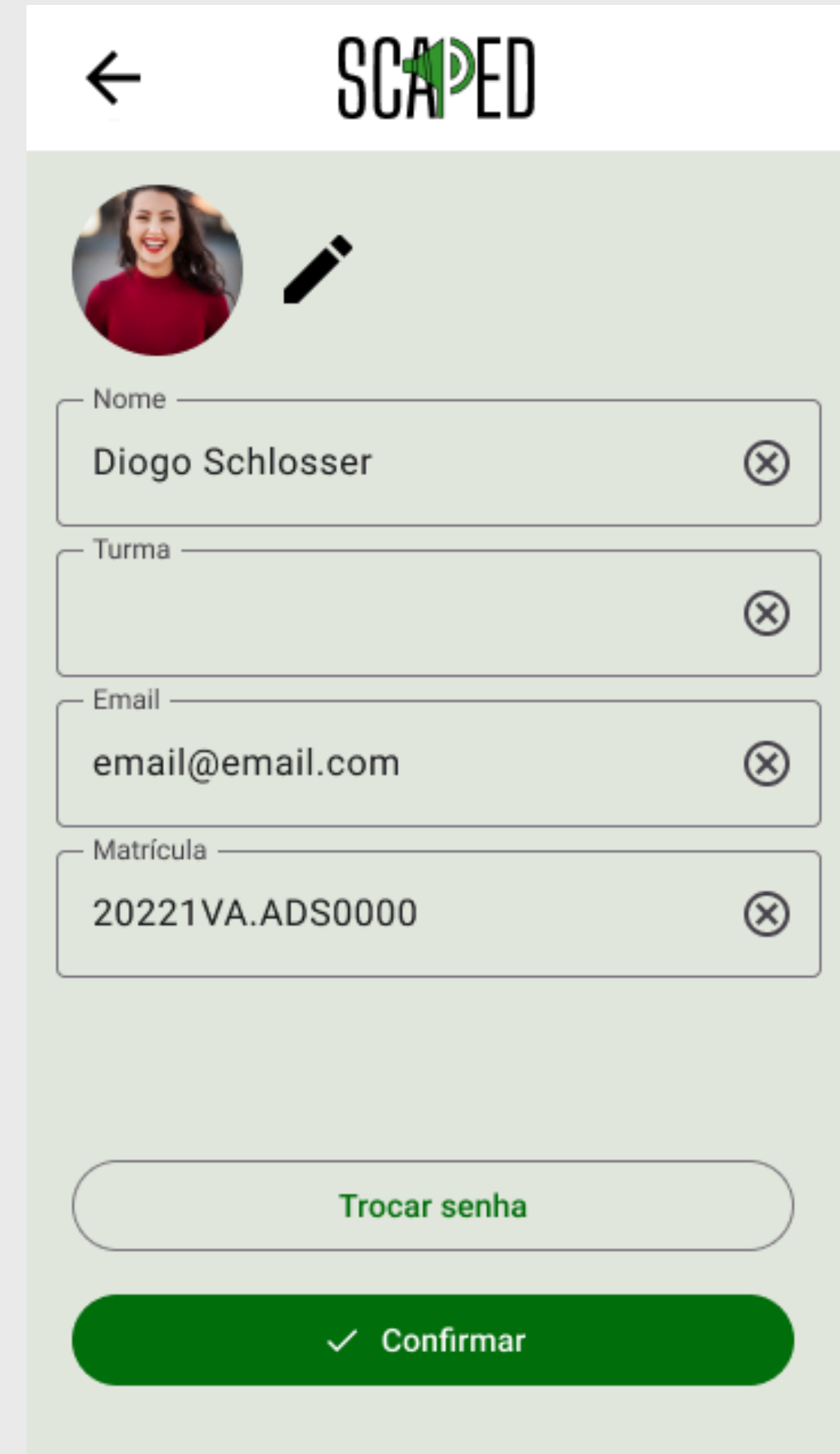


Essas duas opções só existem para administradores





Atualizar Informações da Conta


- A seta no canto superior esquerdo voltará para a tela principal.
- O ícone do lápis serve para atualizar a imagem de perfil.
- Para atualizar qualquer informação da conta, basta alterar os respectivos campos e clicar em confirmar.
- O botão Trocar senha irá abrir uma nova tela onde poderá trocar a sua senha.
- O botão Confirmar irá salvar as alterações realizadas e voltará a tela principal.





The screenshot shows the 'Atualizar Informações da Conta' screen in the SCAPIED app. At the top, there is a back arrow and the SCAPIED logo. Below the header, there is a profile picture of a woman and a pencil icon for editing. The form contains four input fields: 'Nome' (Diogo Schlosser), 'Turma' (empty), 'Email' (email@email.com), and 'Matrícula' (20221VA.ADS0000). Each field has a clear button (X). At the bottom, there are two buttons: 'Trocar senha' and 'Confirmar' (with a checkmark icon).


← SCAPIED

Nome 

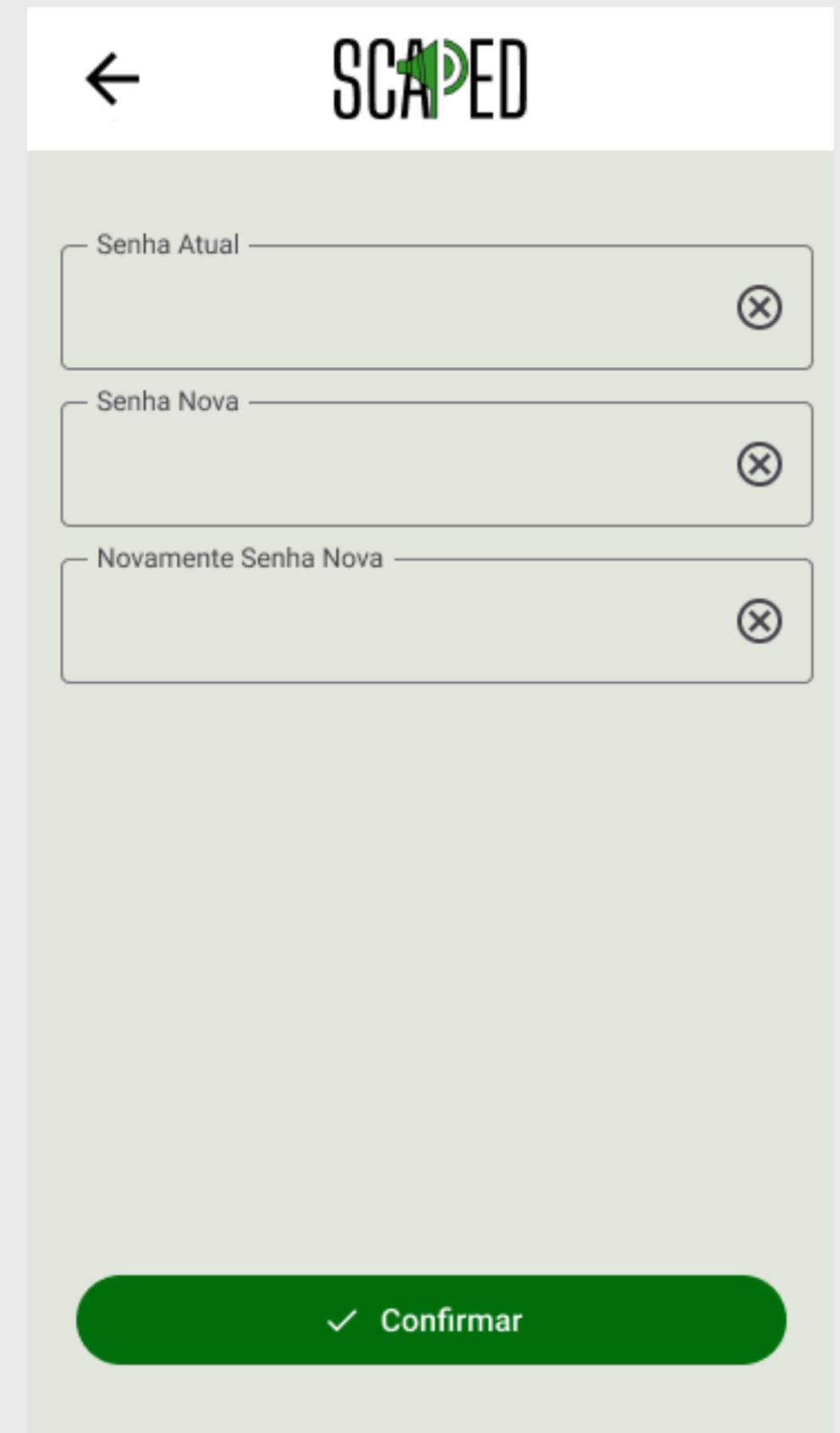
Turma 

Email 

Matrícula 

Trocar Senha da Conta

- Entre na tela para atualizar as informações da conta e clique em Trocar senha.
- Digite a senha atual da conta.
- Digite a nova senha que você desejar.
- Repita essa nova senha.
- Clique em Confirmar.



The screenshot shows the SCAPIED app interface for changing a password. At the top, there is a back arrow and the SCAPIED logo. Below the header, there are three input fields for password entry, each with a clear (X) button on the right. The fields are labeled 'Senha Atual', 'Senha Nova', and 'Novamente Senha Nova'. At the bottom, there is a green button with a checkmark and the text 'Confirmar'.

← SCAPIED

Senha Atual

Senha Nova

Novamente Senha Nova

✓ Confirmar

Obrigado!

SCAPED

The logo for SCAPED features the word in a bold, black, sans-serif font. A green speaker icon with a black outline is positioned over the letter 'A', indicating audio content.

diogoschlosser.va003@academico.ifsul.edu.br
guilhermenunes.va015@academico.ifsul.edu.br
mateusalgayer.va002@academico.ifsul.edu.br
viniciusmelz.va026@academico.ifsul.edu.br