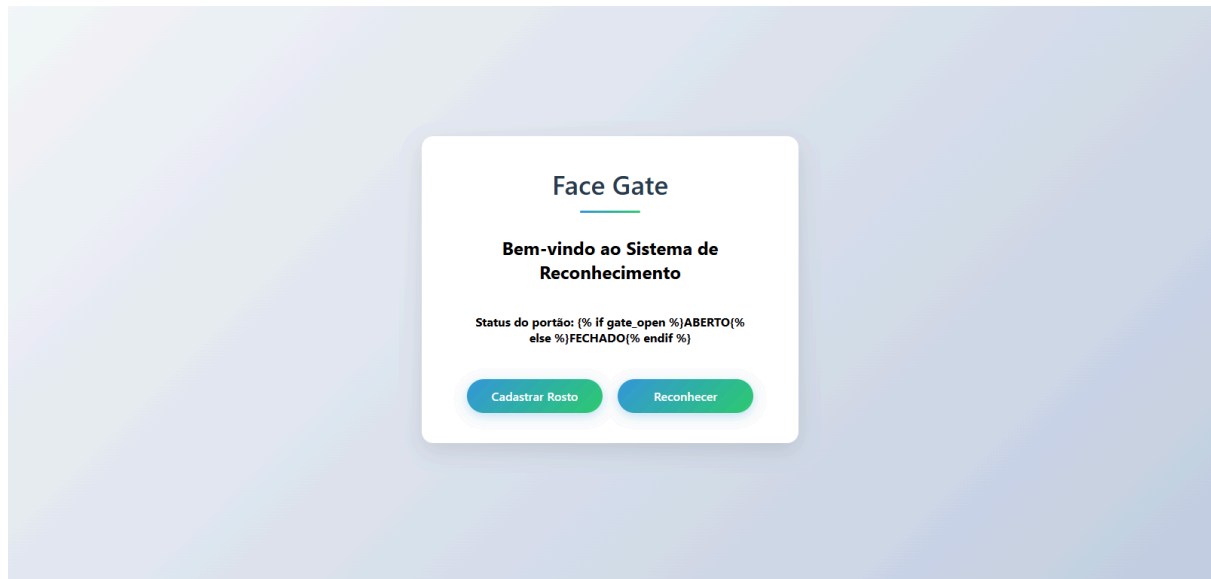


## INTERFACES DO PROJETO

Tela 1:



**Discussão:** Tela inicial do projeto na qual dar a opção do usuário cadastrar seu rosto (caso não tenha cadastrado) ou reconhecer o rosto (caso já tenha cadastrado).

**Situação:** o usuário ainda não realizou nenhuma ação.

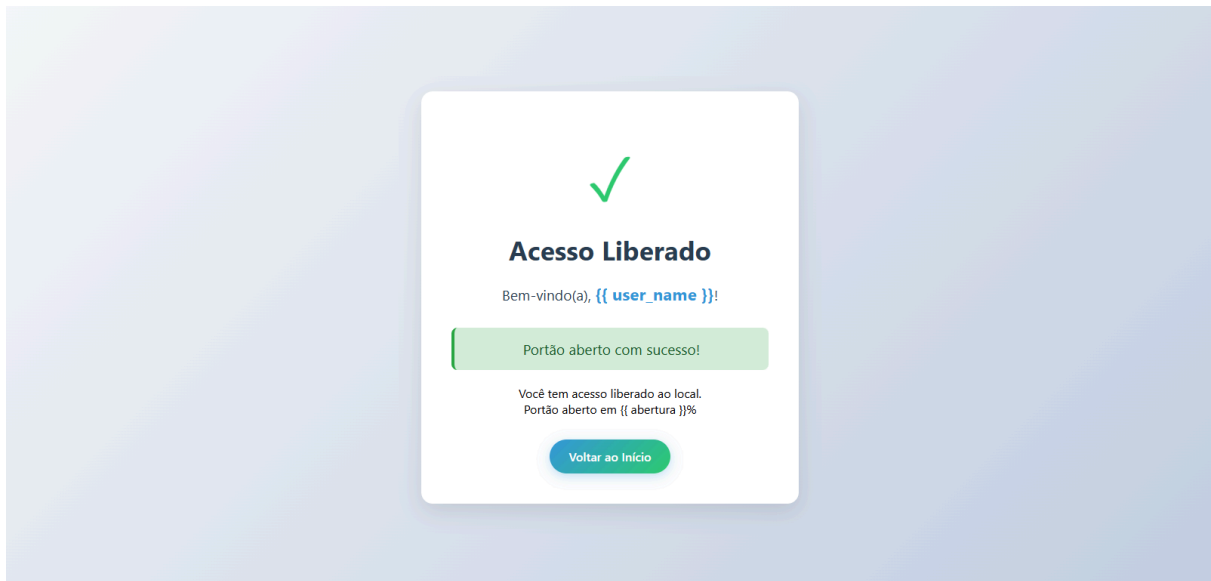
Tela 2:



**Discussão:** Tela inicial do projeto na qual dar a opção do usuário cadastrar seu rosto (caso não tenha cadastrado) ou reconhecer o rosto (caso já tenha cadastrado).

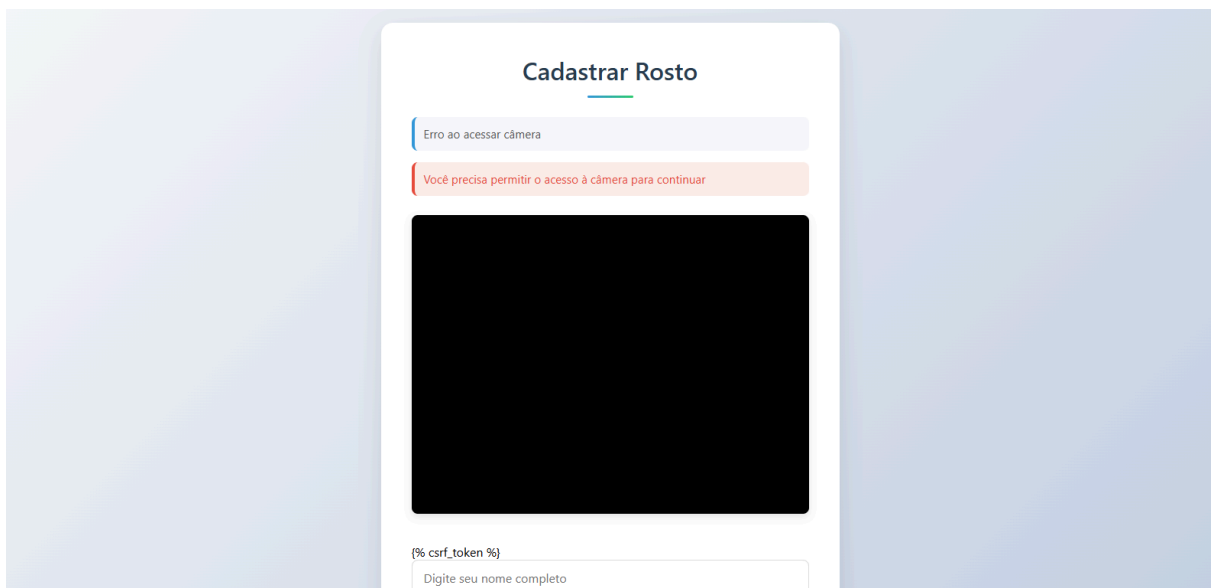
**Situação:** O usuário tentou fazer o reconhecimento mas seu rosto não estava cadastrado, logo assim, ele foi interrompido e o portão continuou fechado.

Tela 3:



**Discussão:** Tela de acesso liberado, ou seja, quando o usuário faz o reconhecimento facial e o programa o identifica e consequentemente o portão é aberto (dependendo da quantidade de dedos levantados, o portão irá abrir por completo ou por partes).

Tela 4:



**Discussão:** Tela de cadastro de rosto, ou seja, ele irá registrar seu rosto, guardando no banco de dados para que quando o usuário for fazer o reconhecimento o usuário seja liberado.