

## Projeto Análise Inicial - Vinicius Pinheiro

## Relatório de Vendas Considerando Produtos e Segmento

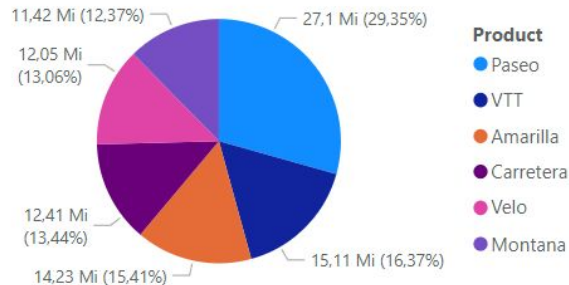
Ano, Mês

^ 2013

- ☐ janeiro
- ☐ fevereiro
- ☐ março
- ☐ abril
- ☐ maio
- ☐ junho
- ☐ julho
- ☐ agosto
- ☐ setembro
- ☐ outubro
- ☐ novembro
- ☐ dezembro

✓ 2014

Soma de Sales por Product

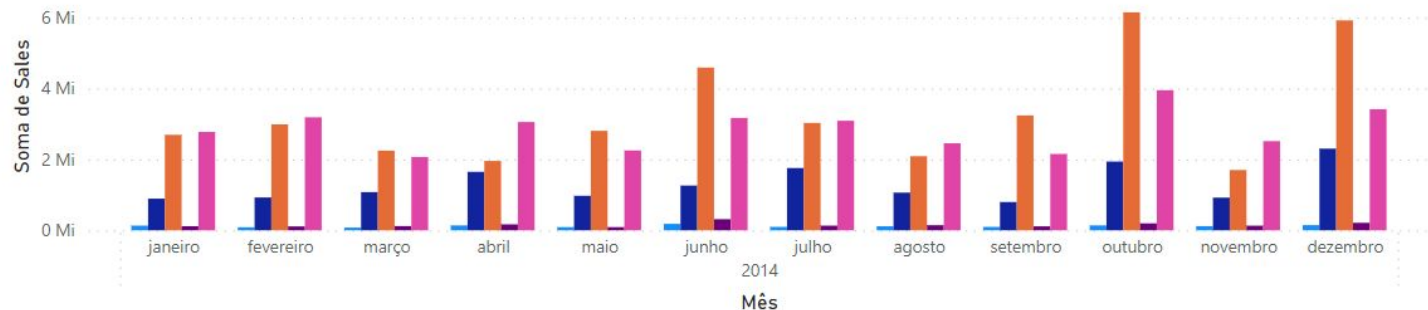


Média de Sale Price por Product



Soma de Sales por Ano, Mês e Segment

Segment ● CHANNEL PARTNERS ● ENTERPRISE ● GOVERNMENT ● MIDMARKET ● SMALL BUSINESS



## Relatório de Vendas Considerando Países e Lucro

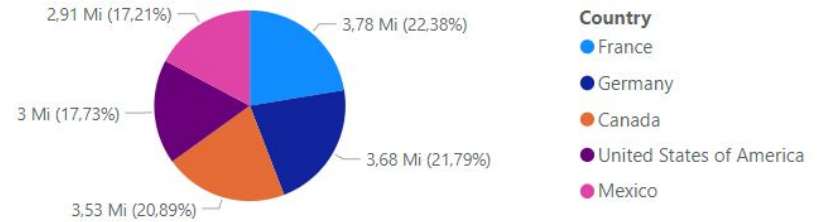
118,73 Mi

Soma de Sales

1 Mi

Soma de Units Sold

Soma de Profit por Country



Soma de Profit por Ano e Mês



Soma de Sales por Country



# Análise de desempenho, vendas e lucro por região.

