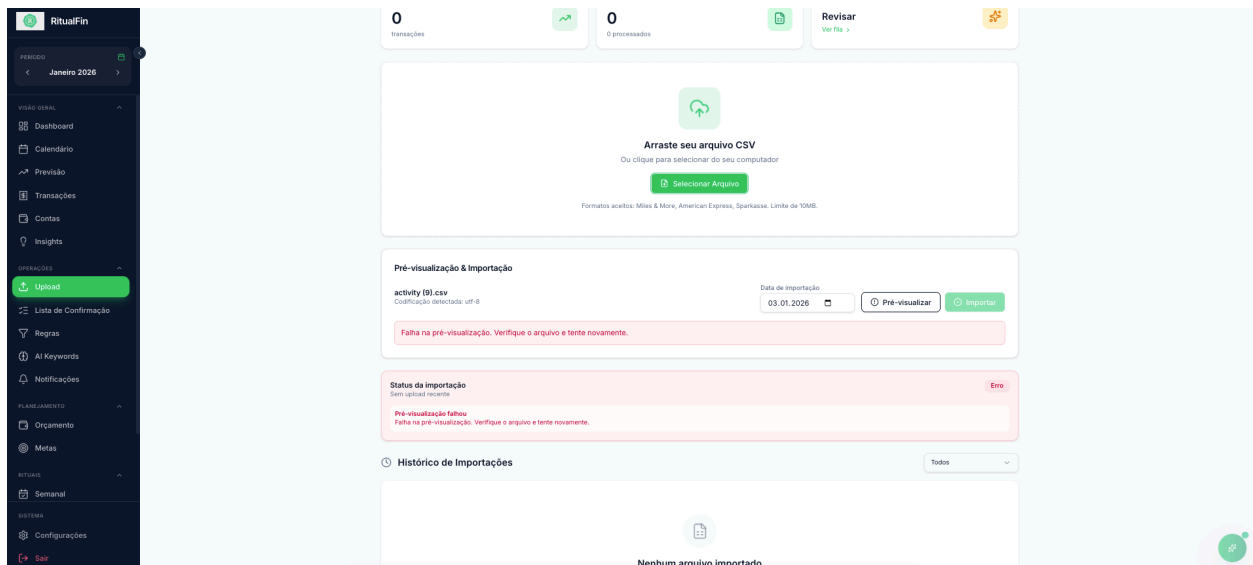


## onboarding

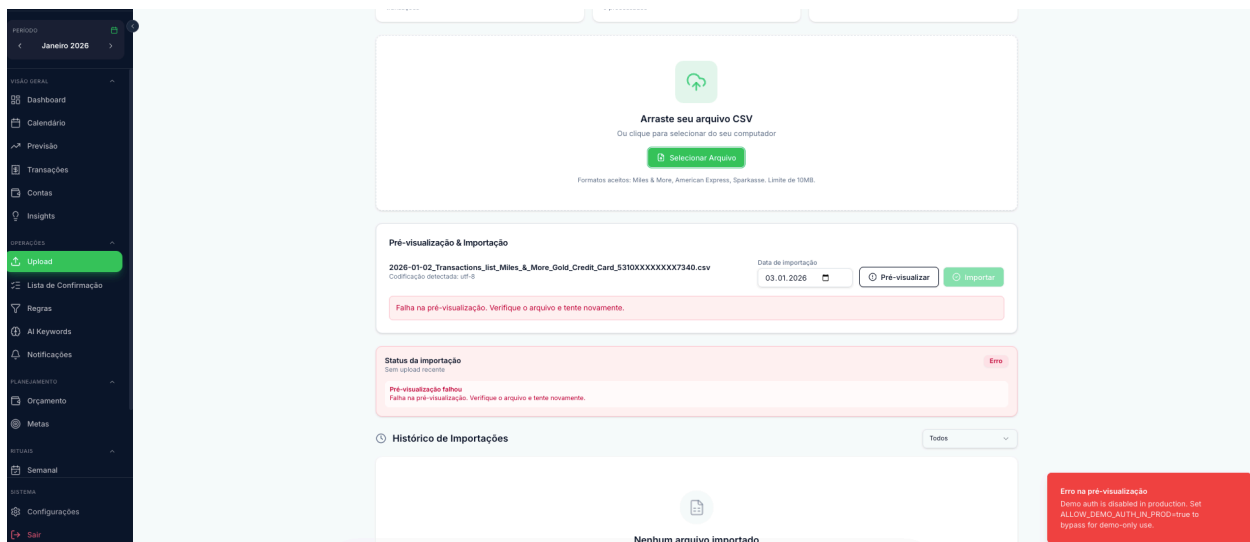


colocar logo RitualFin no topo, lado esquerdo. Retirar container “modo lazy”, isso se aplica a todo app. Essa informação não é necessária.

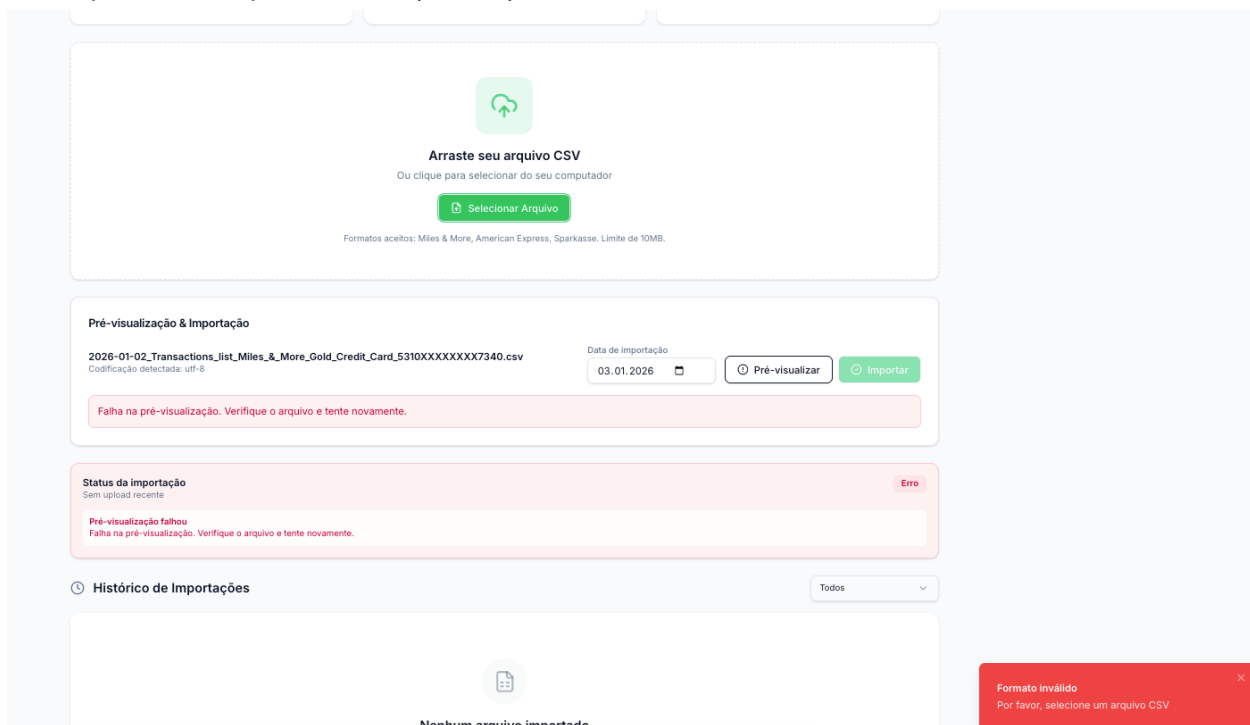
## Upload:



falha para fazer upload Amex (acima)



Falha para fazer upload M&M (acima)



falha para fazer upload Sparkasse (acima)

## Regras

### Motor de Regras IA

Categorize transações automaticamente com regras baseadas em palavras-chave.

[⚙️ Criar Regras Padrao](#) [🔄 Reaplicar Regras](#) [📄 Exportar](#) [📄 Importar](#) [+ Nova Regra](#)

TOTAL REGRAS  
**0**

REGRAS IA  
**0**

SUAS REGRAS  
**0**

CATEGORIAS  
**0**

📁 Todas Categorias ▾

#### Nenhuma regra configurada

Crie regras para categorizar suas transações automaticamente durante a importação.

[⚙️ Criar Regras Padrao](#) [+ Criar Manualmente](#)

---

ter possibilidade de importar no formato excel, automaticamente reconhece o formato do arquivo.

**Nova Regra**

NOME  
Teste

CATEGORIA (NÍVEL 1) \*  
Outros

SUBCATEGORIA (NÍVEL 2)  
Outros

ESPECIFICAÇÃO (NÍVEL 3)  
Outros

PALAVRAS-CHAVE \*  
Nao tem

Separe múltiplas expressões com ponto e vírgula (;). Expressões podem conter espaços e serão preservadas integralmente.  
Exemplo: "LIDL;SV Fuerstenfeldbrucker Wasserratten e.V.;REWE MARKT"

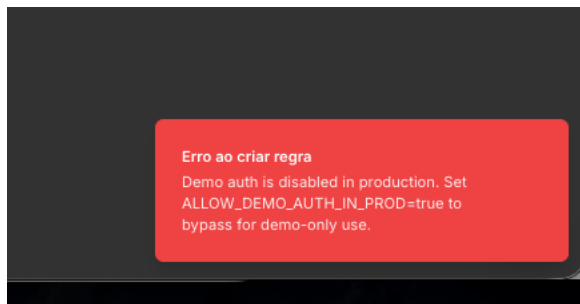
TIPO  
Despesa Receita Fixo Variável

VARIAÇÃO  
Variável

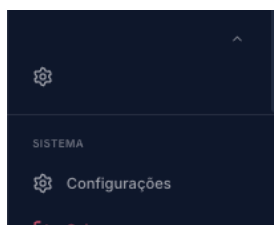
Regra Estrita  
Aplicar automaticamente com 100% confiança

Cancelar Criar

adicionar palavra chave não é requerimento obrigatório

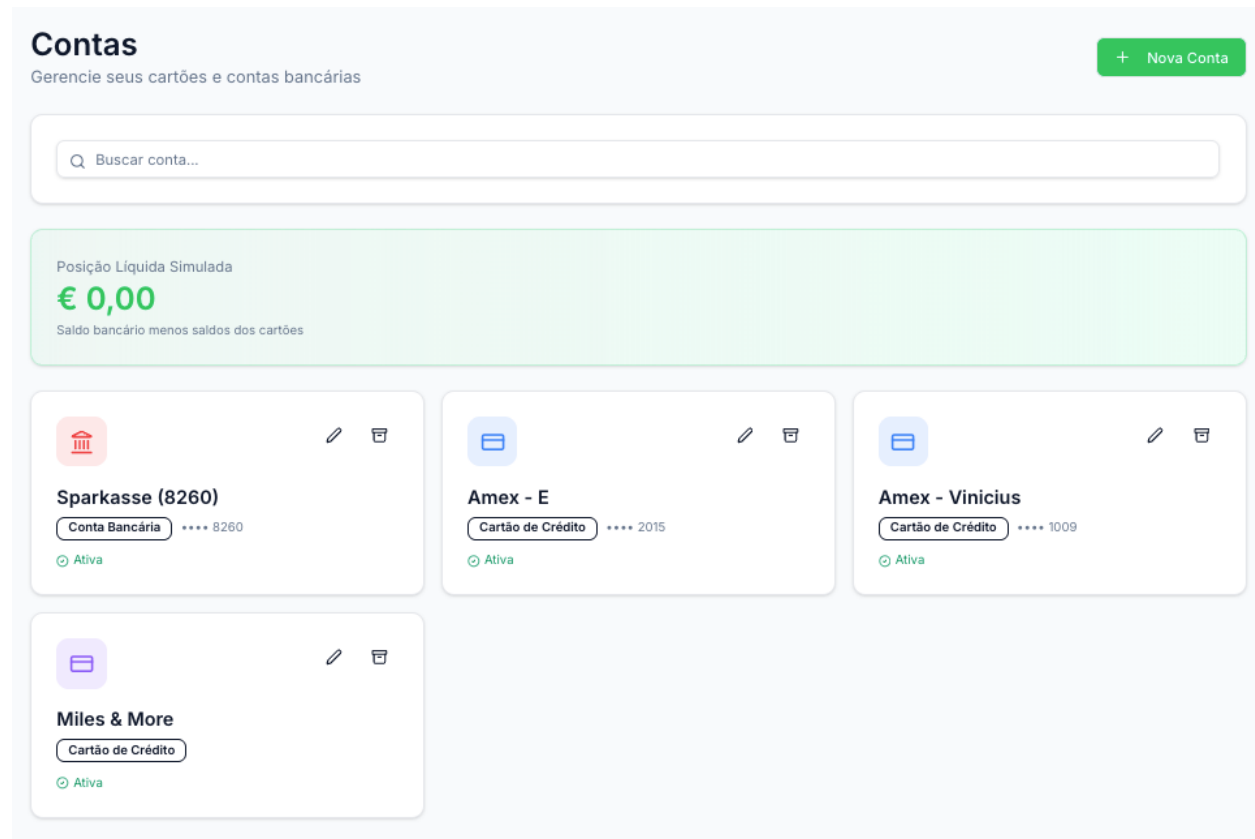


sidebar



mostrando configurações em dobro, manter somente abaixo

contas:



quero abaixo de Posicao liquida simulada, os valores por conta (Amex, M&M, Sparkasse). Aqui mostrar histórico dos últimos 7 dias (talvez como Balken + valores) e em qual dia foi fornecido o saldo da conta (pode ser em outra cor, ou icon).

quero que seja adicionado a possibilidade de colocar o saldo atual por conta manualmente (o sistema automaticamente reconhece a data de quando foi adicionado manualmente), ou fazer upload do celular dos prints das contas.

Mais tarde vamos configurar como auto reconhecer se a conta é Amex, M&M ou Sparkasse.

Lista de confirmação

<https://ritual-fin-replit.vercel.app/confirm>

não está mostrando nada, ou seja, não tem nenhuma tela.

Verifique

---

## Regras

<https://ritual-fin-replit.vercel.app/rules>

mesmo problema como lista de confirmação

---

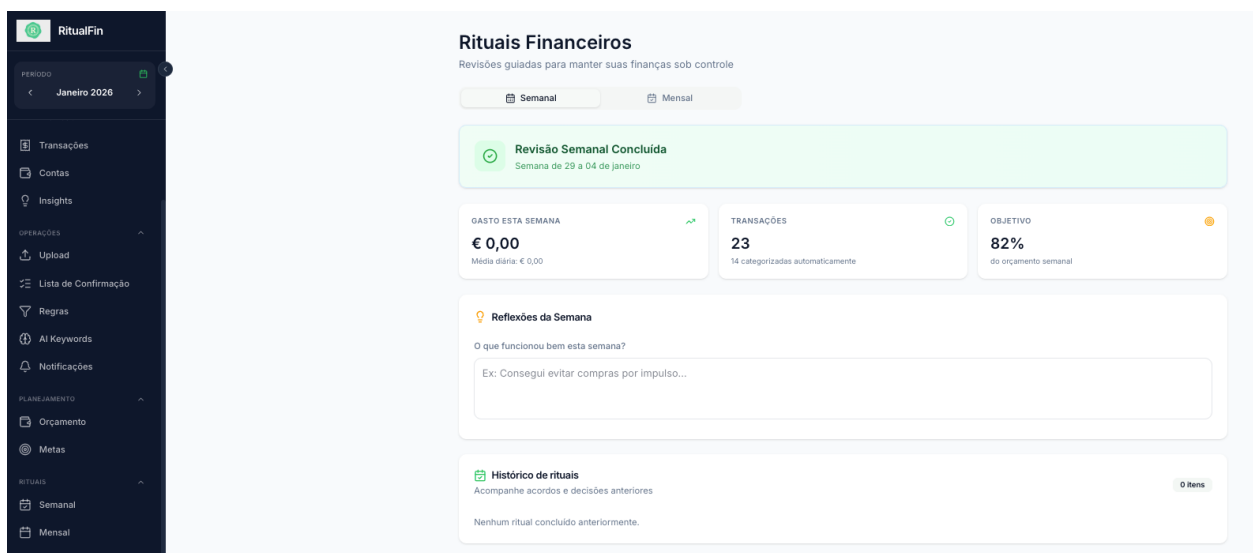
geral:

Percebi que as categorias não são as mesmas que eu defini nessa tabela.

[https://docs.google.com/spreadsheets/d/1K3-ckZX2BLk6Src\\_9C684stdAZTLBcTjACyLXyqPT9M/edit?usp=sharing](https://docs.google.com/spreadsheets/d/1K3-ckZX2BLk6Src_9C684stdAZTLBcTjACyLXyqPT9M/edit?usp=sharing)

---

## Rituais



Eu estou dividindo entre semanal e mensal. Ou seja, gostaria que você remodelasse essas paginas considerando as necessidades especificas para cada ritual. Definir dia e horário para cada ritual, incl. Lembretes no app (pop-up).

Considere os requirements, ritual guiado, entender o que aconteceu na ultima semana, insights IA, reflexão e definir objetivos para próxima semana, ou até o final do mês (gastar no máximo x em mercado, ou cancelar x assinatura, ou ...)