









Autók és utasaik

A programban kétfajta entitást lehet eltárolni. Az egyik típus az utas a másik pedig egy autó. Az utasoknak el lehet tárolni a nevüket, korukat és a vezetett órák számát. A másik entitás egy személyautó, aminek el tudjuk tárolni a rendszámát, gyártóját, hosszát, maximum utasok számát, és a csomagtartó méretét. A programban lehetőségünk van új autók és új utasok felvételére. Továbbá hozzá tudunk rendelni az autókhoz utasokat. Lesz lehetőségünk autókat és utasokat eltávolítani az adatbázisunkból vagy szerkeszteni azokat.

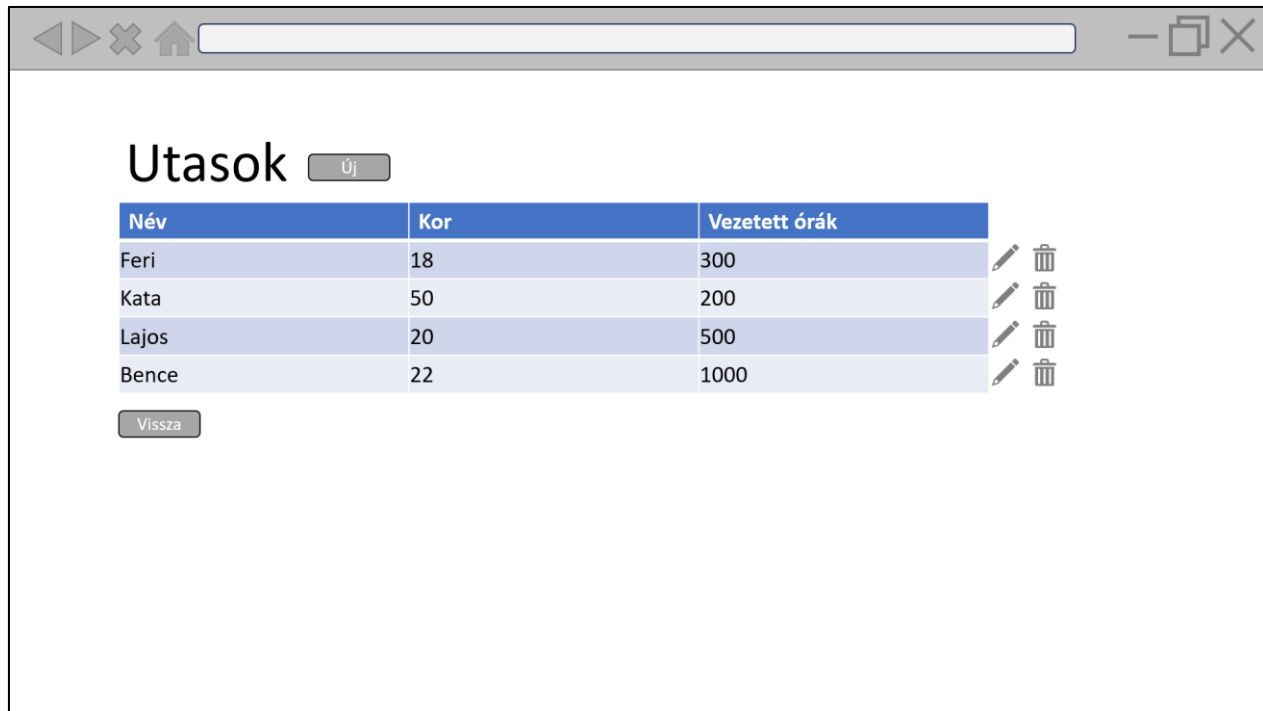
A kezdőképernyőn láthatjuk az adatbázisban tárolt autókat

Autók

Új









	Rendszám	Márka	Hossz	Max hossz	Csomagtér		
Utasok	AMG-563	Mercedes-Benz	5.05m	5	461 l		
Utasok	MTM-456	Audi	4.97m	5	565 l		
Utasok	ABT-556	Audi	5.05m	5	535 l		
Utasok	BRB-900	Mercedes-Benz	4.75m	2	0 l		

A képernyőn tudjuk az autókat és azok tulajdonságait megtekinteni. Az utasok gombra kattintva megtekinthetjük az autóban helyezkedő utasokat.



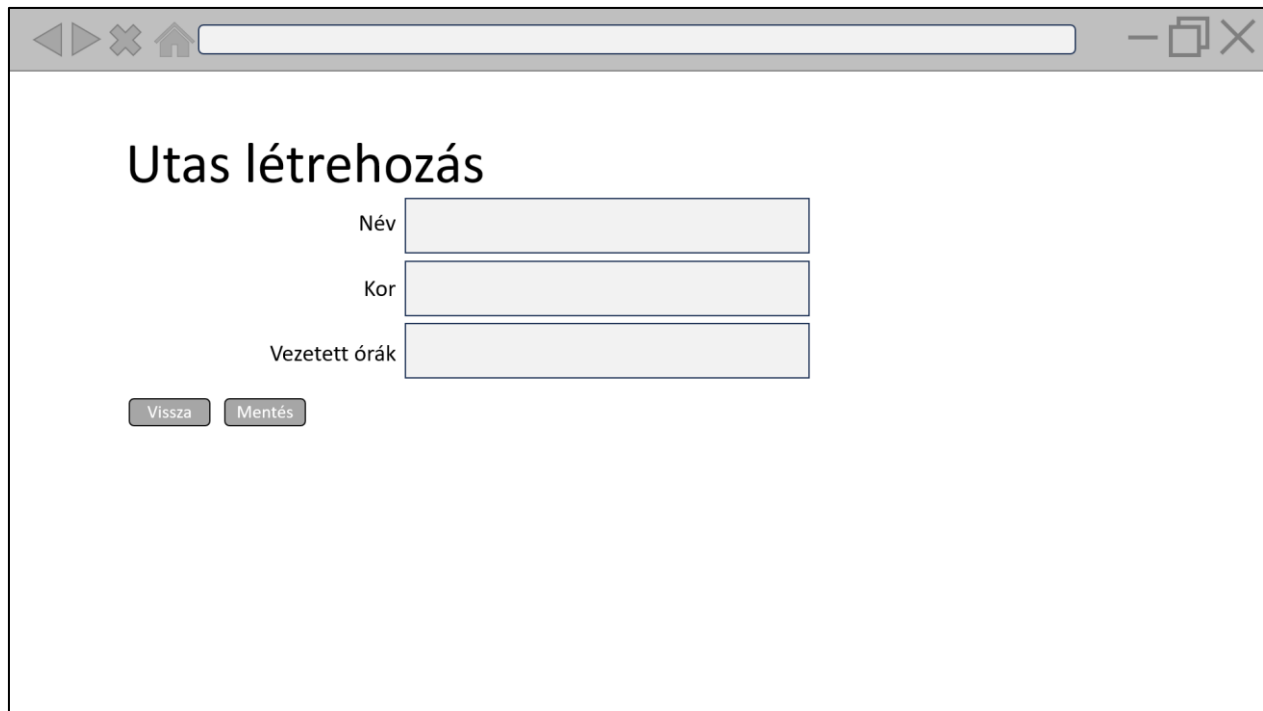
Utasok

Új

Név	Kor	Vezetett órák		
Feri	18	300		
Kata	50	200		
Lajos	20	500		
Bence	22	1000		

Vissza

Az utasok képernyőn megtekinthetjük az utasokat és a tulajdonságaikat. Az „új” gombra kattintva megnyílik egy űrlap ahol felvehetünk egy új utast az adatbázisba vagy szerkeszthetünk egy meglévőt. A kettő oldal nagyon hasonló. A vissza gombbal visszamehetünk az autók nézetre.



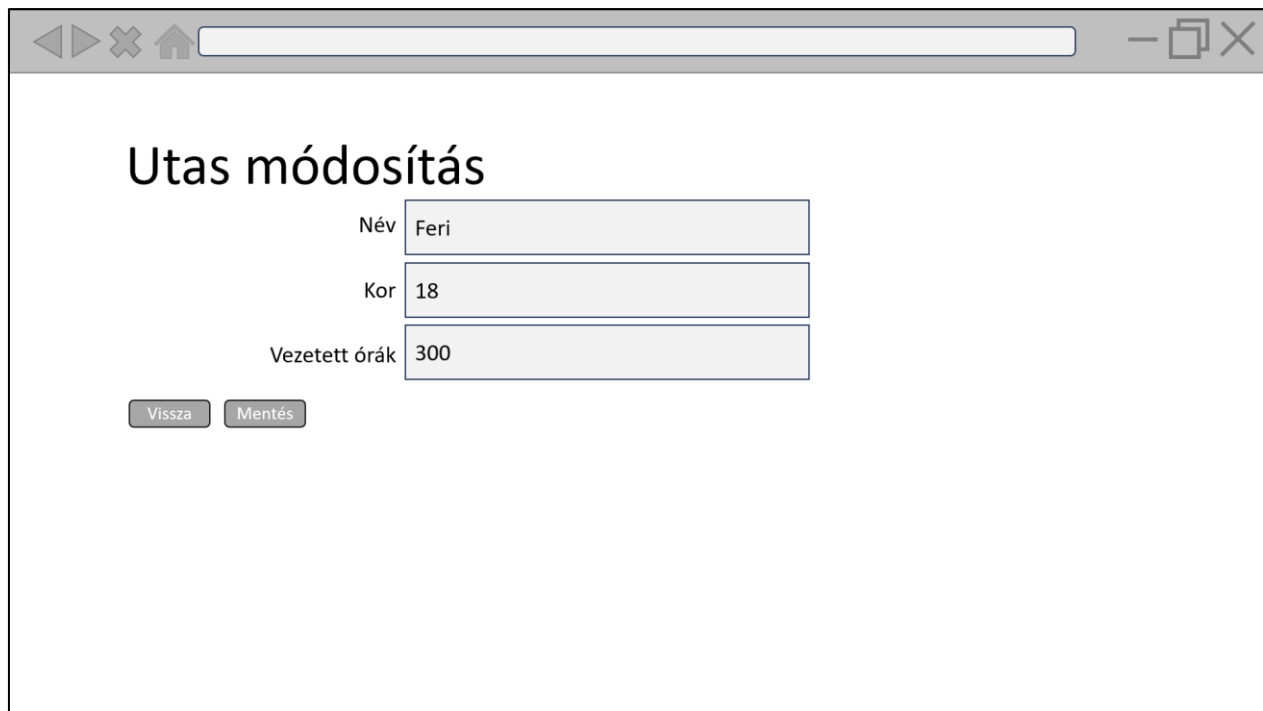
A screenshot of a web browser window displaying a form titled "Utas létrehozás". The browser's address bar is empty. The form contains three input fields: "Név" (Name), "Kor" (Age), and "Vezetett órák" (Driving hours). Below the fields are two buttons: "Vissza" (Back) and "Mentés" (Save).

Utas létrehozás

Név

Kor

Vezetett órák



A screenshot of a web browser window displaying a form titled "Utas módosítás". The browser's address bar is empty. The form contains three input fields: "Név" (Name) with the value "Feri", "Kor" (Age) with the value "18", and "Vezetett órák" (Driving hours) with the value "300". Below the fields are two buttons: "Vissza" (Back) and "Mentés" (Save).

Utas módosítás

Név

Kor



Vezetett órák

Itt a vissza gombbal megszakíthatjuk a műveletet, vagy a mentéssel elmenthetjük azt. Hasonlóképp az autók oldalon megtehetjük ezeket a funkciókat az autókkal is.



Autó létrehozás

Rendszám	<input type="text"/>
Márka	<input type="text"/>
Hossz	<input type="text"/>
Max utasok száma	<input type="text"/>
Csomagatér	<input type="text"/>



Autó módosítás

Rendszám	<input type="text" value="AMG-563"/>
Márka	<input type="text" value="Mercedes-Benz"/>
Hossz	<input type="text" value="5.05"/>
Max utasok száma	<input type="text" value="5"/>
Csomagatér	<input type="text" value="461"/>