



본인인증절차 매뉴얼

KH정보교육원
작성일 : 20180206

CONTENTS

1. 아이핀 신규발급
2. 회원가입
3. 본인인증
4. 평가인증



1. 본인인증

1. 아이핀 신규발급

메인 화면 - 나이스아이핀 - Chrome



NICE Informat... Co.,Ltd [KR] | https://cert.vno.co.kr/IPIN/pubm...

인터넷주인번호대체수단
아이핀
NICE 평가정보

메인 화면

아이핀 ID

비밀번호

문자입력  

아이디, 비밀번호 입력이 필요없이
나이스 아이핀 앱으로 간편하게 인증

신규발급 ID/비밀번호찾기 아이핀관리 MyPIN 관리

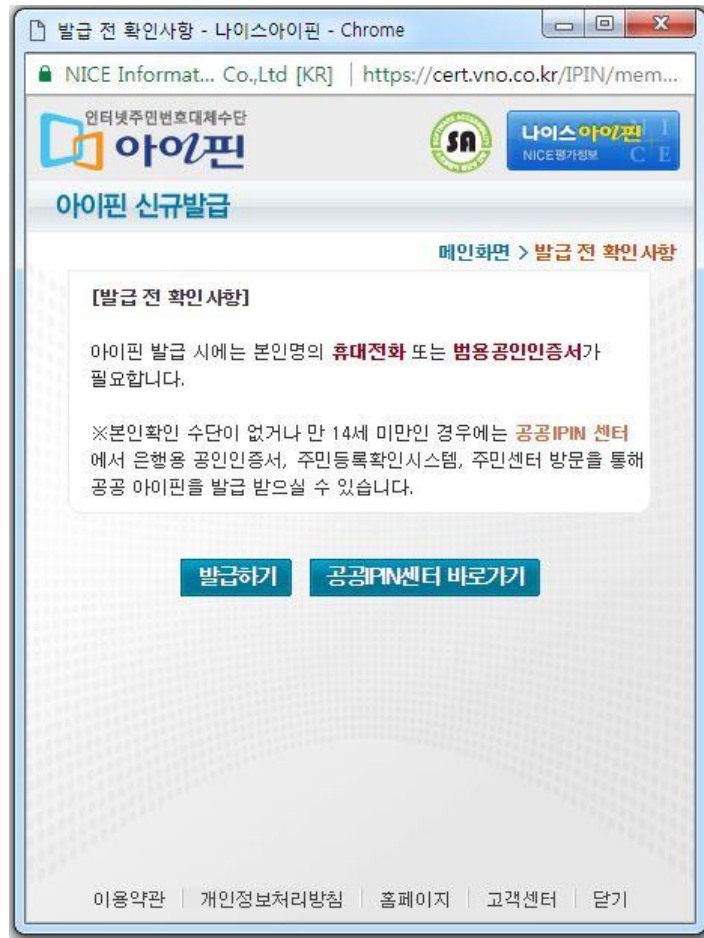
이용약관 | 개인정보처리방침 | 홈페이지 | 고객센터 | 닫기

아이핀 인증을 진행하기 위해서는 먼저 아이핀 아이디를 생성해야 합니다.

KH정보교육원 홈페이지의 [마이페이지 - 회원가입] 페이지에서 회원구분을 '수강생'으로 선택하면 아이핀 인증 팝업창이 뜹니다.

아이핀 인증 팝업창 하단의 신규발급 버튼을 통해 아이핀 아이디를 생성할 수 있습니다.

1. 아이핀 신규발급



신규발급을 누르면 좌측의 페이지로 이동하며 여기서 발급하기를 클릭합니다.

(URL : http://www.vno.co.kr/ipin3/personal/sub_03.asp)

1. 아이핀 신규발급

4개의 약관이 표시되며 모두 동의해야 다음으로 진행할 수 있습니다.

각 약관의 '이용약관에 동의합니다'를 모두 체크하고 확인을 누르면 다음 단계로 진행됩니다.

약관동의 - 나이스아이핀 - Chrome

NICE Informat... Co.,Ltd [KR] | https://cert.vno.co.kr/IPIN/mem...

인터넷주민번호대체수단

아이핀

나이스아이핀
NICE평가정보

아이핀 신규발급

메인화면 > 약관동의

약관동의

서비스 이용약관
[제 1 장] 총 칙

☐ 이용약관에 동의합니다. [이용약관전문보기](#)

개인정보수집 및 이용 동의

개인정보 수집 및 이용 동의
주민번호대체수단인 "나이스아이핀 및 마이핀(My-PIN) 서비스"

☐ 개인정보수집 및 이용에 동의합니다. [동의서 전문보기](#)

개인정보제공 동의

개인정보 제공 동의
"나이스아이핀 및 마이핀(My-PIN) 서비스" 이용 시 취득한 귀하의

☐ 개인정보 제공에 동의합니다. [동의서 전문보기](#)

고유식별정보처리 동의

고유식별정보 처리 동의
회사는 아래와 같이 고유식별정보를 수집 및 이용하고 있습니다.

☐ 고유식별정보 처리에 동의합니다. [동의서 전문보기](#)

확인 **이전단계**

[이용약관](#) | [개인정보처리방침](#) | [홈페이지](#) | [고객센터](#) | [닫기](#)

1. 아이핀 신규발급

사용자정보 등록 - 나이스아이핀 - Chrome

NICE Informat... Co.,Ltd [KR] | https://cert.vno.co.kr/IPIN/mem...

인터넷주민번호대체수단

아이핀

아이핀 신규발급

메인화면 > 사용자정보 등록

아이핀 사용자정보

▶ 성명

▶ 주민번호

* 외국인의 경우 외국인 등록증에 있는 이름, 외국인 등록번호를 입력하여 주세요.

▶ 문자입력

▶ 아이핀 ID

ID 중복확인

▶ 비밀번호

* 영문, 숫자, 특수문자를 혼합

비밀번호 검증

비밀번호 생성 규칙

▶ 비밀번호 확인

▶ 이메일

☐ MYPIN을 발급받으시려면 체크하여 주십시오.
MYPIN이란 오프라인에서 본인인증을 위해 사용할 수 있는 번호입니다.

발급하기 **발급취소**

이용약관 | 개인정보처리방침 | 홈페이지 | 고객센터 | 닫기

아이핀을 발급받기 위한 정보를 입력합니다.

실명과 주민번호, 자동방지문자와 최소 6글자 이상의 ID, 영문, 숫자, 특수문자를 포함한 비밀번호와 본인 소유의 이메일 주소를 입력합니다.

MYPIN의 경우 필수가 아닌 자율에 따라 체크하고 발급하기를 클릭합니다.

이 때 이미 발급받은 아이핀이 있다면 경고창과 함께 아이핀 아이디 찾기로 넘어갈지에 대해 여부를 묻습니다.

아이핀은 1인당 1개만 생성 가능합니다.



2. 회원가입

2. 회원가입

KH정보교육원을 찾아주셔서 감사합니다.

회사는 회원가입, 상담, 서비스 신청 등을 위해 아래와 같은 개인정보를 수집하고 있습니다.

기본정보(필수입력)

회원 구분	<input type="radio"/> 수강생 <input checked="" type="radio"/> 일반회원		
아이디	<input type="text"/>	중복확인 <small>* 5~12자의 영문자, 소문자, 숫자만 사용가능합니다.</small>	
이름	<input type="text"/>		
비밀번호	<input type="password"/>		
비밀번호 확인	<input type="password"/>		
휴대폰	010 ▾	- <input type="text"/>	- <input type="text"/>
이메일 주소	<input type="text"/>	@ <input type="text"/>	직접입력 ▾

수강생정보

수강생번호	<input type="text"/>
-------	----------------------

선택입력

블로그/홈페이지	<input type="text"/>
생년월일	<input type="text"/>
학교/회사명	<input type="text"/>
관심분야	<input type="text"/>

회원가입완료

회원가입은 홈페이지 우측 상단의 회원가입 버튼이나 로그인 페이지의 회원가입 버튼을 통해 진행할 수 있습니다. 좌측과 같은 회원가입 창이 표시되었다면 하단의 약관동의 체크를 하고 회원구분에서 수강생을 체크합니다. 이후 아이디 인증하기 버튼을 클릭하여 인증을 진행합니다.

2. 회원가입

좌측과 같이 아이핀 팝업창이 표시되며 발급받은 ID, 비밀번호와 자동방지문자를 입력하고 확인을 클릭합니다.

메인화면 - 나이스아이핀 - Chrome

NICE Informat... Co.,Ltd [KR] | https://cert.vno.co.kr/IPIN/pubm...

인터넷주인번호대체수단
아이핀

메인 화면

아이핀 ID

비밀번호

문자입력

아이디, 비밀번호 입력이 필요없이
나이스 아이핀 앱으로 간편하게 인증

신규발급 ID/비밀번호찾기 아이핀관리 MyPIN 관리

이용약관 | 개인정보처리방침 | 홈페이지 | 고객센터 | 닫기

2. 회원가입

올바른 아이디, 비밀번호, 방지문자를 입력하였다면 다음 단계인 2차 비밀번호 입력 페이지로 넘어옵니다.
여기서 발급받을 때 입력했던 비밀번호를 입력합니다.

아이핀로그인 - 나이스아이핀 - Chrome

NICE Informat... Co.,Ltd [KR] | https://cert.vno.co.kr/IPIN/orglo...

인터넷주민번호대체수단
아이핀

나이스아이핀
NICE평가정보

2차 비밀번호 입력

메인화면 > 2차 비밀번호 인증

▶ 2차 비밀번호를 입력해 주십시오.

2차 비밀번호 입력 :

확인 **취소**

▶ 본인이 설정한 추가인증수단을 변경하고 싶으신 분은 아래
[추가 인증수단 변경] 버튼을 통해 정보 변경이 가능합니다.

추가 인증수단 변경


이용약관 | 개인정보처리방침 | 홈페이지 | 고객센터 | 달기

2. 회원가입



올바르게 입력하였다면 좌측과 같이 아이핀 인증이 완료되었다는 문구와 유효기간, 인증완료 버튼이 표시됩니다. 인증완료 버튼을 클릭하면 아이핀 인증이 완료됩니다.

2. 회원가입



localhost:8080 내용:
이미 가입된 이름입니다.

확인

만약 이미 수강생으로 아이디를 생성하여 인증을 했다면 좌측과 같은 경고창이 표시됩니다.

2. 회원가입

KH정보교육원을 찾아주셔서 감사합니다.

회사는 회원가입, 상담, 서비스 신청 등을 위해 아래와 같은 개인정보를 수집하고 있습니다.

기본정보(필수입력)

회원 구분	<input checked="" type="radio"/> 수강생 <input type="radio"/> 일반회원		
아이디	test002	중복확인	5~12자의 영문자, 소문자, 숫자만 사용가능합니다.
이름			
비밀번호			
비밀번호 확인			
휴대폰	010	-	-
이메일 주소		@	직접입력

수강생정보

수강생번호	
-------	--

선택입력

블로그/홈페이지	
생년월일	
학교/회사명	
관심분야	

회원가입완료

중복된 회원이 존재하지 않는다면 다음과 같은 회원가입창으로 이동합니다.

회원구분과 이름은 변경불가로 자동으로 입력되기 때문에 아이디, 비밀번호, 휴대폰, 이메일 주소를 입력하고 안내 받은 수강생 번호를 입력합니다.



3. 본인인증

3. 본인인증



아이핀 인증을 통해 아이디를 생성하지 않아 인증을 받은 적이 없는 계정의 경우에는 개인정보수정을 통해 아이핀 인증을 받을 수 있습니다.

3. 본인인증

개인정보수정

반갑습니다. KH정보교육원에 오신걸 환영합니다.

[장남 A 강의장] [NCS] 웹개발 응용SW엔지니어 양성과정

2017. 10. 25 ~ 2018. 04. 25 | 09:00 ~ 15:30

문필용 강사님 | 이희경 하업담당

마이페이지 > 개인정보수정

기본정보 (필수입력)

회원 구분	<input checked="" type="radio"/> 수강생 <input type="radio"/> 일반회원		
아이디	test03		
이름	홍길동		
비밀번호			
비밀번호 확인			
휴대폰	010 ▾	- 3333	- 3333
이메일 주소	test	@ naver.com	직접입력 ▾
본인인증	<div>본인인증</div> 아직 인증되지 않은 계정입니다. 본인인증을 진행해주세요.		

좌측 하단의 붉은 네모칸처럼 본인인증 버튼과 함께 아직 인증되지 않았다는 문구가 표시되어있을 경우 인증이 되지 않은 상태를 뜻합니다.
본인인증 버튼을 클릭하여 인증을 진행할 수 있습니다.

3. 본인인증

본인인증 버튼을 클릭하면 좌측과 같은 아이핀 인증 팝업창이 표시됩니다.

인증방법은 '2.회원가입' 때 설명 드렸던 내용과 동일하게 진행하시면 됩니다.

3. 본인인증



인증을 완료하면 인증을 성공했다는 알림창이 표시됩니다.

개인정보수정

3. 본인인증

개인정보수정

반갑습니다. KH정보교육원에 오신걸 환영합니다.

[강남 A 강의장] [NCS] 웹개발 응용SW엔지니어 양성과정

2017. 10. 25 ~ 2018. 04. 25 | 09:00 ~ 15:30

윤필용 강사님 | 이호정 취업담당

홈 > 마이페이지 > 개인정보수정

기본정보(필수입력)

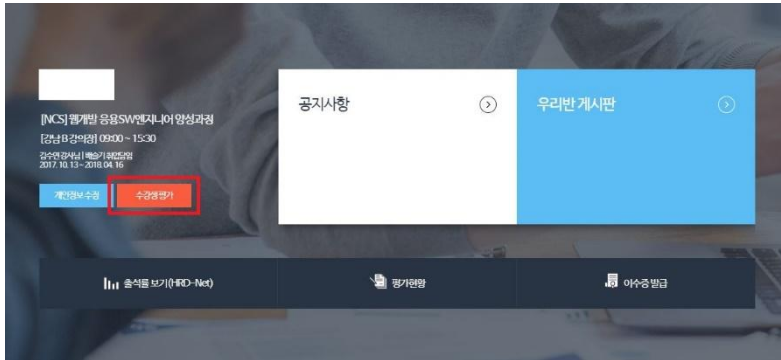
회원 구분	<input checked="" type="radio"/> 수강생 <input type="radio"/> 일반회원		
아이디	test03		
이름	홍길동		
비밀번호			
비밀번호 확인			
휴대폰	010 ▾	- 3333	- 3333
이메일 주소	test	@ naver.com	직접입력 ▾
본인인증	본인인증이 완료된 계정입니다.		

그리고 좌측 하단의 본인인증 부분에 버튼이 사라지고 '인증이 완료된 계정입니다.'라는 텍스트로 바뀐 것을 확인하면 인증이 성공적으로 마무리 된 것입니다.



4. 평가인증

4. 평가인증



마이페이지에서 평가를 진행할 때도 마이핀 인증이 필요합니다.

이 때 미리 계정이 본인인증이 완료되어있어야 인증을 진행할 수 있으므로 사전에 개인정보수정 페이지를 통해 본인인증의 완료여부를 확인 후 진행해주시기 바랍니다.

평가는 마이페이지 좌측의 수강생평가 버튼을 통해 진행할 수 있습니다.

4. 평가인증

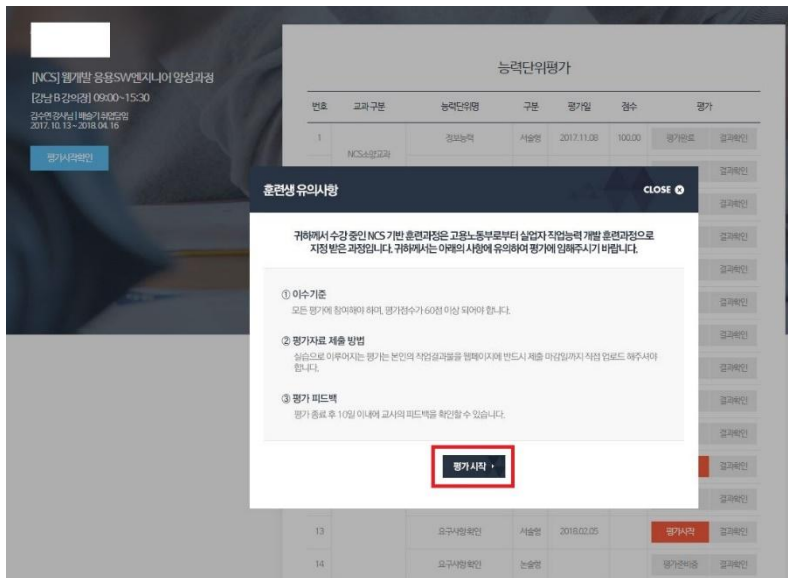
[NCS] 평가원 응용SW엔지니어 양성과정
[강남8강의실] 09:00~15:30
강수원(강사님) | 배움터(강원도)
2017.12.15 - 2018.04.16

평가시작확인

번호	교과 구분	능력단위명	구분	평가일	점수	평가
1	NCSA성고과	정보능력	서술형	2017.11.08	100.00	평가완료 결과확인
2		직업윤리	서술형	2017.11.01	80.00	평가완료 결과확인
3		회계구분	서술형	2017.11.01	100.00	평가완료 결과확인
4		회계구분	논술형	2017.11.01	100.00	평가완료 결과확인
5	NCS전문고과	제품소프트웨어평가장	서술형	2017.11.15	100.00	평가완료 결과확인
6		제품소프트웨어평가장	논술형	2017.11.15	100.00	평가완료 결과확인
7		정보시스템이행	서술형	2017.12.19	100.00	평가완료 결과확인
8		정보시스템이행	논술형	2017.12.19	100.00	평가완료 결과확인
9		개발자테스트	서술형	2017.12.18	100.00	평가완료 결과확인
10		개발자테스트	논술형	2017.12.18	100.00	평가완료 결과확인
11		제품리제이션구분	서술형	2018.02.05	20.00	평가시작 결과확인
12		제품리제이션구분	논술형			평가준비중 결과확인
13		요구사항확인	서술형	2018.02.05		평가시작 결과확인
14		요구사항확인	논술형			평가준비중 결과확인
15		JSP/Servlet (JSP기초이론)	서술형			평가준비중 결과확인
16		JSP/Servlet (JSP기초이론)	논술형			평가준비중 결과확인

수강생평가를 클릭하면 좌측과 같이 평가목록이 표시됩니다.
그 중 평가시작이라 적힌 주황색 버튼이 평가가 가능한 항목이므로 해당 버튼을 클릭하여 진행합니다.

4. 평가인증



평가시작 버튼을 클릭하면 유의사항에 대한 팝업창이 표시됩니다. 유의사항을 충분히 확인하신 후 평가 시작 버튼을 클릭하면 아이핀 인증 팝업창이 표시됩니다.

4. 평가인증

좌측과 같이 아이핀 인증 팝업창이 표시되면 '2. 회원가입' 때 설명했던 것과 동일한 절차로 본인인증을 진행합니다.

메인화면 - 나이스아이핀 - Chrome

NICE Informat... Co.,Ltd [KR] | https://cert.vno.co.kr/IPIN/pubm...

인터넷주민번호대체수단
아이핀
NICE 평가정보

메인 화면

아이핀 ID

비밀번호 **확인**

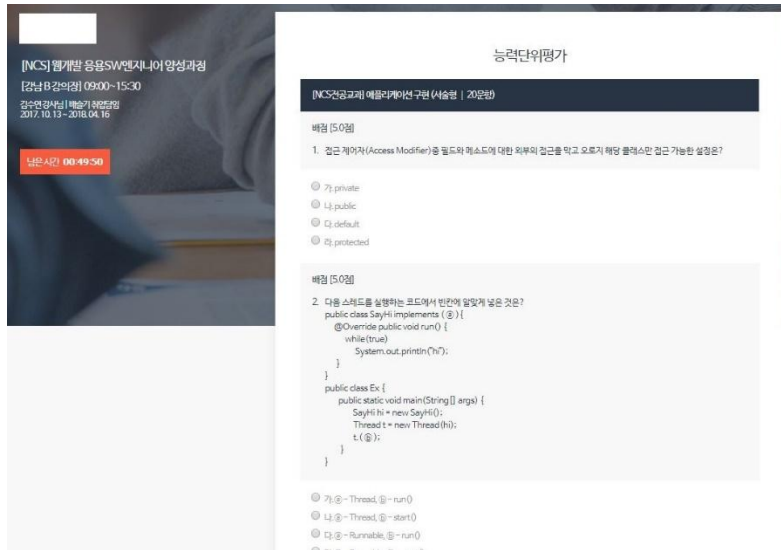
문자입력 913996

아이디, 비밀번호 입력이 필요없이
나이스 아이핀 앱으로 간편하게 인증 **간편인증 하기**

신규발급 ID/비밀번호찾기 아이핀관리 MyPIN 관리

이용약관 | 개인정보처리방침 | 홈페이지 | 고객센터 | 닫기

4. 평가인증



인증에 성공할 경우 상단 이미지와 같이 팝업창이 꺼지고 평가문제가 표시됩니다.
만약 올바르게 않은 경로로 진입하거나 인증에 실패할 경우에는 에러창이 표시되므로 해당 경우에는 담당자에게 문의하시기 바랍니다.