



VIRGINIA Cano Fernández | Data Analyst

[www.linkedin.com/in/virginia-cano-fernandez](https://www.linkedin.com/in/virginia-cano-fernandez)

[www.github.com/VirginiaCanoData](https://www.github.com/VirginiaCanoData)

658 70 48 91

virgicanofdez@yahoo.es

Bilbao



## EXTRACTO

Soy una profesional de la ingeniería con amplia experiencia en gestión de la producción y optimización de procesos industriales.

A lo largo de mi carrera, el análisis de datos ha sido un pilar clave, guiando decisiones estratégicas y permitiéndome desarrollar herramientas y competencias en este ámbito. Esta experiencia no solo me ha mostrado el poder de los datos para impulsar resultados, sino que también ha despertado mi pasión por la analítica avanzada.

Impulsada por este interés y mi deseo de seguir creciendo profesionalmente, he decidido redirigir mi carrera hacia la ciencia y análisis de datos.

Me considero una persona proactiva, con excelente capacidad de comunicación y adaptación al cambio. Disfruto trabajando en equipos colaborativos y multidisciplinares, donde puedo contribuir con mi experiencia y seguir aprendiendo continuamente.

### QUALIDADES

- Adaptabilidad
- Aptitudes de organización
- Capacidad de análisis
- Comunicación
- Etica
- Iniciativa
- Liderazgo de equipos
- Mentalidad de aprendizaje
- Orientación a detalles
- Pensamiento crítico
- Resolución de problemas
- Trabajo en equipo

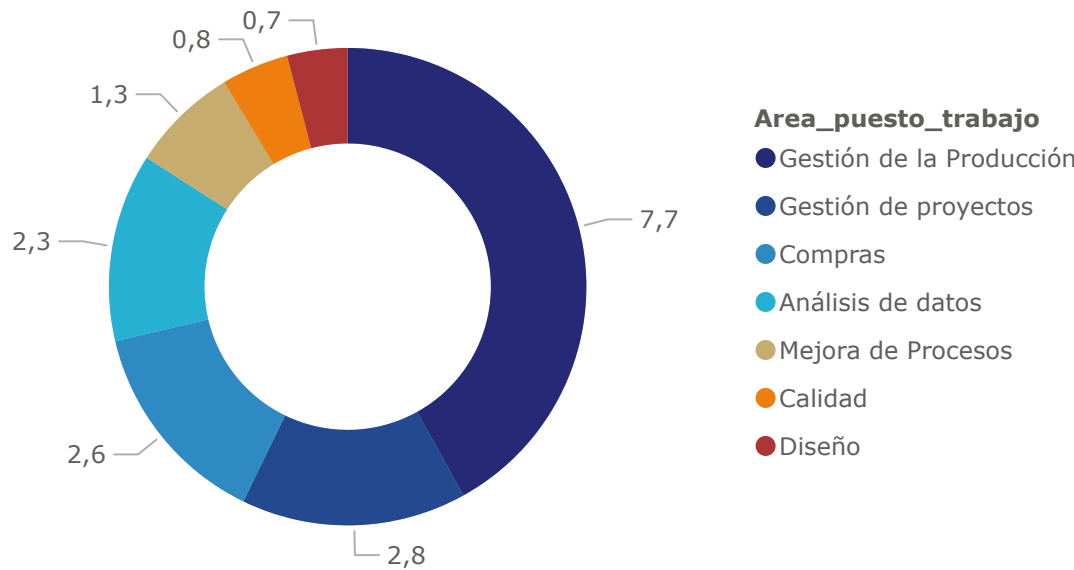
Carnet de conducir y vehículo propio

## EXPERIENCIA

18

Años de experiencia

Experiencia laboral por Area

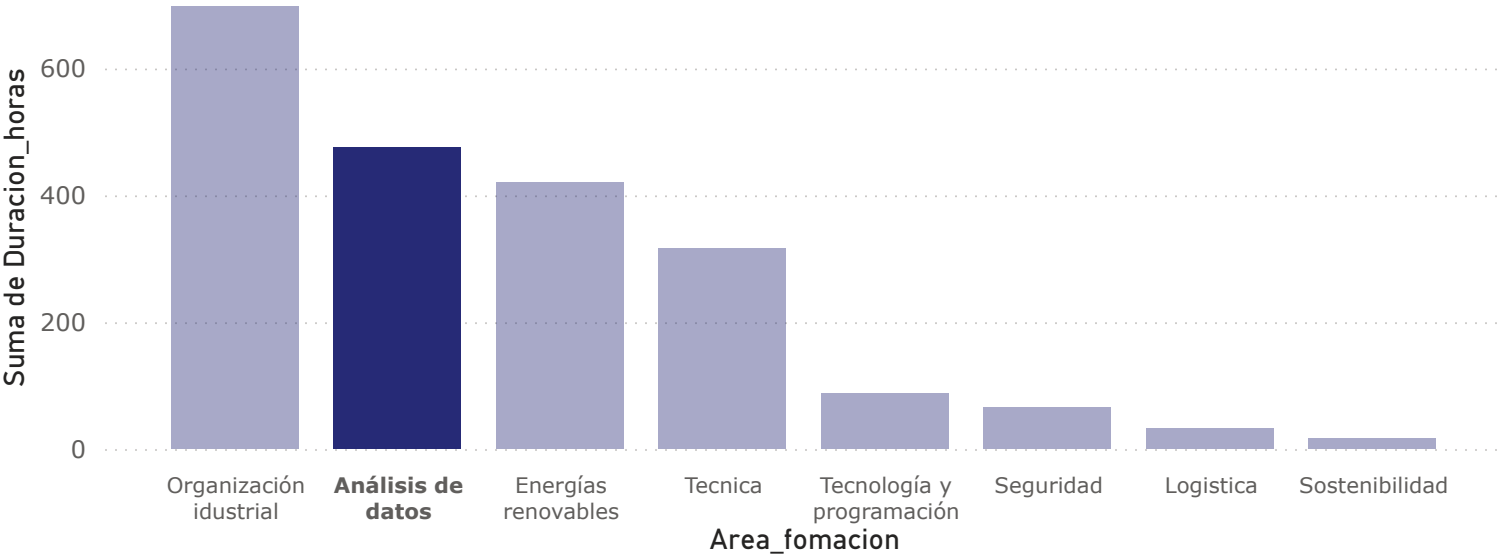


ID_Experiencia	Puesto	Aptitud	Suma de Años
11	Data-driven Process Manager ...	Análisis de datos	1,08
11	Data-driven Process Manager ...	Automatización	1,08
11	Data-driven Process Manager ...	Expresiones de análisis de datos (DAX)	1,08
11	Data-driven Process Manager ...	Extraer, transformar y cargar (ETL)	1,08
11	Data-driven Process Manager ...	Lenguaje de consulta (query)	1,08
11	Data-driven Process Manager ...	Limpieza de datos	1,08
11	Data-driven Process Manager ...	Microsoft Excel	1,08
11	Data-driven Process Manager ...	Microsoft Power BI	1,08
11	Data-driven Process Manager ...	Microsoft Power Query	1,08
11	Data-driven Process Manager ...	Modelado de datos	1,08
11	Data-driven Process Manager ...	Panel de control	1,08
10	Continuous Improvement Anal...	Análisis de datos	1,25
10	Continuous Improvement Anal...	Automatización	1,25
10	Continuous Improvement Anal...	Expresiones de análisis de datos (DAX)	1,25
10	Continuous Improvement Anal...	Extraer, transformar y cargar (ETL)	1,25
10	Continuous Improvement Anal...	Lenguaje de consulta (query)	1,25
10	Continuous Improvement Anal...	Limpieza de datos	1,25
10	Continuous Improvement Anal...	Microsoft Excel	1,25
10	Continuous Improvement Anal...	Microsoft Power Query	1,25
10	Continuous Improvement Anal...	Modelado de datos	1,25
10	Continuous Improvement Anal...	Panel de control	1,25
9	Ingeniera de mejora continua	Análisis de las necesidades	0,33
7	Ingeniera de procesos. Lean m...	Análisis de las necesidades	0,83
6	Responsable de producción	Análisis de datos	6,25
6	Responsable de producción	Microsoft Excel	6,25
6	Responsable de producción	Panel de control	6,25
5	Project Manager	Análisis de datos	2,79
5	Project Manager	Análisis de requisitos	2,79
5	Project Manager	Microsoft Excel	2,79
4	Técnica de compras	Análisis de las necesidades	2,58
4	Técnica de compras	Microsoft Excel	2,58
3	Técnica de organización	Microsoft Excel	1,42
Total			18,28

## FORMACION

### INGENIERIA TECNICA INDUSTRIAL

Horas formación complementaria por Area



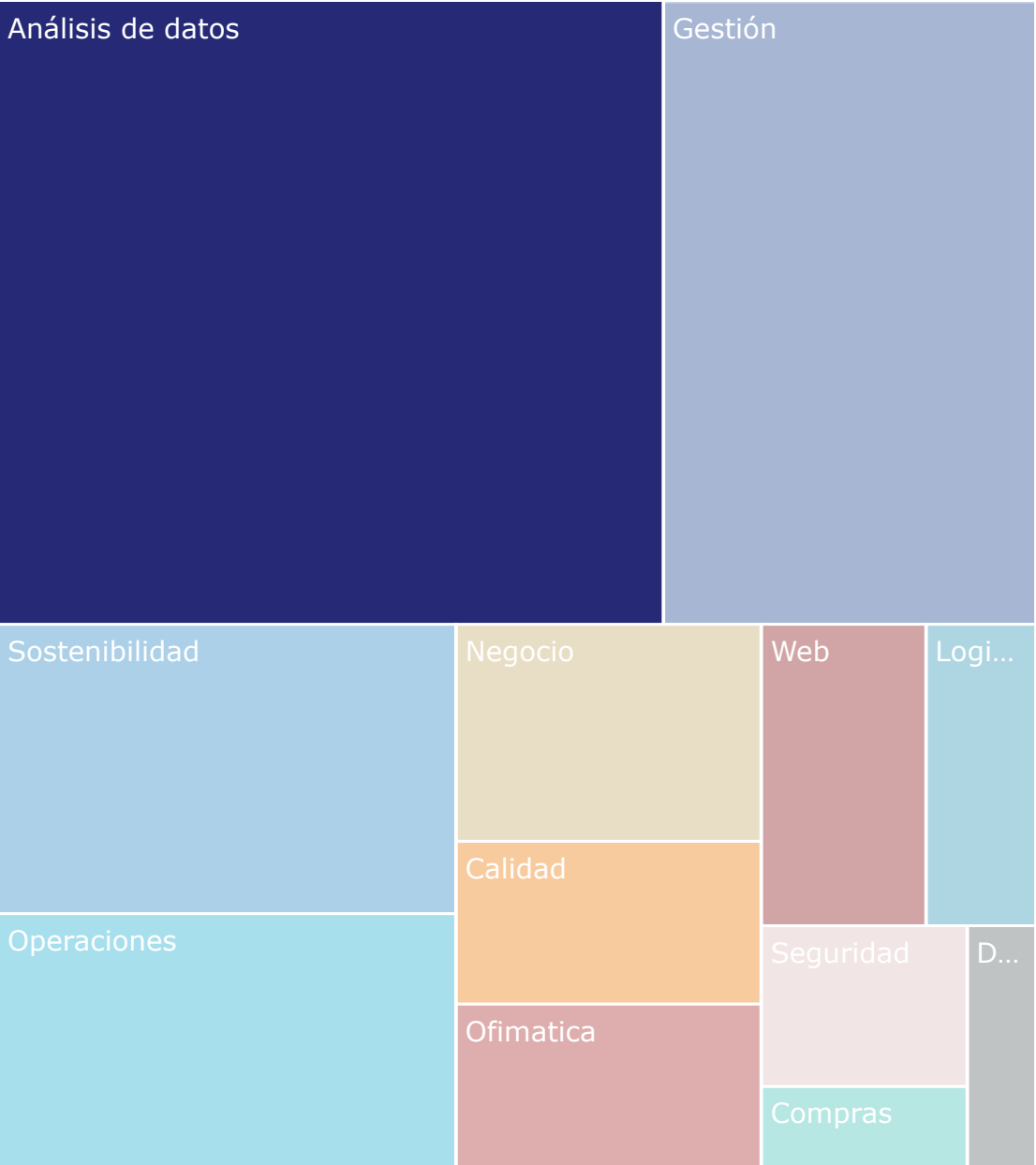
ID_For...	Nombre_curso	Area_Aptitud	Duracion_horas
25	Bootcamp en Data Analytics	Análisis de datos	360
22	Business Intelligence: Modelamiento y Visualización de Datos ...	Análisis de datos	60
21	Business Intelligence Excel: Power Pivot	Análisis de datos	30
8	Microsoft Excel 2010 experto	Análisis de datos	25
Total			475

## IDIOMAS

Idioma	Aplicación	Nivel
Español	Competencia bilingüe o nativa	100%
Inglés	Competencia profesional completa	~85%
Euskera	Competencia básica profesional	~75%
Francés	Competencia básica limitada	~50%

## APTITUDES

Recuento de Aptitud por Area\_Aptitud



Area_Aptitud	Tipo_Aptitud	Aptitud
Análisis de datos	Conocimiento del sector	Análisis de datos
Análisis de datos	Conocimiento del sector	Análisis de las necesidades
Análisis de datos	Conocimiento del sector	Análisis de requisitos
Análisis de datos	Conocimiento del sector	Aprendizaje automático
Análisis de datos	Conocimiento del sector	Automatización
Análisis de datos	Conocimiento del sector	Ciencia de datos
Análisis de datos	Conocimiento del sector	Expresiones de análisis de datos (DAX)
Análisis de datos	Conocimiento del sector	Extraer, transformar y cargar (ETL)
Análisis de datos	Conocimiento del sector	Lenguaje de consulta (query)
Análisis de datos	Conocimiento del sector	Limpieza de datos
Análisis de datos	Conocimiento del sector	Modelado de datos
Análisis de datos	Conocimiento del sector	Modelos matemáticos
Análisis de datos	Conocimiento del sector	Panel de control
Análisis de datos	Conocimiento del sector	Storytelling
Análisis de datos	Herramienta o tecnología	Bases de datos
Análisis de datos	Herramienta o tecnología	Microsoft Excel
Análisis de datos	Herramienta o tecnología	Microsoft Power BI
Análisis de datos	Herramienta o tecnología	Microsoft Power Query
Análisis de datos	Herramienta o tecnología	Microsoft SQL Server
Análisis de datos	Herramienta o tecnología	PowerPivot
Análisis de datos	Herramienta o tecnología	Python
Análisis de datos	Herramienta o tecnología	R (Lenguaje de programación)
Análisis de datos	Herramienta o tecnología	RStudio
Análisis de datos	Herramienta o tecnología	SQL
Análisis de datos	Herramienta o tecnología	Tableau