

**CFGS DESARROLLO DE APLICACIONES WEB (1º Curso)**

**LENGUAJE DE MARCAS Y SISTEMAS DE GESTIÓN DE INFORMACIÓN**

NOMBRE Y APELLIDOS: .....

Crea una carpeta con el nombre EX01\_AAAAMMDD\_NombreApellidos que contenga la siguiente estructura:

```
|
| css
|   estilos.css
|
| images
|   general.jpg
|   ....
|
| index.html
| fotos.html
| eltiempo.html
| donacion.html
```

Diseña la siguiente web sabiendo que:

- Todas las páginas (index.html, fotos.html, eltiempo.html y donacion.html) se sitúan en el mismo directorio.
- Los recursos utilizados por las páginas se almacenarán en la carpeta **images** (dicha carpeta estará situada en el mismo directorio que las páginas).
- Todas las páginas se utilizarán el doctype: `<!DOCTYPE html>`
- Favicon utilizado en todas tus páginas.
- Título de la página index.html es “01 Examen. Nombre y Apellidos” y el resto de ficheros tendrán el nombre del fichero.
- Todas las páginas tienen en común:
  - Fondo de la página es una **imagen** llamada **general.jpg**
  - Máximo ancho del contenido de la web es 1024px y centrado horizontalmente.
  - Las fuentes utilizadas para toda la página son 'Ubuntu', sans-serif.
  - Menú de navegación es una lista no ordenada con los siguientes elementos, siendo cada uno de ellos un link a los archivos: **index.html**, **eltiempo.html**, **fotos.html** y **donacion.html**.

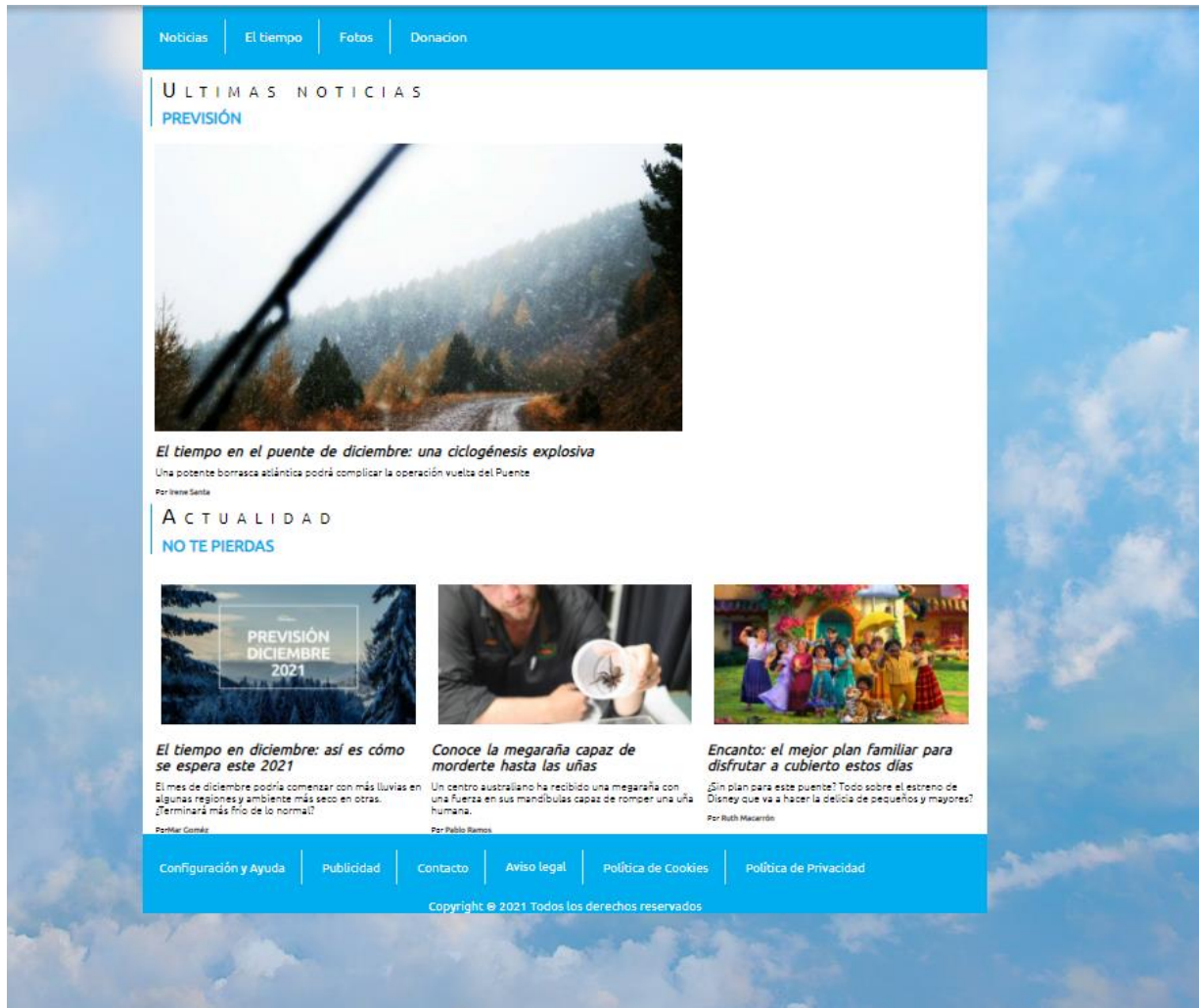


- g. Los colores utilizados son:  #00aeef,  #d4f3ff,  #fff

CFGS DESARROLLO DE APLICACIONES WEB (1º Curso)

LENGUAJE DE MARCAS Y SISTEMAS DE GESTIÓN DE INFORMACIÓN

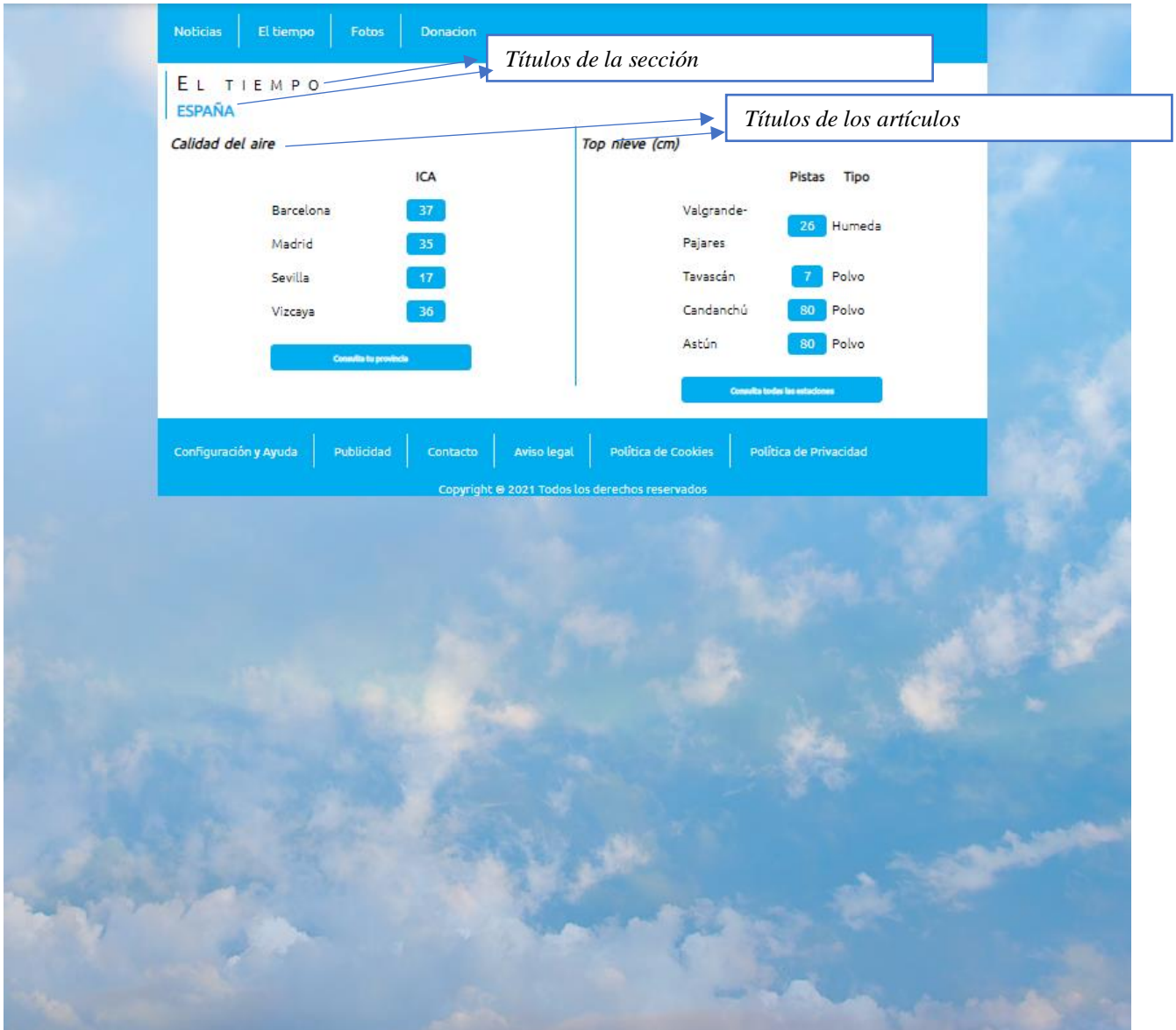
index.html



CFGS DESARROLLO DE APLICACIONES WEB (1º Curso)

LENGUAJE DE MARCAS Y SISTEMAS DE GESTIÓN DE INFORMACIÓN

**eltiempo.html** es una sección que tiene dos columnas, cada una de ellas de un 50%, donde cada una contiene una tabla,



The screenshot shows a web interface for weather information. The top navigation bar includes links for 'Noticias', 'El tiempo', 'Fotos', and 'Donacion'. The main content area is divided into two columns. The left column, titled 'Calidad del aire', displays a table of air quality indices (ICA) for various cities. The right column, titled 'Top nieve (cm)', displays a table of snow depth for various ski resorts. Both tables have a 'Consultar' button at the bottom. Annotations with arrows point to the section titles and the article titles within the tables.

**Títulos de la sección**

**Títulos de los artículos**

Calidad del aire	
	ICA
Barcelona	37
Madrid	35
Sevilla	17
Vizcaya	36

Consultar la predicción

Top nieve (cm)	
Pistas	Tipo
Valgrande	26 Humeda
Pajares	7 Polvo
Trevás	7 Polvo
Candanchú	80 Polvo
Astún	80 Polvo

Consultar todas las estaciones

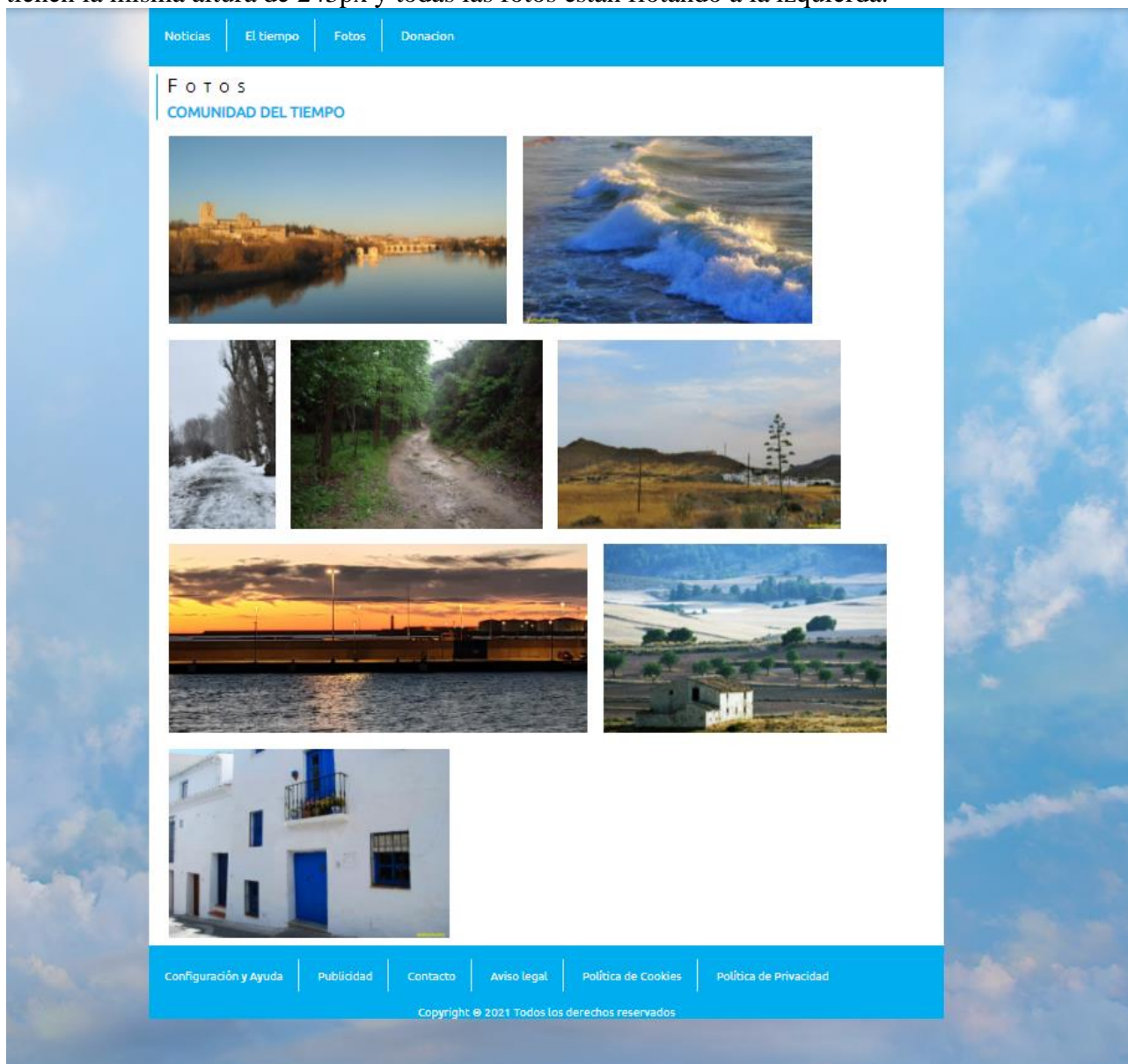
Configuración y Ayuda | Publicidad | Contacto | Aviso legal | Política de Cookies | Política de Privacidad

Copyright © 2021 Todos los derechos reservados

**CFGS DESARROLLO DE APLICACIONES WEB (1º Curso)**

**LENGUAJE DE MARCAS Y SISTEMAS DE GESTIÓN DE INFORMACIÓN**

**fotos.html** es una sección que ocupa todo el ancho, con 8 fotos (foto1,foto2,...) donde todas ellas tienen la misma altura de 243px y todas las fotos están flotando a la izquierda.



**donacion.html** es un formulario

1. Para recoger los datos de la donación se utilizará un formulario, el cual se enviará en modo POST a la dirección de correo [web@real.es](mailto:web@real.es)
2. Para organizar el contenido de la página se utilizará una tabla con borde y un tamaño de 390 píxeles de ancho por 500 px de alto, además la tabla estará centrada:
  - i. . La primera fila dispondrá de una celda que ocupará dos columnas y su contenido estará alineado al centro:
    1. . El texto contenido en esta celda será un título de primer orden y la fuente será de color rojo.
    2. Junto al texto y como parte del título debe situarse la imagen

**CFGS DESARROLLO DE APLICACIONES WEB (1º Curso)**

**LENGUAJE DE MARCAS Y SISTEMAS DE GESTIÓN DE INFORMACIÓN**

corona.png (50px - 35px). La imagen se encontrará en el mismo directorio images y estará enlazada con la dirección:

<http://donacionesreales.es>

- ii. . La segunda fila contendrá dos celdas:
  - 1. . La primera celda contendrá una caja de texto de nombre usuario, tamaño 16 y máximo de caracteres 16, junto con su etiqueta Usuario. i
  - 2. . La segunda celda contendrá una caja de texto de tipo password, de nombre password, tamaño 16 y máximo de caracteres 16, junto con su etiqueta Contraseña
- iii. . La tercera fila dispondrá de una celda que ocupará dos columnas. Dentro de la celda estará un conjunto de controles bajo el nombre de Datos del Pago. Dentro de este conjunto encontramos:
  - 1. . El texto: Forma de pago:
  - 2. . Dos botones de opción de nombre fpago:
    - a. . El primer botón de valor tarjeta y seleccionado, junto con su etiqueta Tarjeta.
    - b. . El segundo botón de valor cuenta, junto con su etiqueta Cuenta bancaria
    - c. . Una línea en blanco
    - d. . Un menú desplegable de nombre cantidad, junto con su etiqueta Cantidad: y con tres opciones:
      - i. . La primera opción de texto 5 euros, valor 5.
      - ii. . La segunda opción de texto 10 euros, valor 10 y seleccionada.
      - iii. . La tercera opción de texto 15 euros y valor 15.
  - e. . La cuarta fila dispondrá de una celda que ocupará dos columnas. Dentro de esta celda encontramos un área de texto de nombre comentario, 45 columnas y 8 filas, junto con su etiqueta Comentario:
  - f. . La quinta fila dispondrá de una celda que ocupará dos columnas. Dentro de esta celda encontramos una casilla de verificación de nombre terminos y seleccionada, junto con su etiqueta Acepto los términos. El texto términos de la etiqueta estará enlazado con la dirección:  
<http://donacionesreales.es/terminos.html>
  - g. . La sexta fila contendrá dos celdas:
    - i. . La primera celda se alineará el contenido a la izquierda y contendrá un botón para enviar el formulario con el texto Pagar Donativo.
    - ii. . La segunda celda se alineará el contenido a la derecha y contendrá un botón para borrar el formulario con el texto Borrar Formulario



**CFGS DESARROLLO DE APLICACIONES WEB (1º Curso)**

**LENGUAJE DE MARCAS Y SISTEMAS DE GESTIÓN DE INFORMACIÓN**

Noticias	El tiempo	Fotos	Donacion
----------	-----------	-------	----------

**DONACIÓN** 

Usuario:

Contraseña:

Datos del Pago

Forma de pago: ☒ Tarjeta ☐ Cuenta bancaria

Cantidad: 10 Euros ▼

Comentario:

☒ Acepto los términos

Pagar Donativo

Borrar Formulario

**CFGS DESARROLLO DE APLICACIONES WEB (1º Curso)**

**LENGUAJE DE MARCAS Y SISTEMAS DE GESTIÓN DE INFORMACIÓN**

**Calificación**

	<b>HTML</b>	<b>CSS</b>	<b>Nota</b>
<b>Fondo de la web</b>		<b>1</b>	
<b>encabezado</b>	<b>1</b>	<b>1</b>	
<b>pie de página</b>	<b>0</b>	<b>1</b>	
<b>index.html</b>	<b>1</b>	<b>1</b>	
<b>fotos.html</b>	<b>1</b>	<b>1</b>	
<b>eltiempo.html</b>	<b>1</b>	<b>1</b>	
<b>donacion.html</b>	<b>1</b>	<b>1</b>	

Se podrá elegir entre la página eltiempo.html o bien donación.html