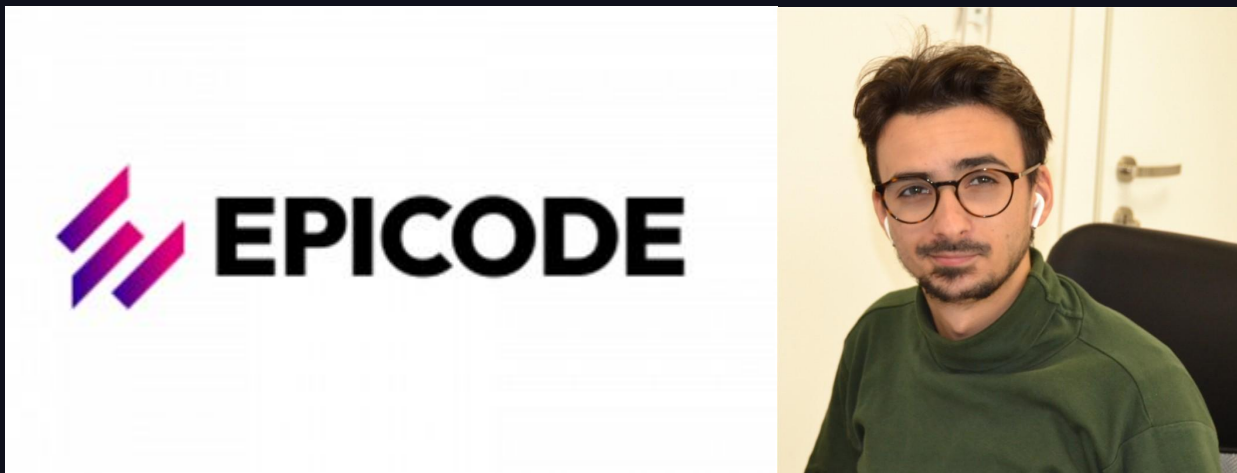


W1D4 - Pratica

Data analyst course



**Vito
Longo**

TRACCIA

L'esercizio è mirato a prendere confidenza con il concetto di dato e informazione.

Scegli un argomento di tuo interesse.

Riporta su un documento testuale quali informazioni ti piacerebbe derivare cercando su internet i potenziali dataset strutturati e non strutturati (almeno 3 del primo tipo, 2 del secondo) utilizzabili.

Per ogni dataset strutturato individua gli attributi e l'identificativo; per ogni dataset non strutturato descrivi le analisi che svolgeresti su di esso e l'obiettivo di queste analisi.

PREMESSA DI SVOLGIMENTO

Lo scenario preso in analisi fa riferimento ad un'azienda produttrice di videogiochi che è desiderosa di analizzare l'evoluzione del mondo video ludico nel corso degli anni con l'obiettivo di scovare ed evidenziare gli aspetti più significativi degli ultimi tempi.

Chiaramente lo scopo finale di questa operazione sarebbe quello d'incrementare lo sviluppo con prospettiva di crescita di fatturato sulla base dell'individuazione degli interessi concretizzati dei video giocatori, individuando le categorie più in voga e con prospettiva futura, tasselli ed elementi che hanno colpito particolarmente gli utenti in determinati videogiochi e altri fattori da individuare in fase di analisi.

1 Dataset strutturato

<https://docs.google.com/spreadsheets/d/1MIg0hs2vGld-frrho6Gu8IDOpPai4sL/edit?usp=sharing&ouid=107516110196658707435&rtopof=true&sd=true>

	Title	Release Date	Team	Rating	Times Listed	Number of Reviews	Genres
0	Elden Ring	feb 25, 2022	['Bandai Namco Entertainment', 'FromSoftware']	4.5	3.9K	3.9K	['Adventure', 'RPG']
1	Hades	Dec 10, 2019	['Supergiant Games']	4.3	2.9K	2.9K	['Adventure', 'Brawler', 'Indie', 'RPG']
2	The Legend of Zelda: Breath of the Wild	mar 03, 2017	['Nintendo', 'Nintendo EPD Production Group No. 3']	4.4	4.3K	4.3K	['Adventure', 'RPG']
3	Undertale	Sep 15, 2015	['tobyfox', '8-4']	4.2	3.5K	3.5K	['Adventure', 'Indie', 'RPG', 'Turn Based Strategy']
4	Hollow Knight	feb 24, 2017	['Team Cherry']	4.4	3K	3K	['Adventure', 'Indie', 'Platform']
5	Minecraft	nov 18, 2011	['Mojang Studios']	4.3	2.3K	2.3K	['Adventure', 'Simulator']
6	Omori	Dec 25, 2020	['OMOCAT', 'PLAYISM']	4.2	1.6K	1.6K	['Adventure', 'Indie', 'RPG', 'Turn Based Strategy']
7	Metroid Dread	Oct 07, 2021	['Nintendo', 'MercurySteam']	4.3	2.1K	2.1K	['Adventure', 'Platform']
8	Among Us	Jun 15, 2018	['InnerSloth']	3.0	867	867	['Indie', 'Strategy']
9	NieR: Automata	feb 23, 2017	['PlatinumGames', 'Square Enix']	4.3	2.9K	2.9K	['Brawler', 'RPG']
10	Persona 5 Royal	Oct 31, 2019	['Atlus USA', 'Atlus']	4.4	2.7K	2.7K	['Adventure', 'RPG', 'Turn Based Strategy']
11	Stray	Jul 19, 2022	['BlueTwelve Studio', 'Annapurna Interactive']	3.7	1.5K	1.5K	['Adventure', 'Indie']
12	God of War	apr 20, 2018	['Sony Interactive Entertainment', 'SIE Santa Monica Studio']	4.2	2.9K	2.9K	['Adventure', 'Brawler', 'RPG']
13	Portal 2	apr 18, 2011	['Valve', 'Electronic Arts']	4.4	2.9K	2.9K	['Adventure', 'Platform', 'Puzzle', 'Shooter']
14	Bloodborne	mar 24, 2015	['FromSoftware', 'Sony Computer Entertainment']	4.5	3.4K	3.4K	['Adventure', 'RPG']
15	Celeste	Jan 25, 2018	['Extremely OK Games', 'Maddy Makes Games']	4.2	2.8K	2.8K	['Adventure', 'Indie', 'Platform']
16	Yakuza 0	mar 12, 2015	['Ryū Ga Gotoku Studios', 'Sega']	4.4	2.7K	2.7K	['Adventure', 'Brawler', 'RPG', 'Simulator']
17	Red Dead Redemption 2	Oct 26, 2018	['Take-Two Interactive', 'Rockstar Games']	4.4	2.9K	2.9K	['Adventure', 'RPG', 'Shooter']
18	Portal	Oct 10, 2007	['Valve', 'Electronic Arts']	4.1	2K	2K	['Platform', 'Puzzle', 'Shooter']
19	Super Mario Odyssey	Oct 27, 2017	['Nintendo']	4.2	2.9K	2.9K	['Adventure', 'Platform']

Database strutturato dei dati dei videogiochi dal 1998 al 2023.

Abbiamo come identificativo una key univoca e il nome del videogioco.
Come attributi: data di rilascio, Team di sviluppo, valutazione, numero di recensioni e genere.

2 Dataset strutturato

RANK	GAME FRANCHISE	TOTAL MONTHLY VIEWS	VIEWS OF FAN VIDEOS	% OF TOP 20	CHANGE
1	Minecraft	2.395M	99.9%	41%	—
2	Grand Theft Auto	790M	99.6%	14%	—
3	FIFA	368M	94.1%	6%	↓ 1
4	League of Legends	260M	90.0%	4%	↓ 1
5	Call of Duty	237M	93.1%	4%	↓ 2
6	Counter-Strike	235M	99.9%	4%	↓ 3
7	Super Mario	216M	99.9%	4%	↓ 4
8	Angry Birds	210M	87.4%	4%	↓ 2
9	Clash of Clans	187M	82.8%	3%	↓ 2
10	Dota 2	141M	99.6%	2%	↓ 2
11	Assassin's Creed	115M	82.1%	2%	↓ 2
12	Battlefield	98M	94.2%	2%	↓ 3
13	Super Smash Bros	94M	99.4%	2%	↓ 3
14	Team Fortress	86M	82.5%	1%	—
15	Just Dance	83M	87.5%	1%	↓ 1
16	Far Cry	78M	97.6%	1%	↓ 7
17	Mortal Combat	68M	91.0%	1%	↓ 3
18	Mario Kart	67M	99.9%	1%	↓ 12
19	World of Tanks	66M	86.7%	1%	↓ 7
20	The Elder Scrolls	60M	97.8%	1%	↓ 2
TOP 20 TOTAL		5.85Bn	96.6%		

Classifica in tempo reale dei giochi più giocati e streammati al mondo.

Abbiamo come **Identificativo il nome videogioco** e come **attributi le views mensili degli utenti, le views di utenti abbonati e la % di volte in cui quel videogioco è nella top20 mondiale**

3 Dataset strutturato

No. ♦	Titolo ♦	Sviluppatore ♦	Editore ♦	Data di pubblicazione ♦	Piattaforme ♦	Vendite ♦	Fonte
1	Minecraft	Mojang AB	Mojang	18 novembre 2011	Multiplatforma	300 000 000	[2][1]
2	Grand Theft Auto V	Rockstar North	Rockstar Games	17 settembre 2013	Multiplatforma	185 000 000	[3]
3	Tetris	Elektronorgtechnica	Atari Games	1984	Multiplatforma	105 000 000 ^[N 1]	[4]
4	Wii Sports	Nintendo EAD	Nintendo	2006	Wii	82 900 000	[5]
5	PlayerUnknown's Battlegrounds	PUBG Corporation	Krafton	2017	Multiplatforma	75 000 000	[4]
6	Mario Kart 8 / Deluxe	Nintendo EAD	Nintendo	2014	Wii U, Nintendo Switch	62 250 000	[6]
7	The Elder Scrolls V: Skyrim	Bethesda Game Studios	Bethesda Softworks	2011	Multiplatforma	60 000 000	[7]
8	Super Mario Bros.	Nintendo R&D4	Nintendo	1985	NES, Game Boy Color e Advance	58 000 000	[N 2]
9	Red Dead Redemption II	Rockstar Studios	Rockstar Games	2018	Multiplatforma	55 000 000	[11]
10	The Witcher 3: Wild Hunt	CD Projekt RED	CD Projekt RED	2015	Multiplatforma	50 000 000	[12]
11	Pokémon Rosso, Verde, Blu e Giallo	Game Freak	Nintendo	1996	Game Boy, Nintendo 3DS	47 520 000	[N 3]
12	Terraria	Re-Logic	Re-Logic	2011	Multiplatforma	44 500 000	[18]
13	Pokémon Oro e Argento/Cristallo	Game Freak	Nintendo	1999	Multiplatforma	42 210 000	[N 4]
14	Animal Crossing: New Horizons	Nintendo EPD	Nintendo	2020	Nintendo Switch	42 210 000	[6]
15	Mario Kart Wii	Nintendo EAD	Nintendo	2008	Wii	37 380 000	[21]
16	Pokémon Rubino e Zaffiro/Smeraldo	Game Freak	Nintendo / The Pokémon Company	2002	Game Boy Advance	36 710 000	[N 5]
17	Wii Sports Resort	Nintendo EAD	Nintendo	2009	Wii	33 140 000	[21]
18	Super Smash Bros. Ultimate	Bandai Namco Games, Sora Ltd.	Nintendo	2018	Nintendo Switch	31 090 000	-
19	Call of Duty: Modern Warfare (2019)	Infinity Ward	Activision Blizzard	2019	Multiplatforma	31 000 000	-
20	Call of Duty: Black Ops	Treyarch	Activision Blizzard	2010	Multiplatforma	30 990 000	[25]
21	Call of Duty: Modern Warfare 3	Infinity Ward/Sledgehammer Games	Activision Blizzard	2011	Multiplatforma	30 970 000	[25]
22	New Super Mario Bros.	Nintendo EAD	Nintendo	2006	Nintendo DS	30 800 000	[26]

Wikipedia fa una panoramica dei videogiochi più giocati negli ultimi anni

Abbiamo come **Identificativo il nome videogioco** e come **attributi gli sviluppatori, gli editori, la data di pubblicazione, piattaforme compatibili e vendite.**

[illegible]

https://drive.google.com/file/d/1HNHh_H9AbVD_M7KUN7_T_dbjAYOZ8Dgv/view?usp=sharing

1 Dataset **non** strutturato

IdNo	TotalMoney	GameName	Genre	PlayerNo	TournamentNo	Top_Country	Top_Country_Earnings	Releaseyear
613	310.00	Acceleration of SUGURI 2	Fighting Game	6,2	United States	310.00	2018	
510	190075.61	Age of Empires	Strategy	246,95	Viet Nam	123408.43	1997	
179	1492489.51	Age of Empires II	Strategy	956,576	China	174252.44	1999	
177	68113.85	Age of Empires III	Strategy	106,76	United States	18523.52	2005	
540	2668.00	Age of Empires Online	Strategy	16,7	Germany	1264.00	2011	
178	52360.00	Age of Mythology	Strategy	22,6	Taiwan, Republic of China	22000.00	2002	
667	20.00	Akatsuki Blitzkampf	Fighting Game	3,1	United States	20.00	2007	
246	40000.00	Aliens versus Predator 2	First-Person Shooter	1,1	United States	40000.00	2001	
702	11000.00	Among Us	Strategy	5,2	United States	10000.00	2018	
566	4273351.69	Apex Legends	Battle Royale	1099,170	United States	1825646.05	2019	
457	245.00	Aquapazza: Aquaplus Dream Match	Fighting Game	5,2	United States	128.50	2011	
431	1000.00	Arcana Heart 3	Fighting Game	4,1	United States	950.00	2009	
597	570.00	Arcana Heart 3: Love Max Six Stars!!!!	Fighting Game	8,4	United States	464.00	2014	
462	410.00	Arcana Heart 3: LOVE MAX!!!!	Fighting Game	6,2	United States	284.00	2013	
529	15228710.62	Arena of Valor	Multiplayer Online Battle Arena	558,51	China	5016882.31	2015	
508	18248.09	ARMS	Fighting Game	95,82	United States	11089.37	2017	
552	119168.54	Artifact	Collectible Card Game	275,166	China	26273.47	2018	
661	155.00	Artifact 2.0	Collectible Card Game	3,3	Russian Federation	60.00	2020	
521	29500.00	Asphalt 4	Racing	5,2	Singapore	13000.00	2008	
625	51520.00	Asphalt 9: Legends	Racing	5,2	Italy	17550.00	2018	
553	191851.70	Assetto Corsa	Racing	81,31	Czech Republic	68689.40	2014	
659	1649.00	Assetto Corsa Competizione	Racing	8,9	Denmark	354.00	2018	
668	10.00	Asuka 120% LimitOver BURNING Fest.	Fighting Game	3,1	France	10.00	1998	
489	108650.00	Attack on Titan Tribute Game	Fighting Game	21,15	Australia	35100.00	2013	
589	1076922.28	Auto Chess	Strategy	72,6	Korea, Republic of	515267.34	2019	
528	185654.67	Battalion 1944	First-Person Shooter	114,21	United States	42650.00	2018	
537	0.00	Battalion 1944	First-Person Shooter	0,0	None	0.00	2018	
468	0.00	Battlefield 1	First-Person Shooter	0,0	None	0.00	2016	
357	91715.22	Battlefield 2	First-Person Shooter	0,12	None	0.00	2005	
355	18546.14	Battlefield 2142	First-Person Shooter	0,4	None	0.00	2006	
248	25407.46	Battlefield 3	First-Person Shooter	5,7	Netherlands	1422.18	2011	
274	245766.46	Battlefield 4	First-Person Shooter	204,145	France	42107.00	2013	
651	0.00	Battlefield 5	First-Person Shooter	0,0	None	0.00	2018	
394	13463.28	Battlefield Hardline	First-Person Shooter	20,1	France	5834.10	2015	
453	65173.45	Battlerite	Multiplayer Online Battle Arena	86,75	United States	22655.00	2016	

**Dati analitici degli ultimi
Anni relativi ai tornei
internazionali di
Gaming. (ESport)**

<https://drive.google.com/file/d/1tzcTpXhdNC0SuhNApUbcAqIH3HwGr4Pu/view?usp=sharing>

Bonus dati semistruzzurati

<https://www.vigamusacademy.com/il-mercato-dei-videogiochi-in-italia-nel-2021-il-report-di-idea/#:~:text=Per%20quanto%20riguarda%20i%20videogiocatori,il%2044%25%20di%20sesso%20femminile.>

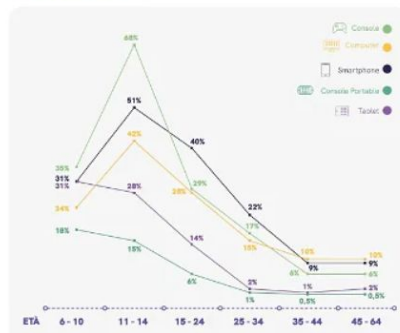
<https://www.infodata.ilsole24ore.com/2023/09/23/cosa-sta-accadendo-al-mercato-dei-videogiochi-in-cinque-grafici-e-un-numero-infographics/>

<https://www.spaziogames.it/speciali/rapporto-videogiochi-in-italia-2021>

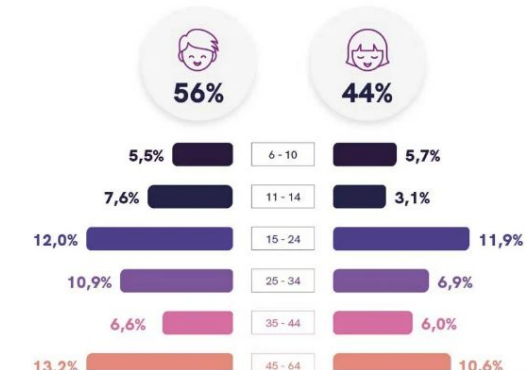
15,5 milioni di persone hanno giocato ai videogiochi nel 2021, ovvero il 35% della popolazione italiana tra i 6 e i 64 anni.

Dispositivi utilizzati per giocare in base all'età

TUTTI GLI INTERVISTATI



Dispositivi utilizzati per giocare in base al sesso



GRAZIE