

Desafio 3

Ano Letivo 2020/2021

Assistência na procura de emprego a pessoas com deficiências

Emprego para todos!

Engenharia Informática – Interação Pessoa Computador

Docente: Tânia Rocha

Vítor Diogo Coelho Neto – 68717, vitordiogo2000@sapo.pt;

Luís dos Santos Ribeiro – 68708, luisribeiro2000@hotmail.com;

João Pedro Maia Leal – 68719, joaopedrocasca2@gmail.com;

Hugo Francisco Anes – 68571, anesfh@gmail.com;

Pedro Ovídio da Cunha Monteiro – 69605, pedro21monteiro@outlook.pt;

Sérgio Duarte Costa Oliveira – 68651, sergiooliveira4820@hotmail.com;

Daniel Ribeiro Monteiro – 68389, danidez5@hotmail.com

Francisco José Pereira Ribeiro – 68702;

Índice

Brainstorming	2
Mockups	4
Referências:	16

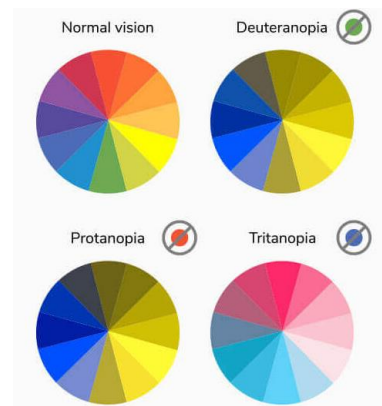
Brainstorming

- Ser simples e eficazes, poucas distrações;
- Poder aumentar e diminuir a letra da página web;
- Irá oferecer 3 “temas” de apresentação, o normal com tons brancos e azuis, contraste, preto e branco e por último de leitura, tons acastanhados que facilita a leitura e a visualização da página web em locais mais escuros por exemplo.
- Mudar temas de cores (ter atenção aos daltónicos e os seus tipos, escolher bem as cores para cada caso)

-Normal

-Contraste (preto e branco)

-Cores suaves para leitura (tons acastanhados)



**Green & Red; Green & Brown; Blue & Purple; Green & Blue;
Light Green & Yellow; Blue & Grey; Green & Grey; Green & Black.**

- Pesquisa



- Formulário de pesquisa de trabalho e de oferta de trabalho
- Indicação rápida para a pesquisa de trabalho (Ex: cego, surdo etc)
- Utilizar Arial ou Comic Sans, com tamanho original entre 12 a 14;
- Espaçamento considerável entre textos.
- Evitar sublinhado e itálicos;
- Texto à esquerda sem ser justificado, não ter frases muito longas.
- Formulário para procura e oferta de trabalho

Requisitos Funcionais:

- Deve permitir efetuar o registo;
- Deve permitir efetuar o login;
- Deve permitir efetuar o logout;
- É apresentado um formulário que permita inserir informações de empresas que procuram empregados com algum tipo de deficiência específica ou não;
- Quem procura emprego deve poder inserir as suas deficiências num formulário de forma a serem-lhe sugeridos empregos;
- Deve ser possível alterar os dados da conta;
- Deve ser possível recuperar a palavra-passe;

- Deve ser possível pesquisar por palavras-chave, apresentando numa lista os empregadores/empregos relacionados com as palavras-chave introduzidas.

Requisitos Não Funcionais:

- Deve ser possível alterar o tamanho da letra do website;
- O website deve permitir alterar as cores para daltónicos;
- Deve ser possível alterar as cores do website para modo de leitura à noite;
- Deve ser compatível com outros SOs;
- Deve ser possível alterar a linguagem do website;
- O website é implementado em ASP.NET Core;
- O website deve ser confiável;
- Deve ser escalável;
- Deve possuir o código bem organizado e modulado para portabilidade fácil.

Mockups

Em todos os mockups teremos três tipos de visualização no que diz respeito à escolha da paleta de cores, tivemos em atenção três aspetos: pessoas que possam ser daltónicas, tons de suaves oque facilita a leitura, e por último contraste, um conjunto de pretos e brancos. Também decidimos dar a possibilidade de aumentar ou diminuir o tamanho de fonte do texto. Ferramentas que achamos que iria dar uma liberdade de personalização e acessibilidade para os utilizadores da página.

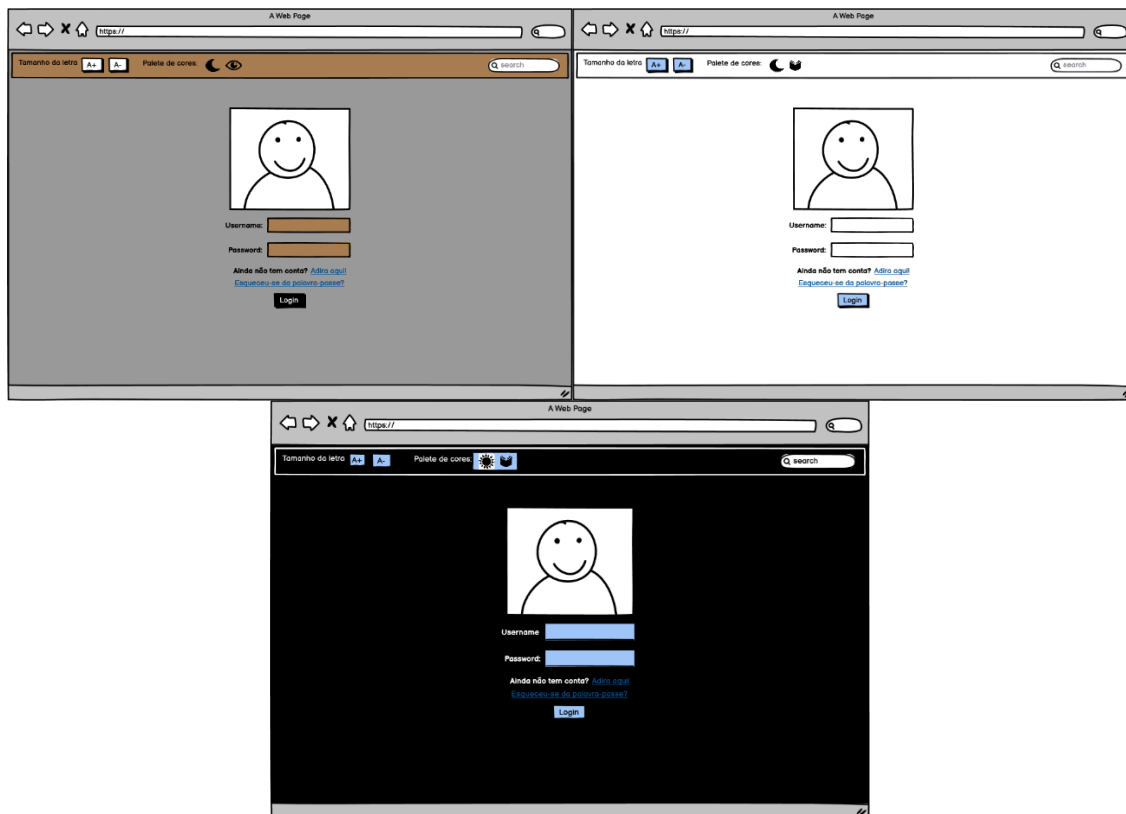


Figura 1 - Página de Login

Na página de Login, os utilizadores podem inserir os seus dados (Username e password) em duas caixas de texto distintas, identificadas com uma tag de texto do seu lado esquerdo. Para ser user-friendly, foi também colocada uma imagem de um boneco com uma carinha feliz para criar empatia no utilizador, para os fazer sentir que estão a utilizar uma aplicação que, apesar de ser dedicada a pessoas com deficiência, são todos humanos, como o bonequinho. Por baixo das caixas de texto é também fornecido um link e uma informação para quem ainda não possui conta e deseja criar uma, onde, se o utilizador clicar no link, é redirecionado para a página de registo. Por baixo deste mesmo link existe ainda outro link para os utilizadores que se tenham esquecido da palavra-passe e necessitem de ajuda a redefini-la. Ainda por baixo deste mesmo link existe ainda outro botão com a informação “Login”, para que os dados inseridos nas caixas de texto sejam verificados pelo servidor e verifiquem se a conta existe ou não. No cabeçalho da página existem várias funções de acessibilidade nomeadamente, dois botões para aumentar e reduzir o tamanho da letra, 2 botões para alterar o esquema de cores da página, que são apresentados conforme o esquema que estiver já escolhido e ainda uma barra de pesquisa, para os utilizadores que mudem de ideias e queiram afinal pesquisar por emprego sem uma conta logada, o que dificultará, porém, a procura do emprego ideal

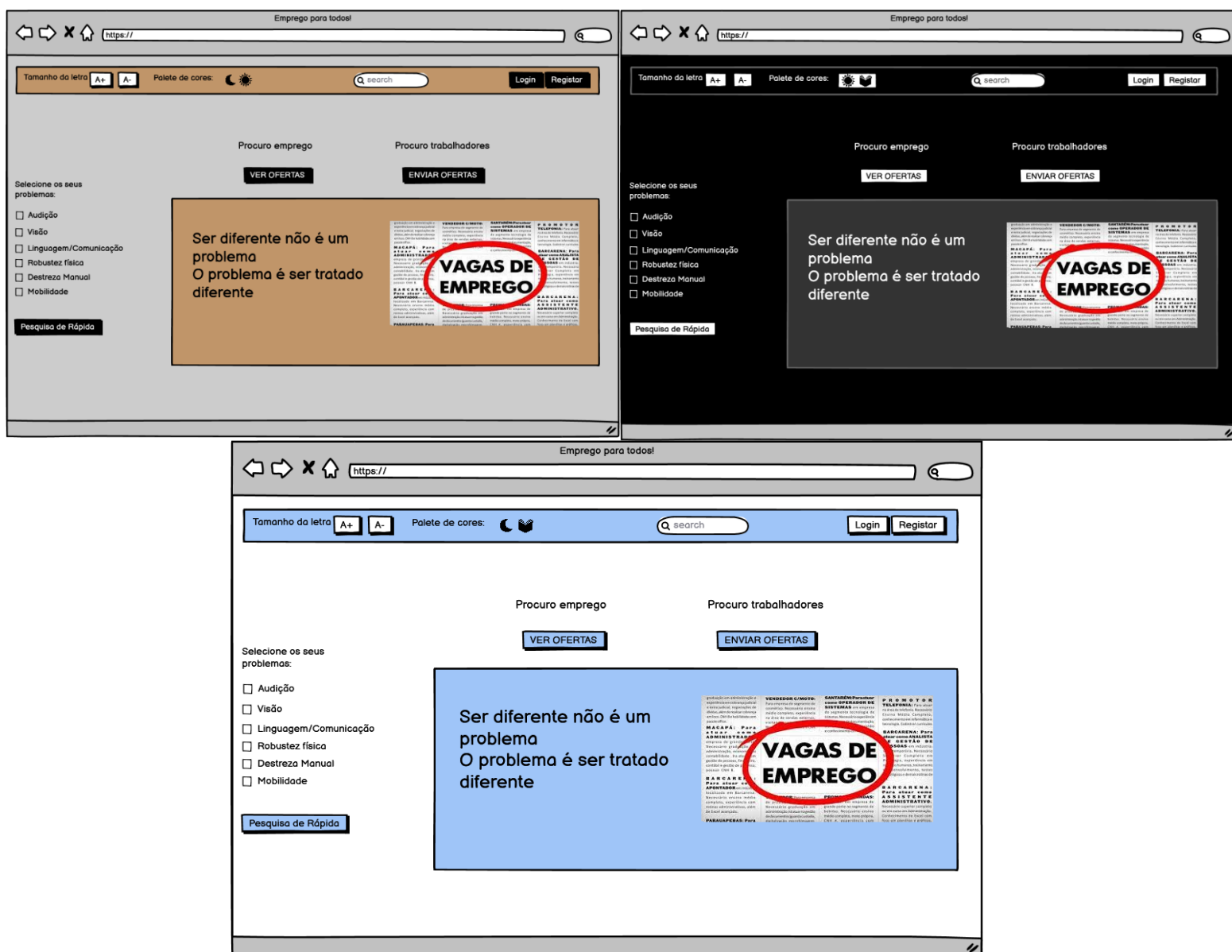


Figura 2 – Página Inicial

Aqui temos a página inicial onde, tal como no login e em todas as outras páginas, iremos ter a possibilidade da mudança de tema bem como o tamanho de letra. Todos os utilizadores irão poder pesquisar e enviar ofertas bem como fazer uma pesquisa rápida a partir da página inicial indicando qual o tipo de problema que tiver.

The image displays three browser window mockups, each titled "A Web Page", showing a registration form. The top-left window has a light gray background. The top-right window has a dark background with white text and input fields. The bottom window has a light blue header and a white body. All three windows show the same form structure: a search bar in the header, a radio button for "Empresa/Empregador", a "Já tem conta?" link, and "Registrar" and "Cancelar" buttons. The form fields are: Username, Nome Completo, Email, Palavra-pass, Password, and Confirmar Palavra-pass.

Username:

Nome Completo:

Email:

Palavra-pass:

Password:

Confirmar Palavra-pass:

☐ Empresa/Empregador

Já tem conta? [Login!](#)

Figura 3 - Registo

Damos a possibilidade de registo, havendo uma maior credibilidade para quem procura bem como para quem oferece trabalho, assim na pesquisa poderá ser vista se o utilizador que fez uma oferta de trabalho é um utilizador autenticado ou não.

The image displays three browser window mockups of a registration form for a company/employer. The top two windows show the form with a dark theme and a light theme respectively. The bottom window shows the form with a light theme and a blue header bar.

Form Fields:

- Username:
- Nome Completo:
- Email:
- Palavra-pass:
- Password:
- Confirmar Palavra-pass:
- ☒ Empresa/Empregador
- Nome da empresa:
- Telefone:

Buttons and Links:

- Já tem conta? [Login!](#)
-
-

Figura 3 – Registo de empresa/empregador

Esta janela de registo funciona de forma semelhante à do registo de pessoa individual, porém, possui mais 2 campos, o nome da empresa e o telefone, que permitirão especificar qual a empresa que está a fornecer a oportunidade bem como o seu número de contacto.

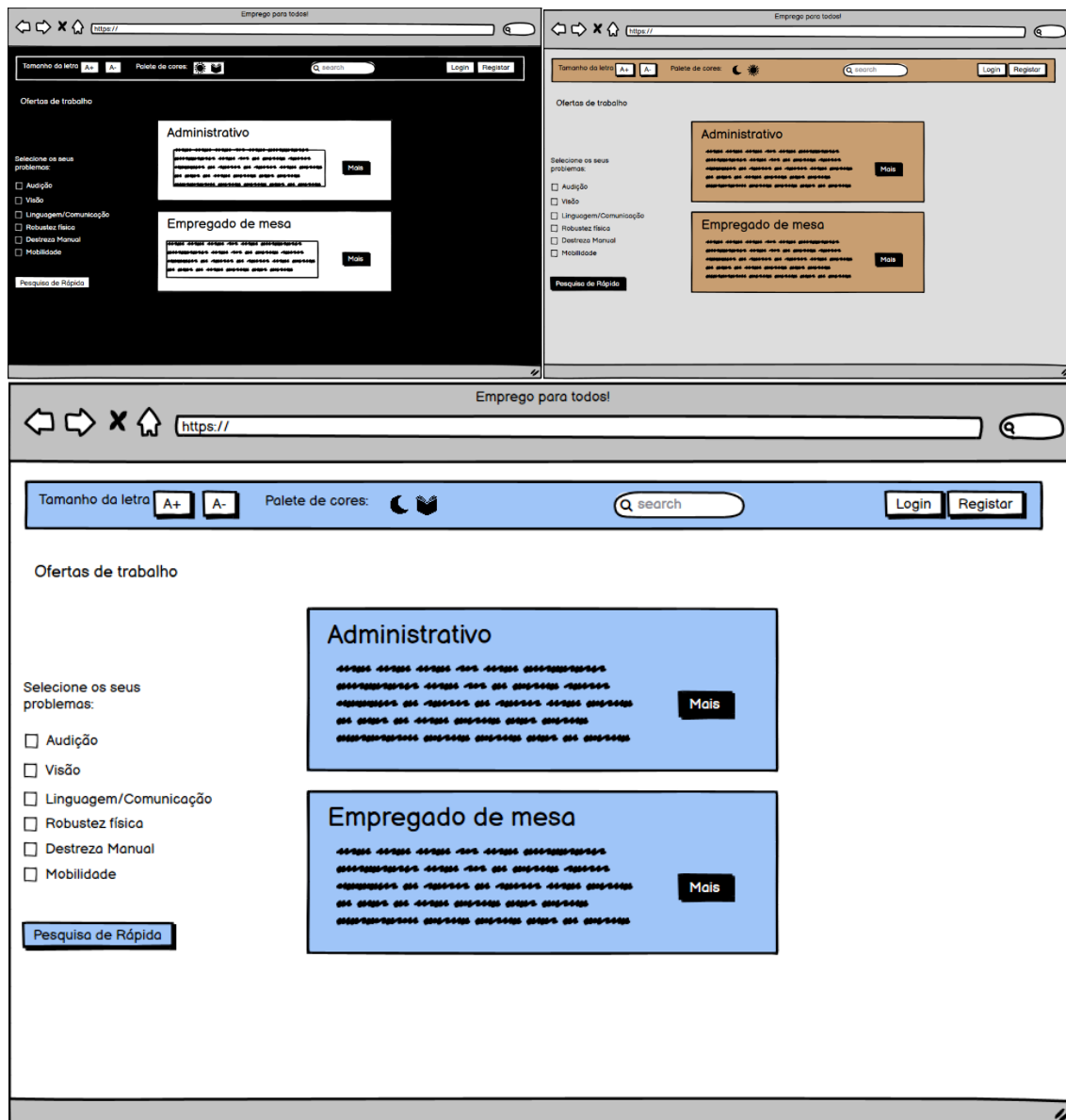


Figura 4 – Lista de empregos

Nesta página são expostas as oportunidades de emprego, bem como uma lista de filtragem com a qual os utilizadores podem interagir para que apenas apareçam os empregos baseados na sua deficiência específica.

The image displays three versions of a job offer form, arranged vertically. The top two versions are dark-themed, while the bottom one is light-themed. Each form is titled 'Emprego para todos!' and includes a search bar and a 'Logout' button.

Form Sections:

- DADOS DA EMPRESA:** Fields for Name, Telephone, Postal Code, Email, and Address. A text area for 'Descreva em breves palavras em que consiste o trabalho:'.
- CONDIÇÕES DE TRABALHO:** Radio buttons for work conditions:
 - Em pé
 - Sentado
 - Deslocações ao Exterior
 - Deslocações ao pé
 - Carregar/Deslocar cargas
 - Outro
 - Alternância entre pé/sentado
 - Uso predominante de membros superiores
 - Uso predominante de membros inferiores
 - Trabalho com máquinas
- HORÁRIO:** Radio buttons for shift types:
 - 2° a 6°
 - Fins de Semana
 - Tempo Inteiro
 - Por turnos
 - Diurnos
 - Nocturnos
 - Part-time
- ACESSIBILIDADE:** Radio buttons for accessibility:
 - Acesso plano a partir do exterior
 - WC adaptado
 - Acesso com degraus a partir do exterior
 - Refeitório/sala de refeição
 - Escadas para aceder ao local de trabalho
 - Elevador para aceder ao local de trabalho
- PERFIL DO CANDIDATO:**
 - Aptidões Necessárias:** Checkboxes for Audição, Visão, Comunicação, Robustez física, Destreza Manual, Mobilidade, and Outra.
 - Idade:** Dropdown menu with options: 18-30, 31-45, 46-66.
 - Habilitações académicas:** Dropdown menu with options: Estudos, 1º ciclo, 2º ciclo, 3º ciclo, Ensino S, Curso Pr, Licenci, Pós-Gra, Mestrado, Doutora.
 - Experiência Profissional:** Dropdown menu with options: Selecione, Sim, Não.

Buttons at the bottom: ENVIAR OFERTA, LIMPAR.

Figura 5 – Formulário de oferta de emprego

Neste formulário, pode ser preenchida uma oferta de emprego por parte de um empregador, que irá especificar quais os tipos de deficiência que a empresa permite aceitar. Por exemplo, se for um emprego que necessite de carregamento/descarregamento de cargas, não será necessariamente uma boa opção para pessoas com dificuldades de mobilidade, ou, por exemplo, empregos que necessitem de trabalho com máquinas, não serão recomendados a pessoas com dificuldades na destreza manual.

Formulários de Procura Emprego

Cada um dos formulários foi adaptado para cada tipo de problemas dos diversos utilizadores. Sendo fundamental seleccionar primeiramente qual a incapacidade para que apareça o respetivo formulário, que será diferente para cada incapacidade.

Problemas auditivos:

The figure displays three versions of a web form for people with hearing problems, each with a different color scheme: light grey, dark grey, and blue. Each form is titled 'Emprego para todos!' and includes a search bar, a 'Logout' button, and a 'Tamanho da letra' (font size) selector. The form is divided into several sections:

- DADOS PESSOAIS** (Personal Data): Includes fields for Name, Telephone, Postal Code, Email, Address, Gender (Masculino/Feminino), and Age.
- INCAPACIDADES** (Disabilities): A list of disability types with radio buttons: FÍSICA OU MOTORA, MENTAL OU INTELECTUAL, VISUAL, AUDITIVA (selected), MÚLTIPLA, and OUTRA. A yellow tag 'Apenas uma' (Only one) is present.
- TIPO DE DEFICIÊNCIA AUDITIVA** (Type of Hearing Impairment): A dropdown menu with options: SURDEZ CONDUTIVA, SURDEZ SENSORIONEURAL, SURDEZ MISTA, and SURDEZ CENTRAL.
- GRAU DE INCAPACIDADE (%)** (Degree of Impairment (%)): A text input field.
- PREFERÊNCIAS DE CONDIÇÕES DE TRABALHO E ACESSIBILIDADE** (Work and Accessibility Conditions Preferences): A list of preferences with radio buttons: Em pé, Sentado, Deslocações ao Exterior, Deslocações ao pé, Carregar/Descarregar cargas, Acesso plano a partir do exterior, WC adaptado, Acesso com degraus a partir do exterior, Refeitório/sala de refeição, Alternância entre pé/sentado, Uso predominante de membros superiores, Uso predominante de membros inferiores, Trabalho com máquinas, Escadas para aceder ao local de trabalho, and Elevador para aceder ao local de trabalho.
- HORÁRIO** (Schedule): Radio buttons for 2ª a 6ª, Fins de Semana, Tempo Inteiro, Por turnos, Diurnos, Nocturnos, and Part-time.

At the bottom of each form are buttons for 'ENVIAR' (Send) and 'LIMPAR' (Clear).

Figura 6 – Formulário para pessoas com problemas auditivos

Este formulário inquiri o utilizador quais os tipos de surdez que este possui.

Problemas Múltiplos:

The figure displays three versions of a web form titled "Emprego para todos" (Employment for all), designed for individuals with multiple disabilities. The form is presented in three different visual themes: light gray, dark gray, and high-contrast blue.

Form Structure:

- Header:** Includes navigation icons, a search bar, and a "Logout" button.
- DADOS PESSOAIS (Personal Data):**
 - Fields for Name, Telephone, Postal Code, Email, Address, and Age.
 - Gender selection: **SELECIONE** (Masculino, Feminino).
 - Education level: **Habilitações académicas** (Estudos, 1º ciclo, 2º ciclo, 3º ciclo, Ensino S, Curso Pr, Licenciatura, Pós-Gra, Mestrado, Doutorado).
 - Professional Experience: **Experiência Profissional** (Selezione, Sim, Não).
- INCAPACIDADES (Disabilities):**
 - Radio buttons for: FÍSICA OU MOTORA, MENTAL OU INTELECTUAL, VISUAL, AUDITIVA, **MÚLTIPLA** (selected), and OUTRA.
 - A red tag indicates "Apenas uma" (Only one).
- TIPO DE DEFICIÊNCIA MÚLTIPLA (Multiple Disability Type):**
 - Selection box: **SELECIONE** (FÍSICA E PSÍQUICA, SENSORIAL E PSÍQUICA, SENSORIAL E FÍSICA, FÍSICA, PSÍQUICA E SENSORIAL).
- GRAU DE INCAPACIDADE (%) (Degree of Disability (%)):** Input field.
- PREFERÊNCIAS DE CONDIÇÕES DE TRABALHO E ACESSIBILIDADE (Work and Accessibility Preferences):**
 - Radio buttons for: Em pé, Sentado, Deslocações ao Exterior, Deslocações ao pé, Carregar/Deslocar cargas, Alternância entre pé/sentado, Uso predominante de membros superiores, Uso predominante de membros inferiores, Trabalho com máquinas.
 - Radio buttons for: Acesso plano a partir do exterior, WC adaptado, Acesso com degraus a partir do exterior, Refeitório/sala de refeição, Escadas para aceder ao local de trabalho, Elevador para aceder ao local de trabalho.
- HORÁRIO (Schedule):**
 - Radio buttons for: 2ª a 6ª, Fins de Semana, Tempo Inteiro, Por turnos, Diurnos, Nocturnos, Part-time.
- Buttons:** **ENVIAR** (Send) and **LIMPAR** (Clear).

Figura 7 – Formulário para pessoas com múltiplos problemas

No formulário para pessoas com múltiplos problemas, o utilizador é questionado quais os tipos de problemas que este possui, se são físicas, mentais, sensoriais ou psíquicas.

Problemas Físicos:

Emprego para todos!

Tamanho da letra: A+ A- Paleta de cores: [ícones] Q search Logout

DADOS PESSOAIS

Nome: [] Telefone: []

Código Postal: [] Email: []

Morada: []

Idade: []

Gênero: SELECIONE []
Masculino Feminino

Habilitações académicas: Estudos []
1ºciclo 2ºciclo 3ºciclo Ensino S Curso Pr Licenciã Pós-Gradu Mestrado Doutorado

Experiência Profissional: Seleccione []
Sim Não

INCAPACIDADES

☒ FÍSICA OU MOTORA
☐ MENTAL OU INTELECTUAL
☐ VISUAL
☐ AUDITIVA
☐ MÚLTIPLA
☐ OUTRA

TIPO DE DEFICIÊNCIA FÍSICA OU MOTORA

SELECIONE []
AMPUTAÇÃO MEMBRO(S) INFERIOR
AMPUTAÇÃO MEMBRO(S) SUPERIOR
PARALISIA CEREBRAL
PARAPLEGIA
TETRAPLEGIA
OUTRA

GRAU DE INCAPACIDADE (%)

[]

APOIO À LOCOMOÇÃO

☐ ANDARILHO
☐ CADEIRA DE RODAS ELÉTRICA
☐ CADERIA DE RODA MANUAL
☐ CANADIANAS
☐ OUTRA

CONDIÇÕES DE TRABALHO E ACESSIBILIDADE

☐ Em pé
☐ Sentado
☐ Deslocações ao Exterior
☐ Deslocações ao pé
☐ Carregar/Deslocar cargas
☐ Acesso plano a partir do exterior
☐ WC adaptado
☐ Acesso com degraus a partir do exterior
☐ Refeitório/sala de refeição

☐ Alternância entre pé/sentado
☐ Uso predominante de membros superiores
☐ Uso predominante de membros inferiores
☐ Trabalho com máquinas
☐ Escadas para aceder ao local de trabalho
☐ Elevador para aceder ao local de trabalho

HORÁRIO

☐ 2ª a 6ª
☐ Fim de Semana
☐ Tempo Inteiro
☐ Por turnos

☐ Diurnos
☐ Nocturnos
☐ Part-time

ENVIAR LIMPAR

Emprego para todos!

Tamanho da letra: A+ A- Paleta de cores: [ícones] Q search Logout

DADOS PESSOAIS

Nome: [] Telefone: []

Código Postal: [] Email: []

Morada: []

Idade: []

Gênero: SELECIONE []
Masculino Feminino

Habilitações académicas: Estudos []
1ºciclo 2ºciclo 3ºciclo Ensino S Curso Pr Licenciã Pós-Gradu Mestrado Doutorado

Experiência Profissional: Seleccione []
Sim Não

INCAPACIDADES

☒ FÍSICA OU MOTORA
☐ MENTAL OU INTELECTUAL
☐ VISUAL
☐ AUDITIVA
☐ MÚLTIPLA
☐ OUTRA

TIPO DE DEFICIÊNCIA FÍSICA OU MOTORA

SELECIONE []
AMPUTAÇÃO MEMBRO(S) INFERIOR
AMPUTAÇÃO MEMBRO(S) SUPERIOR
PARALISIA CEREBRAL
PARAPLEGIA
TETRAPLEGIA
OUTRA

GRAU DE INCAPACIDADE (%)

[]

APOIO À LOCOMOÇÃO

☐ ANDARILHO
☐ CADEIRA DE RODAS ELÉTRICA
☐ CADERIA DE RODA MANUAL
☐ CANADIANAS
☐ OUTRA

CONDIÇÕES DE TRABALHO E ACESSIBILIDADE

☐ Em pé
☐ Sentado
☐ Deslocações ao Exterior
☐ Deslocações ao pé
☐ Carregar/Deslocar cargas
☐ Acesso plano a partir do exterior
☐ WC adaptado
☐ Acesso com degraus a partir do exterior
☐ Refeitório/sala de refeição

☐ Alternância entre pé/sentado
☐ Uso predominante de membros superiores
☐ Uso predominante de membros inferiores
☐ Trabalho com máquinas
☐ Escadas para aceder ao local de trabalho
☐ Elevador para aceder ao local de trabalho

HORÁRIO

☐ 2ª a 6ª
☐ Fim de Semana
☐ Tempo Inteiro
☐ Por turnos

☐ Diurnos
☐ Nocturnos
☐ Part-time

ENVIAR LIMPAR

Emprego para todos!

Tamanho da letra: A+ A- Paleta de cores: [ícones] Q search Logout

DADOS PESSOAIS

Nome: [] Telefone: []

Código Postal: [] Email: []

Morada: []

Idade: []

Gênero: SELECIONE []
Masculino Feminino

Habilitações académicas: Estudos []
1ºciclo 2ºciclo 3ºciclo Ensino S Curso Pr Licenciã Pós-Gradu Mestrado Doutorado

Experiência Profissional: Seleccione []
Sim Não

INCAPACIDADES

☒ FÍSICA OU MOTORA
☐ MENTAL OU INTELECTUAL
☐ VISUAL
☐ AUDITIVA
☐ MÚLTIPLA
☐ OUTRA

TIPO DE DEFICIÊNCIA FÍSICA OU MOTORA

SELECIONE []
AMPUTAÇÃO MEMBRO(S) INFERIOR
AMPUTAÇÃO MEMBRO(S) SUPERIOR
PARALISIA CEREBRAL
PARAPLEGIA
TETRAPLEGIA
OUTRA

GRAU DE INCAPACIDADE (%)

[]

APOIO À LOCOMOÇÃO

☐ ANDARILHO
☐ CADEIRA DE RODAS ELÉTRICA
☐ CADERIA DE RODA MANUAL
☐ CANADIANAS
☐ OUTRA

CONDIÇÕES DE TRABALHO E ACESSIBILIDADE

☐ Em pé
☐ Sentado
☐ Deslocações ao Exterior
☐ Deslocações ao pé
☐ Carregar/Deslocar cargas
☐ Acesso plano a partir do exterior
☐ WC adaptado
☐ Acesso com degraus a partir do exterior
☐ Refeitório/sala de refeição

☐ Alternância entre pé/sentado
☐ Uso predominante de membros superiores
☐ Uso predominante de membros inferiores
☐ Trabalho com máquinas
☐ Escadas para aceder ao local de trabalho
☐ Elevador para aceder ao local de trabalho

HORÁRIO

☐ 2ª a 6ª
☐ Fim de Semana
☐ Tempo Inteiro
☐ Por turnos

☐ Diurnos
☐ Nocturnos
☐ Part-time

ENVIAR LIMPAR

Figura 8 – Formulário para pessoas com problemas físicos

No formulário para as pessoas com problemas físicos, o utilizador é submetido a um inquérito sobre qual o tipo de deficiência, física ou motora, que este possui. Algumas das opções são, por exemplo, amputação de membros, tetra e paraplegia, etc.

Problemas Mentais:

The form is titled "Emprego para todos!" and is designed for users to report mental health issues. It is divided into several sections:

- DADOS PESSOAIS**: Includes fields for Name, Telephone, Postal Code, Email, Address, Gender (Masculino/Feminino), Age, Academic Habilitation (1st to 5th cycle, Course, License, Post-Graduate, Master's, Doctorate), and Professional Experience (Sim/Não).
- INCAPACIDADES**: Radio buttons for FÍSICA OU MOTORA, MENTAL OU INTELECTUAL (selected), VISUAL, AUDITIVA, MÚLTIPLA, and OUTRA. A red tag "Apenas uma" is present.
- TIPO DE DEFICIÊNCIA MENTAL OU INTELECTUAL**: A dropdown menu with options: PROFUNDA, GRAVE/SEVERA, MODERADO/MÉDIA, and LEVE/LIGEIRA.
- GRAU DE INCAPACIDADE (%)**: A text input field.
- CONDIÇÕES DE TRABALHO E ACESSIBILIDADE**: Radio buttons for various conditions like "Em pé", "Sentado", "Deslocações ao Exterior", etc.
- HORÁRIO**: Radio buttons for work schedule options like "2ª a 6ª", "Fins de Semana", "Tempo Inteiro", "Por turnos", "Diurnos", "Nocturnos", and "Part-time".

Buttons for "ENVIAR" and "LIMPAR" are at the bottom of each section.

Figura 9 – Formulário para pessoas com problemas mentais

No tipo de problema mental, é inquirido ao utilizador se a sua deficiência mental é leve, moderada, grave ou profunda.

Problemas Visuais:

The figure displays three versions of a web form titled "Emprego para todos!" (Employment for all!). The form is designed to collect personal data, disability information, and work preferences for individuals with visual impairments. The top two versions show the form in a light and dark theme, respectively. The bottom version is a zoomed-in view of the form, highlighting the "DADOS PESSOAIS" (Personal Data) and "INCAPACIDADES" (Disabilities) sections.

DADOS PESSOAIS (Personal Data):

- Nome (Name): Text input field.
- Telefone (Phone): Text input field.
- Código Postal (Postal Code): Text input field.
- Email: Text input field.
- Morada (Address): Text input field.
- Gênero (Gender): Dropdown menu with options: SELECIONE, Masculino, Feminino.
- Idade (Age): Text input field.
- Habilidades académicas (Academic Skills): Dropdown menu with options: Estudos, 1º ciclo, 2º ciclo, 3º ciclo, Ensino S, Curso Pr, Licenciatura, Pós-Graduação, Mestrado, Doutorado.
- Experiência Profissional (Professional Experience): Dropdown menu with options: Seleccione, Sim, Não.

INCAPACIDADES (Disabilities):

- ☐ FÍSICA OU MOTORA
- ☐ MENTAL OU INTELECTUAL
- ☒ VISUAL
- ☐ AUDITIVA
- ☐ MÚLTIPLA
- ☐ OUTRA

TIPO DE DEFICIÊNCIA VISUAL (Type of Visual Impairment):

- SELECIONE
- BAIXA VISÃO
- PRÓXIMO À CEGUEIRA
- CEGUEIRA TOTAL

GRAU DE INCAPACIDADE (%) (Degree of Disability (%)):

PREFERÊNCIAS DE CONDIÇÕES DE TRABALHO E ACESSIBILIDADE (Work and Accessibility Preferences):

- ☐ Em pé
- ☐ Sentado
- ☐ Deslocações ao Exterior
- ☐ Deslocações ao pé
- ☐ Carregar/Deslocar cargas
- ☐ Acesso plano a partir do exterior
- ☐ WC adaptado
- ☐ Acesso com degraus a partir do exterior
- ☐ Refeitório/sala de refeição
- ☐ Alternância entre pé/sentado
- ☐ Uso predominante de membros superiores
- ☐ Uso predominante de membros inferiores
- ☐ Trabalho com máquinas
- ☐ Escadas para aceder ao local de trabalho
- ☐ Elevador para aceder ao local de trabalho
- ☐ Necessidade de uso de "readers"

HORÁRIO (Schedule):

- ☐ 2ª a 6ª
- ☐ Fim de Semana
- ☐ Tempo Inteiro
- ☐ Por turnos
- ☐ Diurnos
- ☐ Nocturnos
- ☐ Part-time

Buttons: ENVIAR (Send), LIMPAR (Clear).

Figura 10 – Formulário para pessoas com problemas visuais

É necessário que o utilizador diga qual o seu grau de visão.

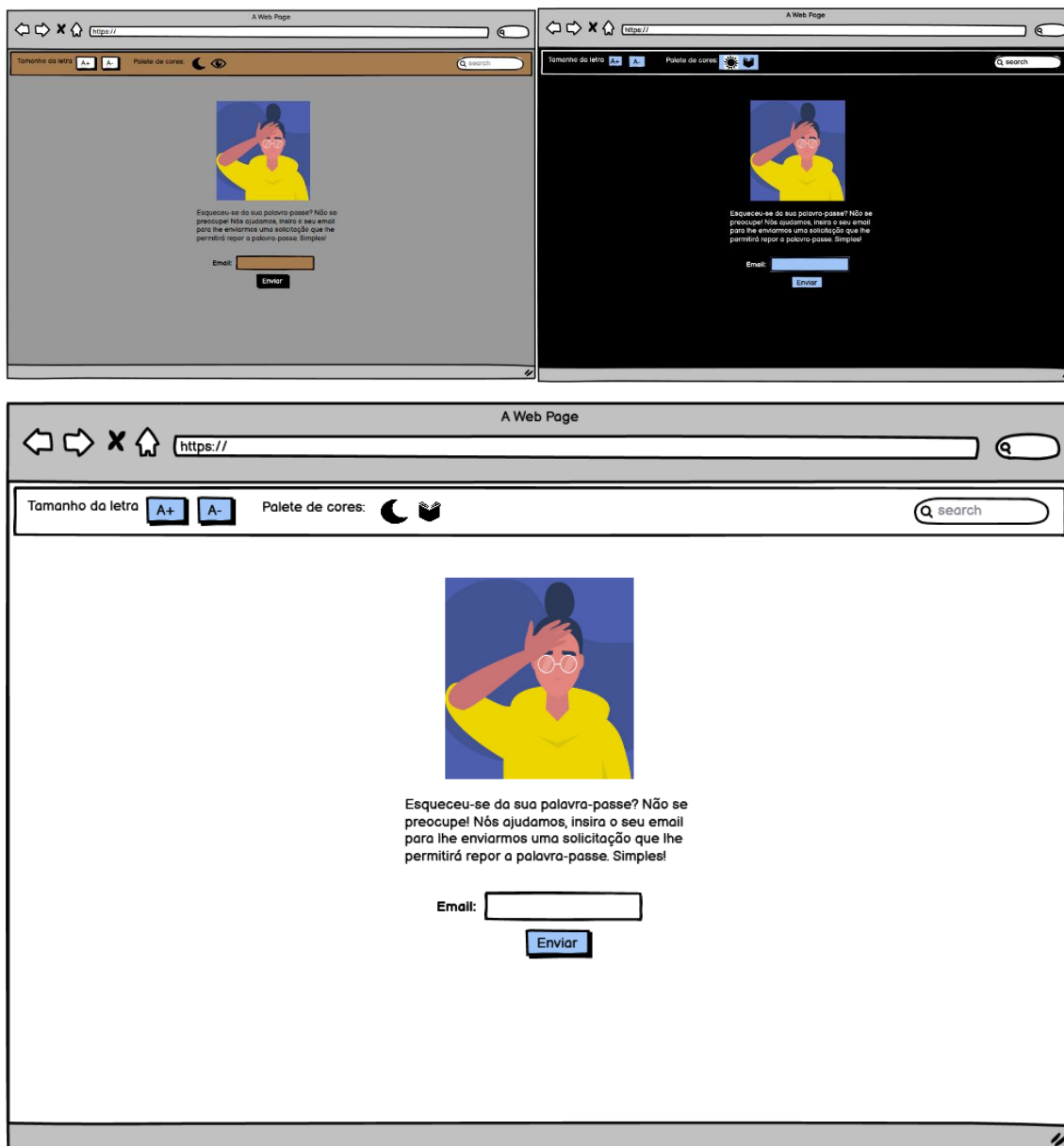


Figura 11 – Recuperar palavra-passe

Apresentamos ainda um formulário para quem desejar recuperar a palavra-passe, caso se tenha esquecido da mesma para proceder ao login. Se isto acontecer, será pedido ao utilizador que forneça o seu email para que lhe sejam enviadas as instruções necessárias para efetuar a reposição da palavra-passe.

Referências

[Níveis e Tipos de Deficiência Mental - educação diferente \(sapo.pt\)](#)

[Página Inicial | OED - Operação de Emprego para Pessoas com Deficiência](#)

[Tipos de deficiência: Física, intelectual, visual ou auditiva \(maisquecuidar.com\)](#)

[O que é UI Design e UX Design? – Design Culture](#)

[D3_1.pdf \(utad.pt\)](#) (Documento de apoio fornecido)