

Análise de Dados de Vendas

Análise de Cancelamentos por Faixa de Frete:

- Faixa 0-10: 23 cancelamentos
- Faixa 10-15: 25 cancelamentos
- Faixa 15-20: 29 cancelamentos
- Faixa 20-30: 42 cancelamentos
- Faixa 30-50: 103 cancelamentos
- Faixa 50-100: 0 cancelamentos

Frete Médio por Faixa de Frete:

- Faixa 0-10: R\$ 7.46
- Faixa 10-15: R\$ 12.47
- Faixa 15-20: R\$ 17.54
- Faixa 20-30: R\$ 25.31
- Faixa 30-50: R\$ 40.13
- Faixa 50-100: R\$ nan

Região com o Maior Número de Cancelamentos:

- Região Sudeste: 76 cancelamentos
- Região Nordeste: 68 cancelamentos
- Região Sul: 65 cancelamentos
- Região Norte: 63 cancelamentos
- Região Centro-Oeste: 55 cancelamentos

Região com o Maior Número de Clientes Insatisfeitos:

- Região Norte: 47 clientes insatisfeitos
- Região Sudeste: 44 clientes insatisfeitos
- Região Centro-Oeste: 43 clientes insatisfeitos
- Região Sul: 41 clientes insatisfeitos
- Região Nordeste: 39 clientes insatisfeitos

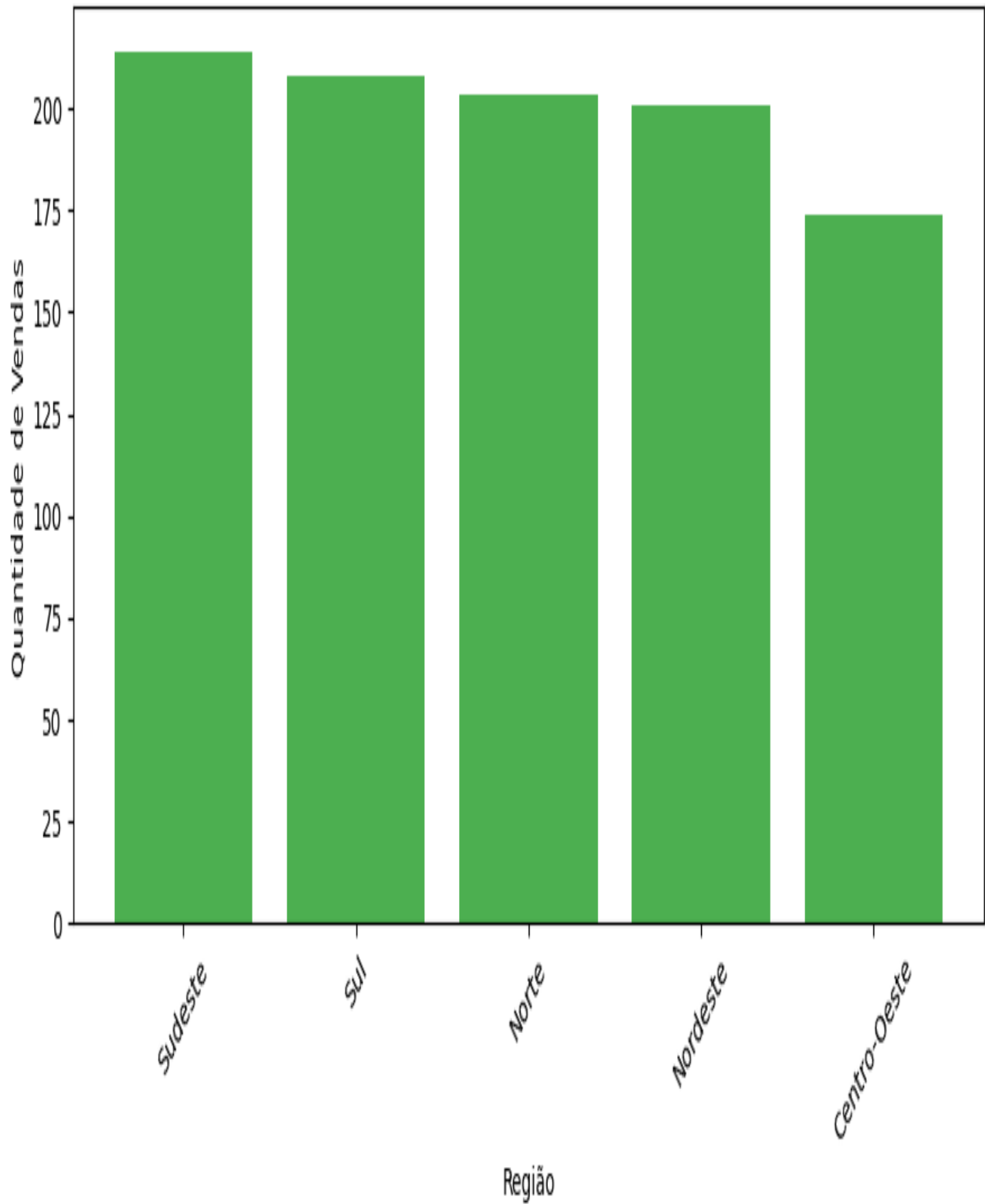
Produto com Maior Número de Insatisfações:

- Produto Chapéu: 37 insatisfações
- Produto Camiseta: 33 insatisfações
- Produto Tênis: 29 insatisfações
- Produto Saia: 28 insatisfações
- Produto Jaqueta: 26 insatisfações
- Produto Vestido: 22 insatisfações
- Produto Blusa: 21 insatisfações
- Produto Calça Jeans: 17 insatisfações

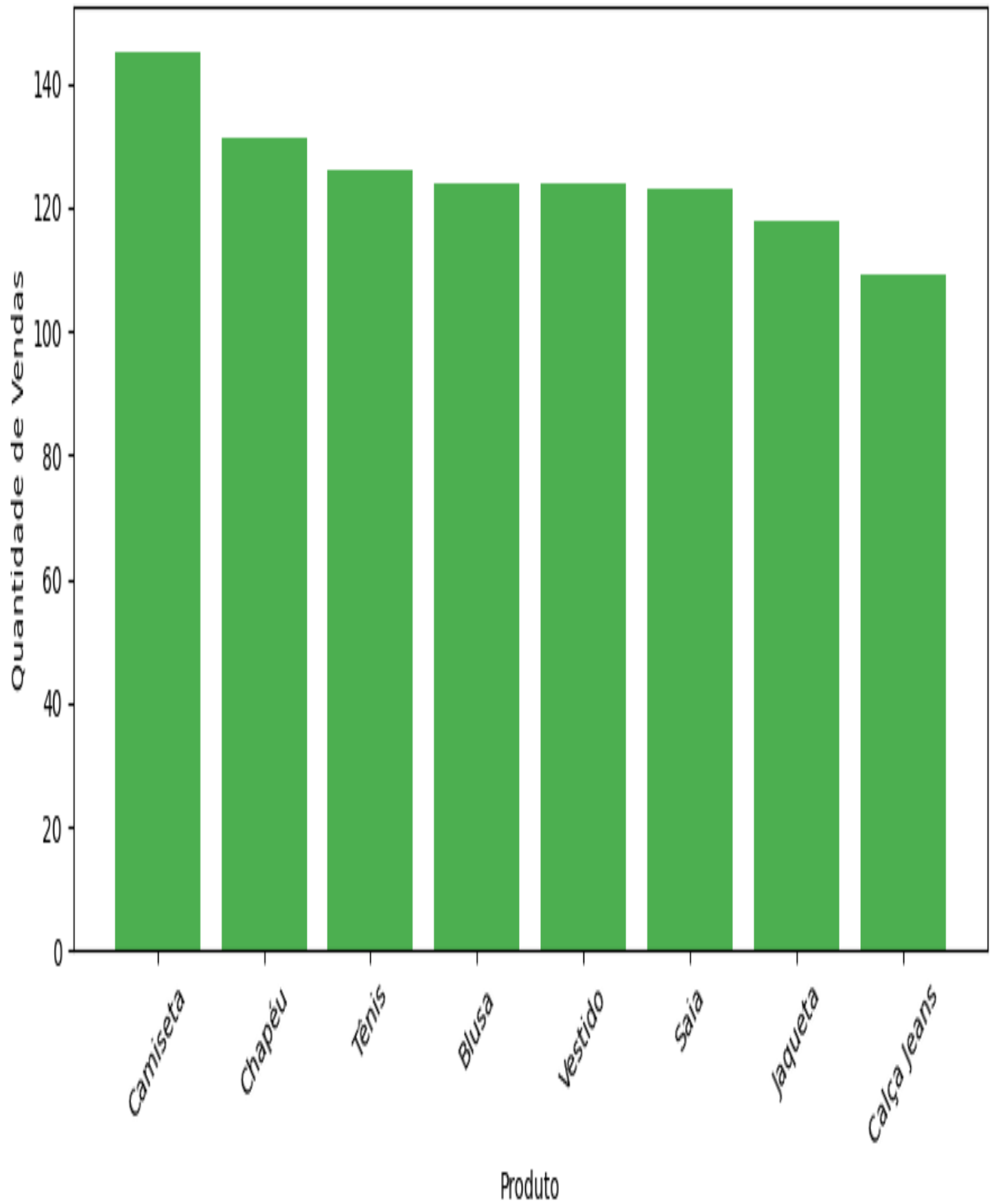
Análise de Correlação entre Frete e Vendas:

A correlação entre frete médio e quantidade de vendas por produto é: -0.40

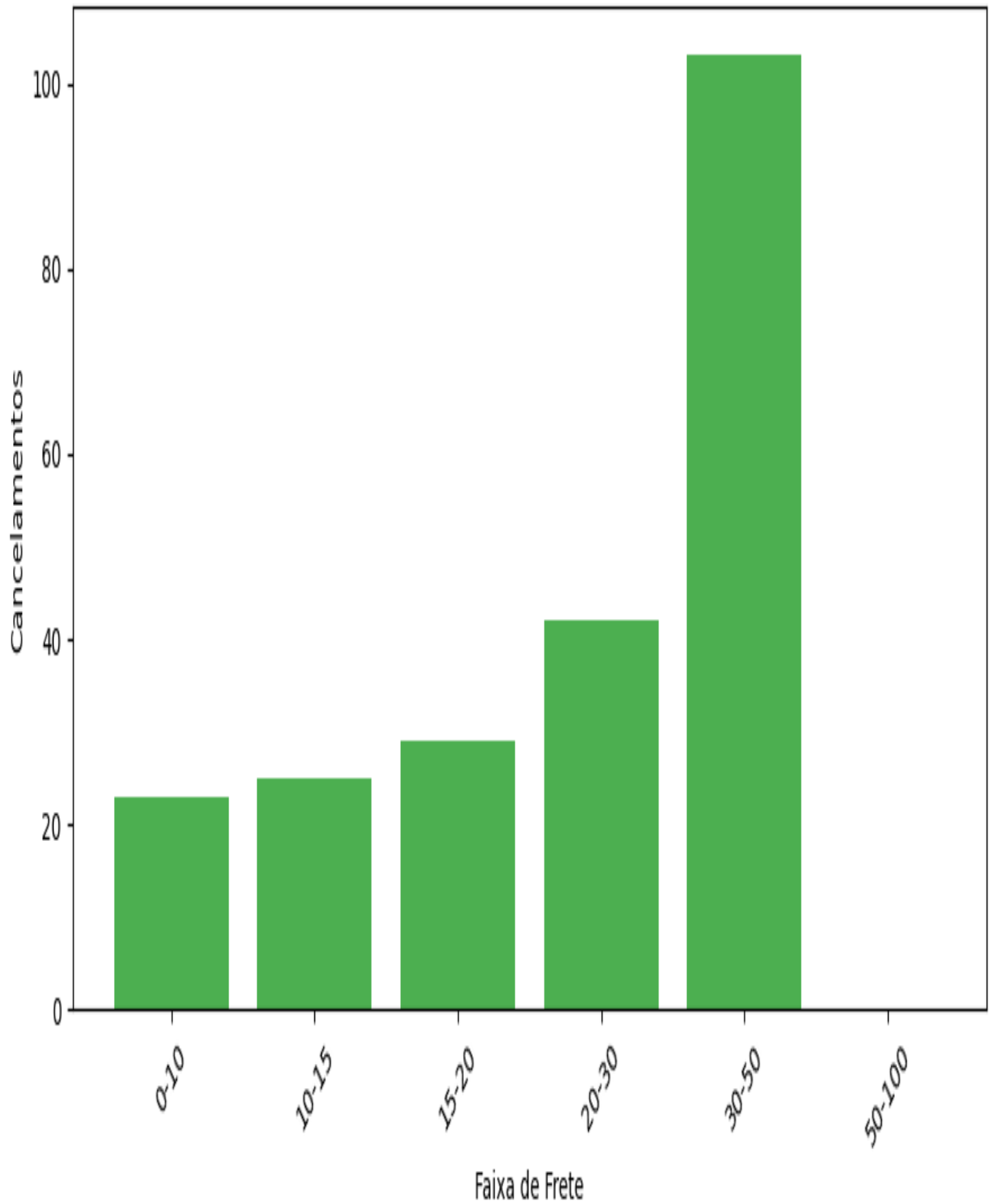
Quantidade de Vendas por Região



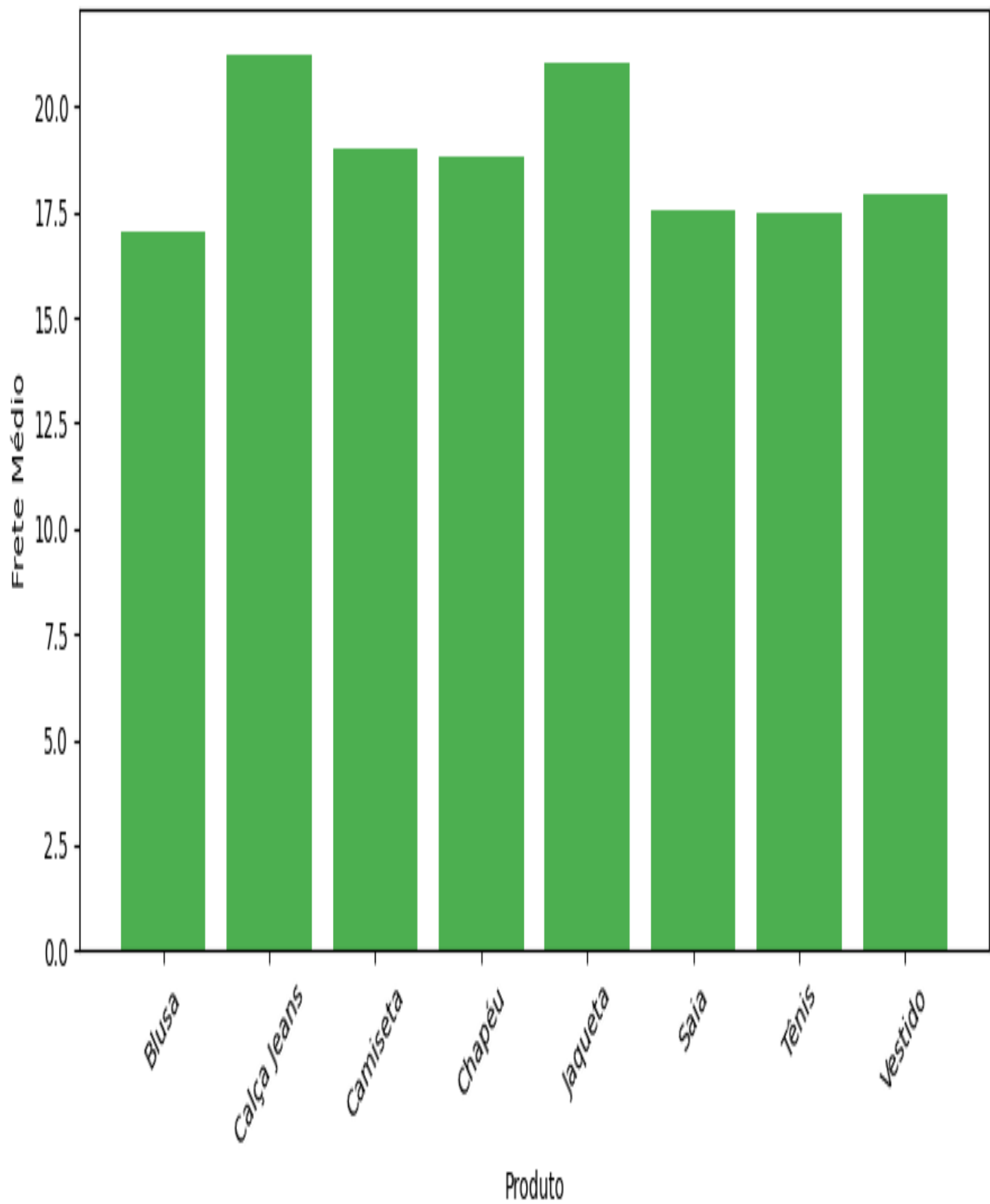
Quantidade de Vendas por Produto



Cancelamentos por Faixa de Frete



Frete Médio por Produto



Produtos Bem Vendidos por Região

