





T_MEC_DEPARTAMENTO		
P	* cod_departamento	NUMBER (6)
	* nom_departamento	VARCHAR2 (30)
	* sgl_departamento	CHAR (3)
	* desc_departamento	VARCHAR2 (100)
 PK_DEPARTAMENTO (cod_departamento)		

T_MEC_FUNCIONARIO		
P	* cod_funcionario	NUMBER (6)
F	* cod_departamento	NUMBER (6)
U	* cpf_funcionario	NUMBER (11)
	* nom_funcionario	VARCHAR2 (50)
	* dat_nasc_funcionario	DATE
	* tel_funcionario	NUMBER (11)
	* email_funcionario	VARCHAR2 (50)
	* cargo_funcionario	VARCHAR2 (50)
 PK_FUNCIONARIO (cod_funcionario)		
 UN_FUNCIONARIO_CPF (cpf_funcionario)		
 FK_FUNCIONARIO_DEPARTAMENTO (cod_departamento)		

