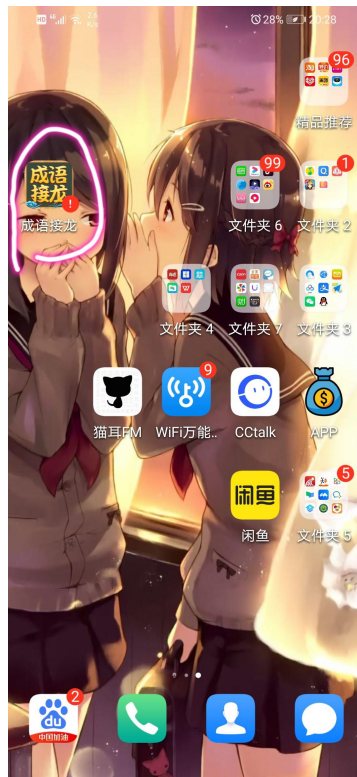


# 成语接龙 App 实验说明

## 一、下载

下载完成，在手机桌面生成成语接龙 App 图标。点击图标就可以打开 App。



## 二、使用说明

1. 主界面：有一个按钮“点我试试”，点击可以进入游戏界面。



欢迎来到成语接龙^\_^

点我试试

2. 游戏界面：有四个按钮“提示”、“确定”、“重玩”、“返回”。

游戏规则：页面最上方有一个初始成语，在输入框中输入以初始成语最后一个字为开头的成语，完成接龙。输入非成语或不符合接龙规则的成语游戏失败。


按钮作用：提示 —— 提示玩家可接龙成语

确定 —— 输入完成，点击确定提交输入内容

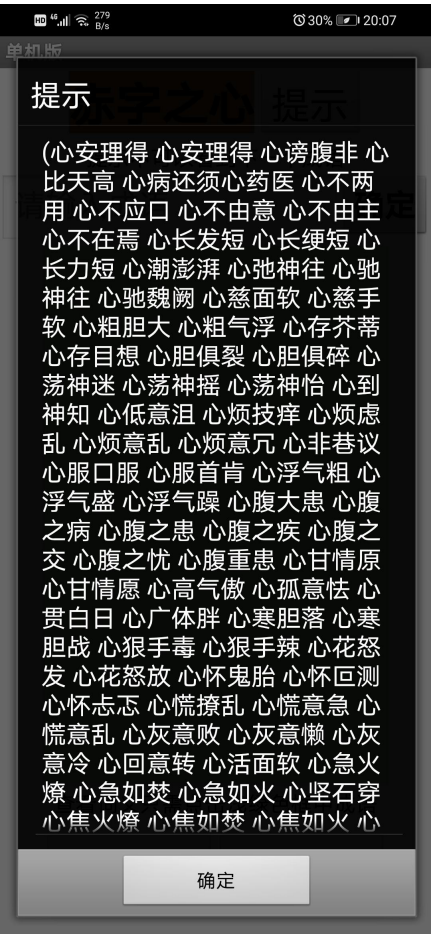
重玩 —— 重新开始一局游戏

返回 —— 返回游戏主界面

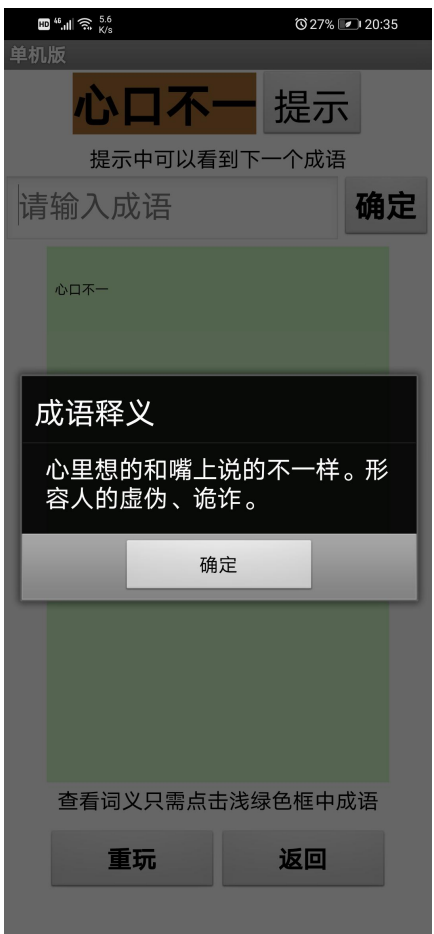
游戏实例：如下图



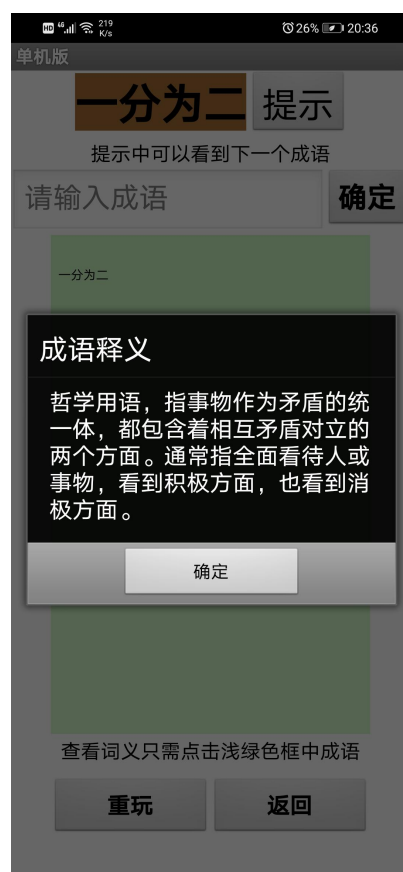
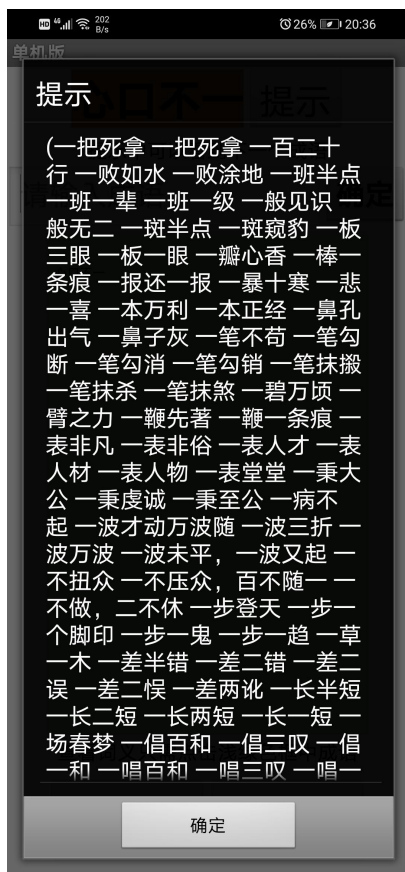
游戏界面初始成语  
‘赤字之心’



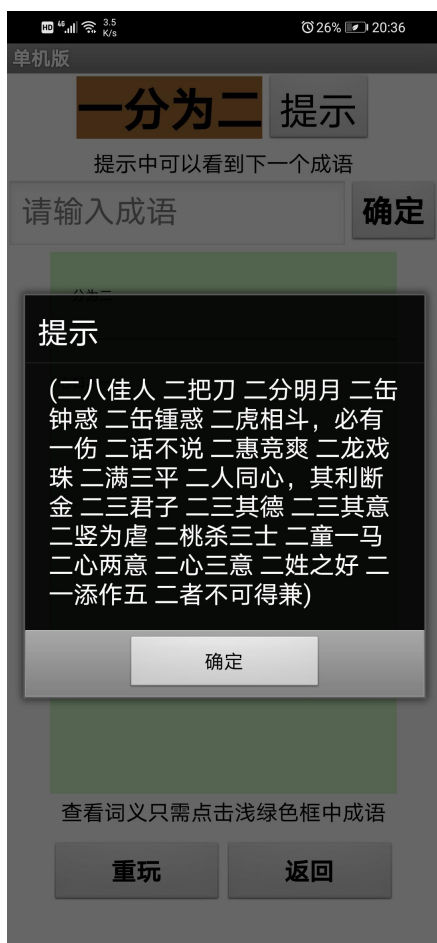
点击按钮“提示”  
显示提示



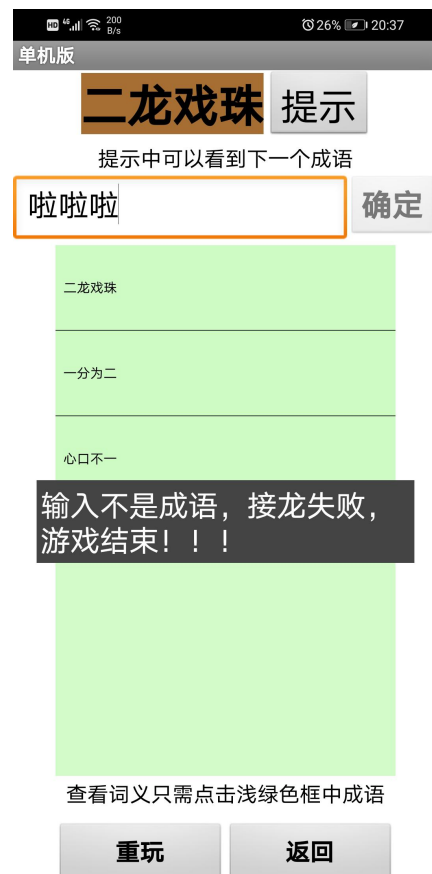
输入‘心口不一’后点击“确定”  
同时在浅绿色方框显示玩家输入的  
接龙成语，点击成语显示词义




点“提示”显示‘心口不一’接龙成语的提示 输入‘一分为二’，点击成语显示词义



点“提示”显示‘一分为二’接龙成语的提示 输入‘二龙戏珠’，点击成语显示词义



点“提示”显示“二龙戏珠”接龙成语的提示 输入“啦啦啦”，违反规则，游戏结束



点击“重玩”，重新开始一局游戏

点击“返回”，返回游戏主界面