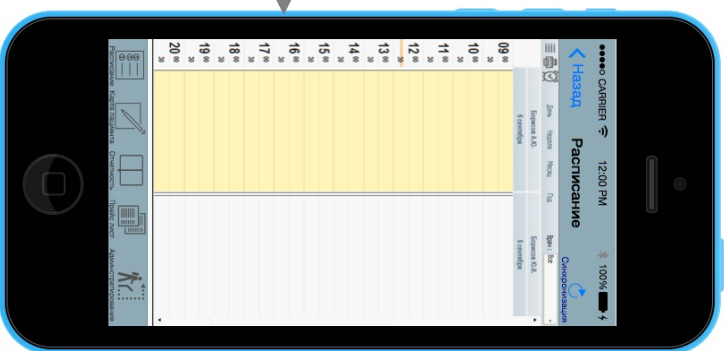
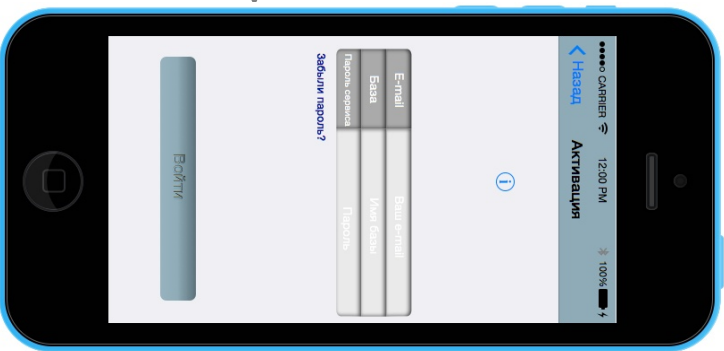
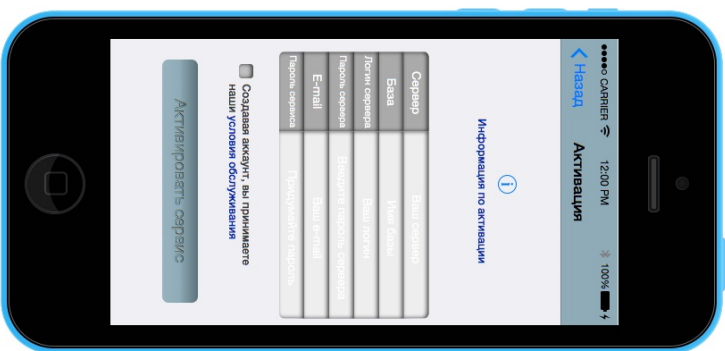
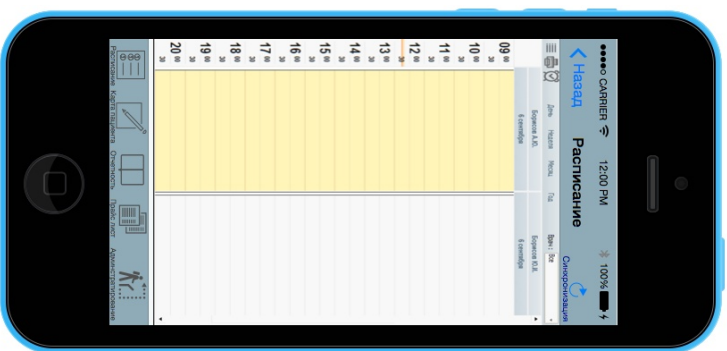


# IStomAPP



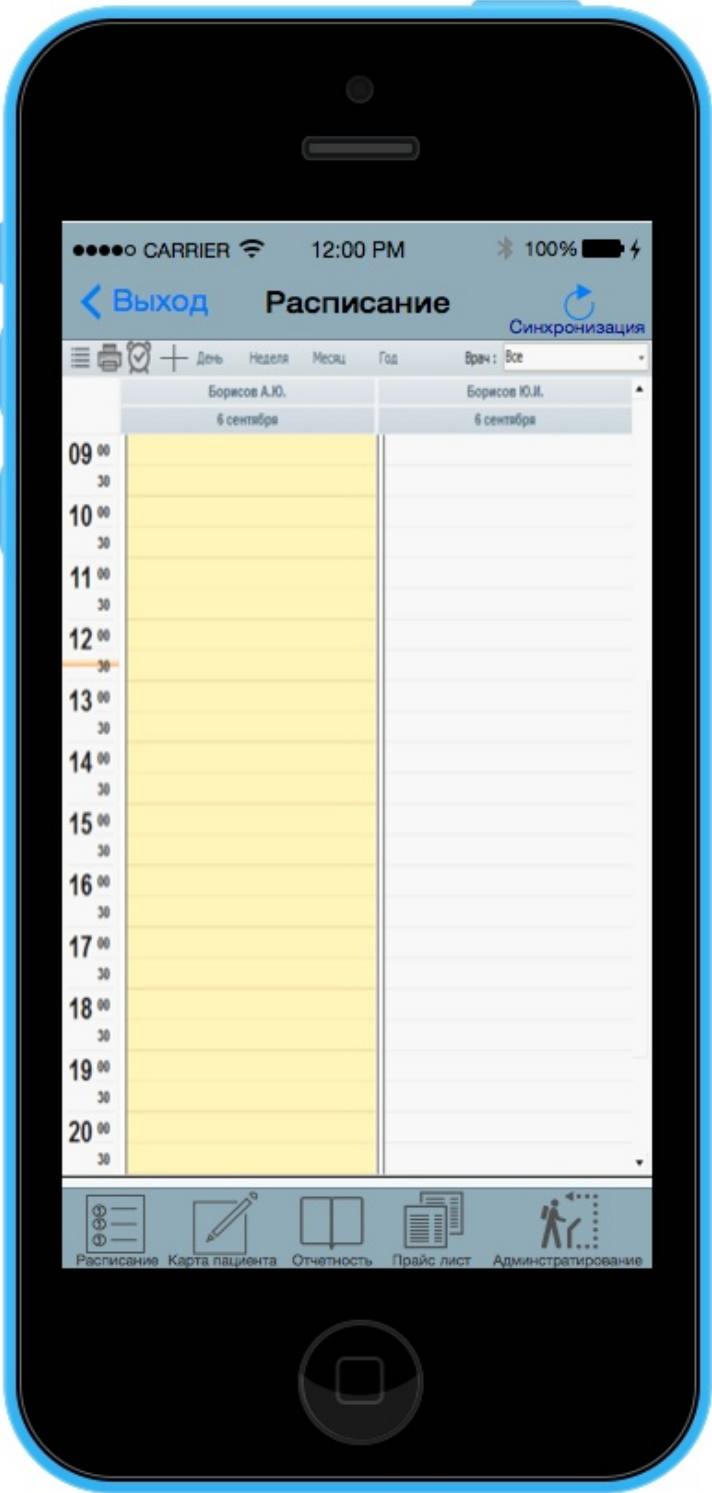


- Далее идут разделы приложения
1. Расписание стр.2
  2. Карта пациента стр.5
  3. Отчетность
  4. Прайс
  5. Администрирование

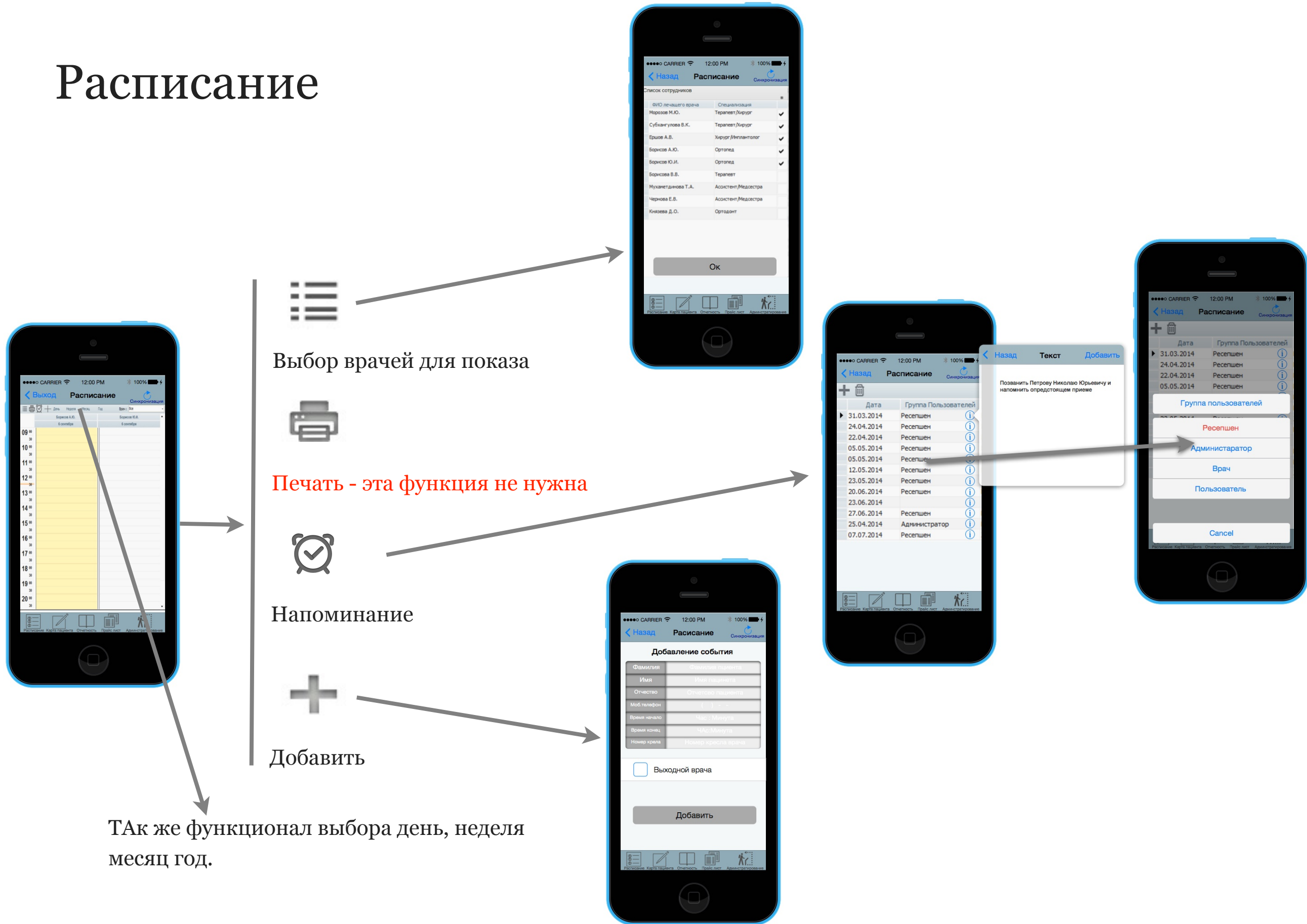


# РАСПИСАНИЕ

Без названия



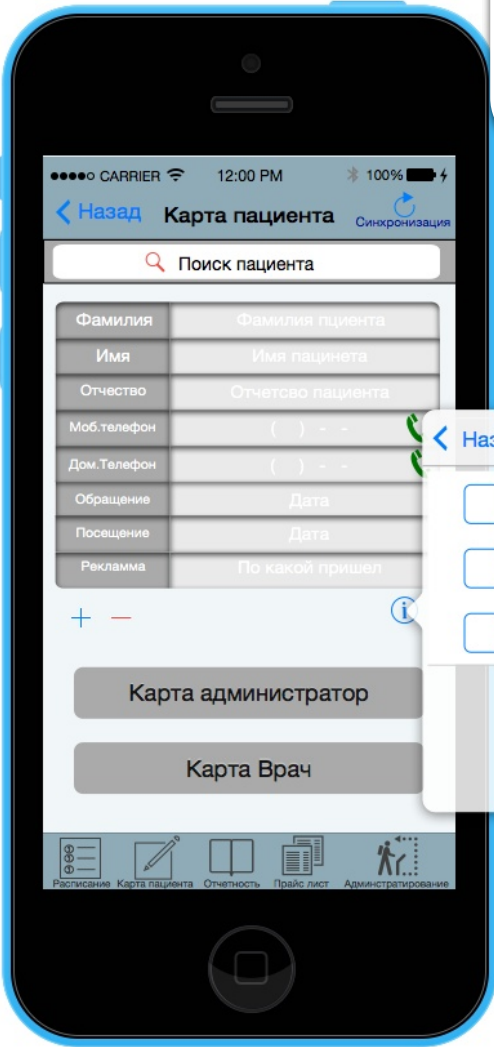
# Расписание





# КАРТА ПАЦИЕНТА

Без названия



Выбор вида документа.

Договор

ИДС Ортопедия

ИДС Эндодонтия и т.д.

Back

Title

OK

☐ Вид документа

☐ Дата

Назад

ИДС Лист

Добавить

☐ Item 1

☐ Item 2

☐ Item 3

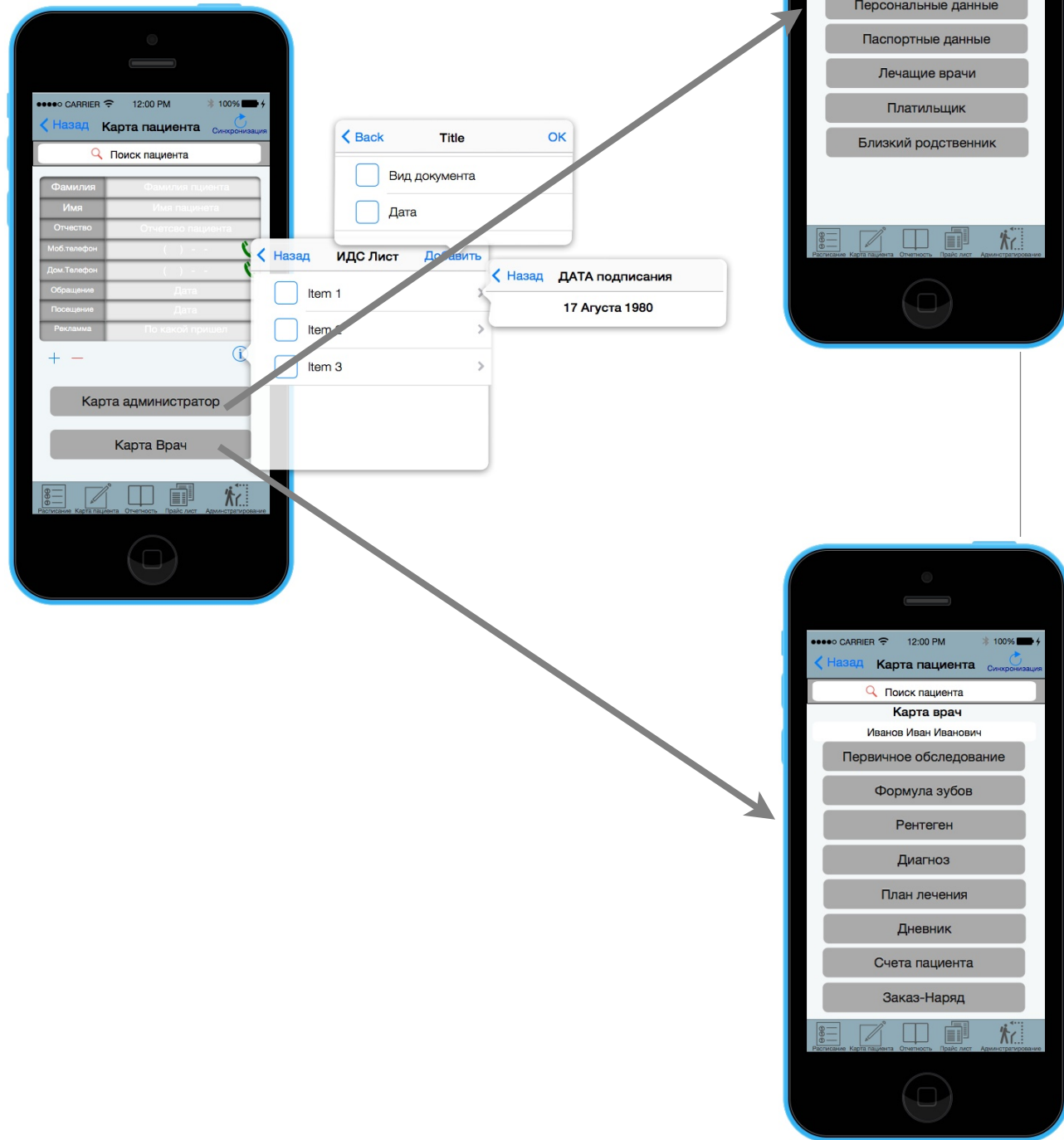
Назад

ДАТА подписания

17 Агуста 1980

# КАРТА ПАЦИЕНТА

Карта администратор -  
Первичное обследование.



Далее:

- Персональные данные стр 7
- Паспортные данные стр 7
- Лечащие врачи стр 8
- Платильщик стр 8
- Близкий родственник стр 9

Для смартфонов карта не заполняется,  
возможен только просмотр,  
редактирование, только на планшете есть  
возможность заполнения Карты пациента.

Далее:

- Первичное обследование стр 10
- Формула зубов
- Рентген
- Диагноз
- План лечения
- Дневник
- Счета пациента
- Заказ-Наряд технический

# КАРТА ПАЦИЕНТА

Карта администратор - персональные данные.

CARRIER 12:00 PM 100%

Назад

Карта пациента

Синхронизация

Карта администратор (персональные данные)

Иванов Иван Иванович

Адрес:	Фамилия пциента
Раб. телефон	( ) - -
ОМС:	Полис ОМС
ДМС:	Полис ДМС
Должность	Дата
Место работы	Дата
Дата рождения	По какой пришел

Сохранить

Расписание

Карта пациента

Отчетность

Прайс лист

Администрирование

# КАРТА ПАЦИЕНТА

Карта администратор - паспортные данные.

CARRIER 12:00 PM 100%

Назад

Карта пациента

Синхронизация

Карта администратор (персональные данные)

Иванов Иван Иванович

Серия	Серия паспорта
Номер	Номер паспорта
Дата выдачи	Дата
Кем выдан	Кем выдан паспорт

Сохранить

Расписание

Карта пациента

Отчетность

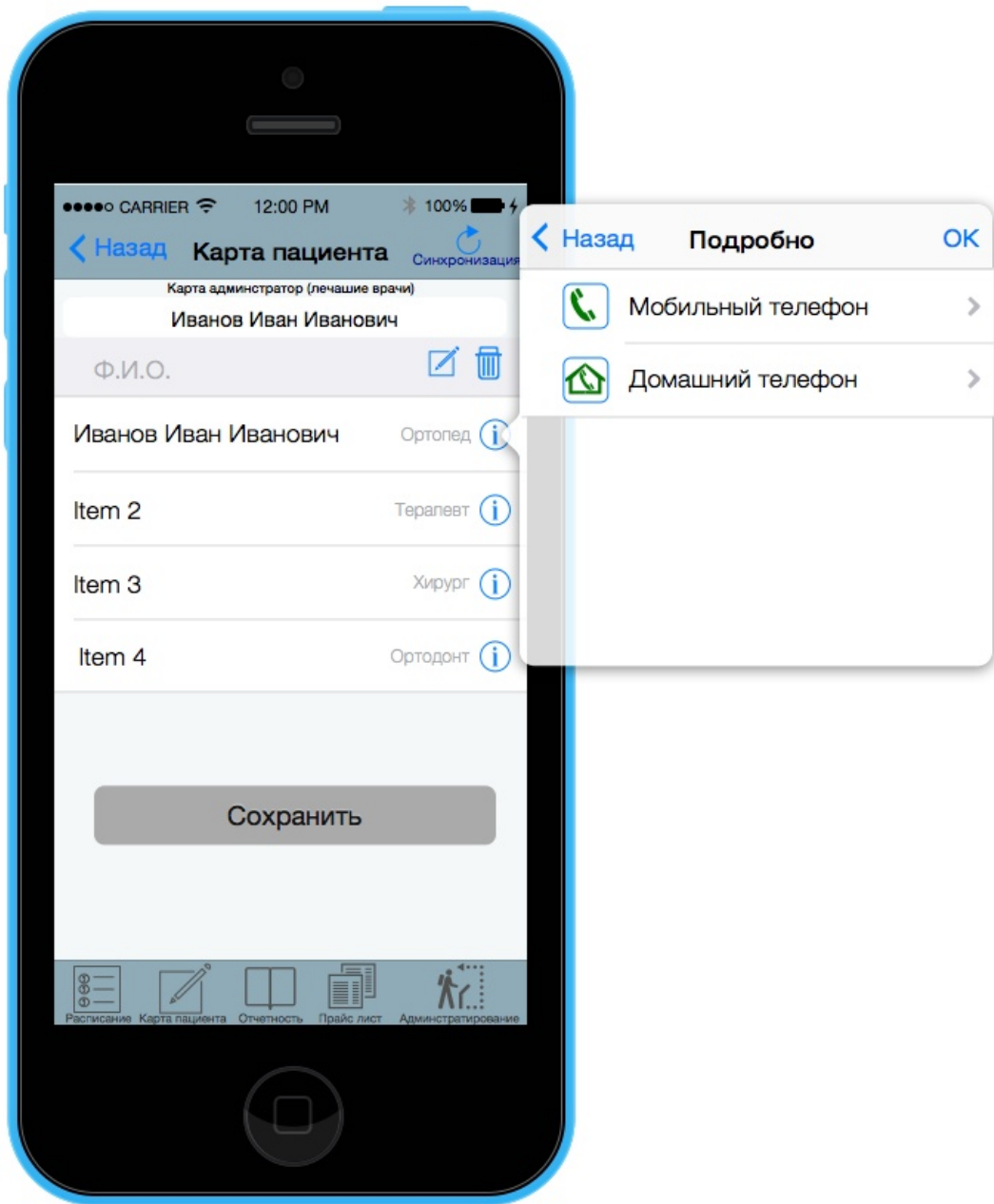
Прайс лист

Администрирование



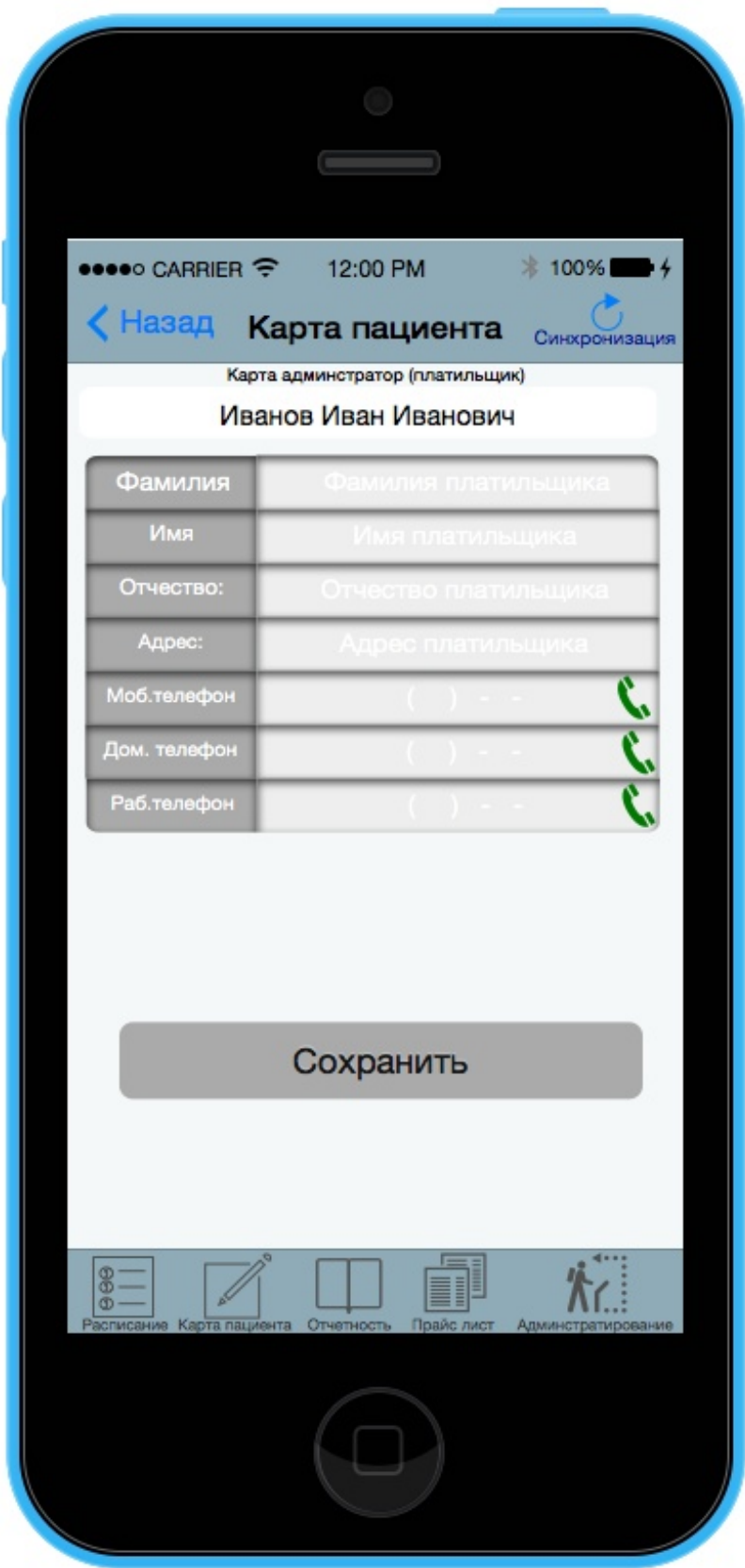
# КАРТА ПАЦИЕНТА

Карта администратор - Лечащие врачи.



# КАРТА ПАЦИЕНТА

Карта администратор - Платильщик.



## КАРТА ПАЦИЕНТА

Карта администратор - близкий родственник.

Скриншот мобильного приложения «Карта пациента» на смартфоне. Экран отображает форму для ввода данных администратора (близкого родственника).

Верхняя часть экрана (статус-бар) показывает: CARRIER, 12:00 PM, 100% заряда батареи.

Навигационная панель (AppBar) содержит: кнопку «Назад» (символ стрелки), заголовок «Карта пациента» и кнопку «Синхронизация» (символ обновления).

Заголовок формы: «Карта администратор (Близкий родственник)».

Основная форма содержит следующие поля:

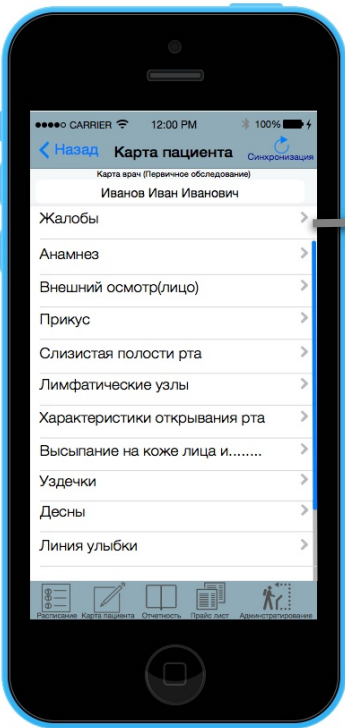
- Имя пациента: Иванов Иван Иванович
- Ф.И.О. родственника: (пустое поле)
- Конт. телефон: ( ) - - (с иконкой телефона)

В нижней части экрана находится кнопка «Сохранить».

В нижней панели (Bottom Bar) расположены иконки для других функций: «Регистрация», «Карта пациента», «Отчетность», «Прайс лист», «Администрирование».

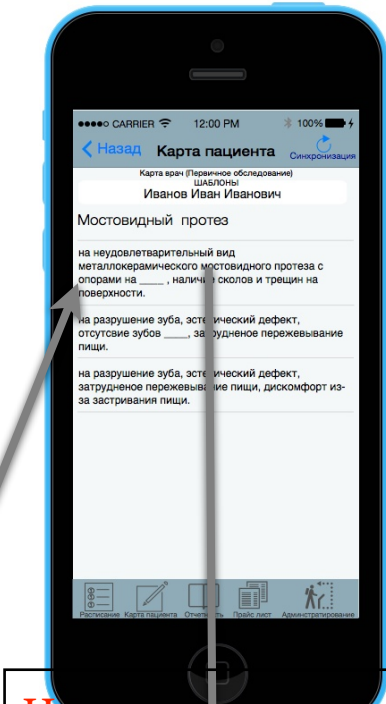
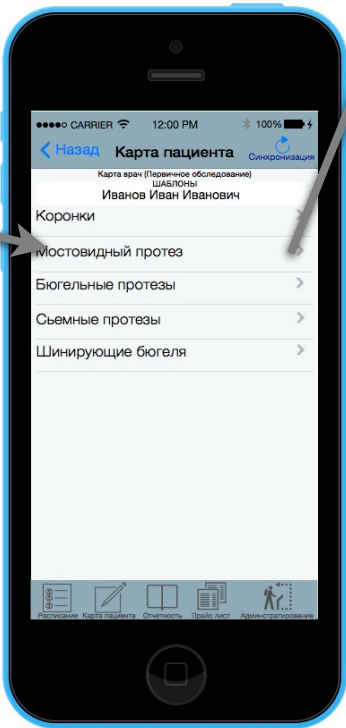
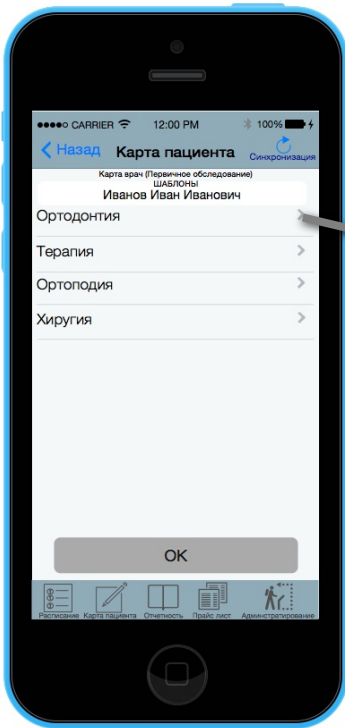
# КАРТА ПАЦИЕНТА

Карта администратор - Первичное обследование.

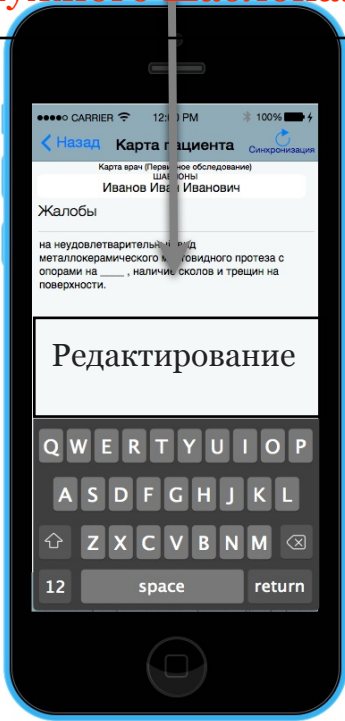


Далее выбор шаблона для заполнения

Для смартфонов далее не доступен функционал,



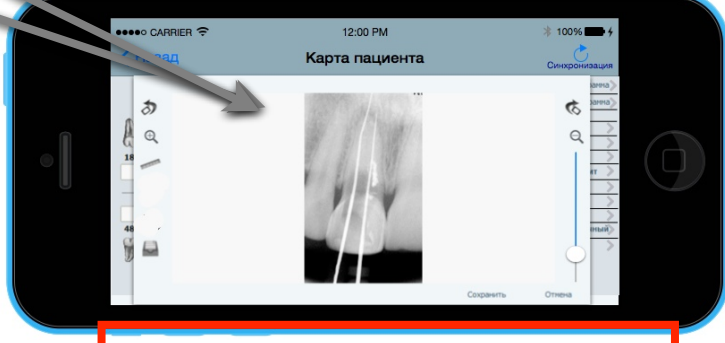
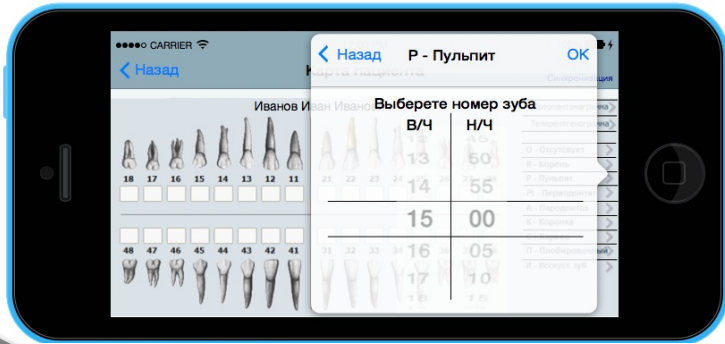
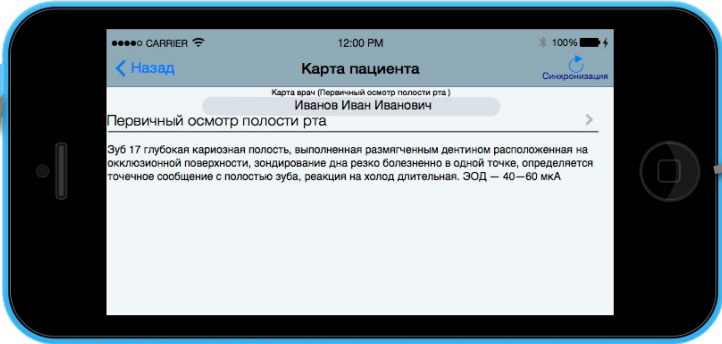
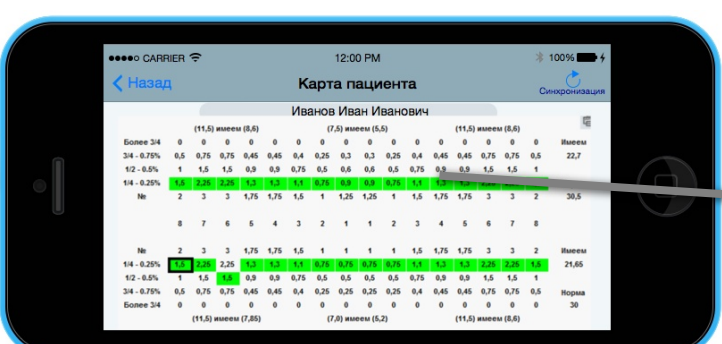
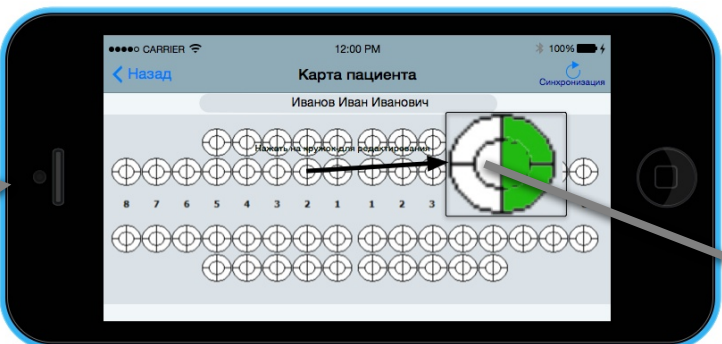
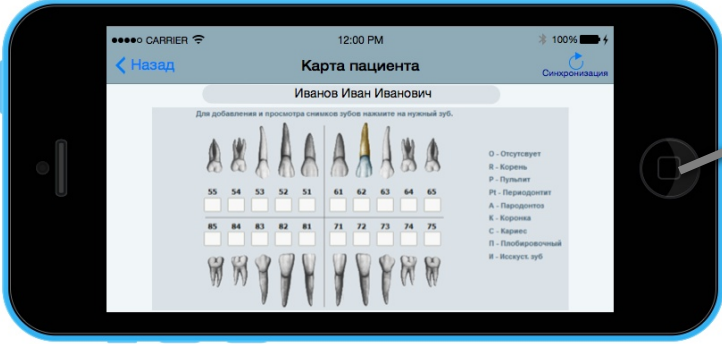
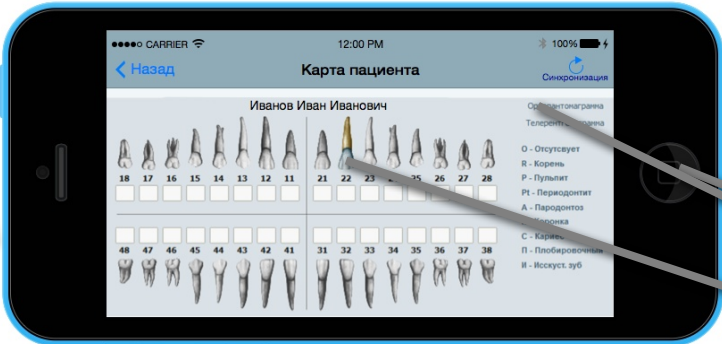
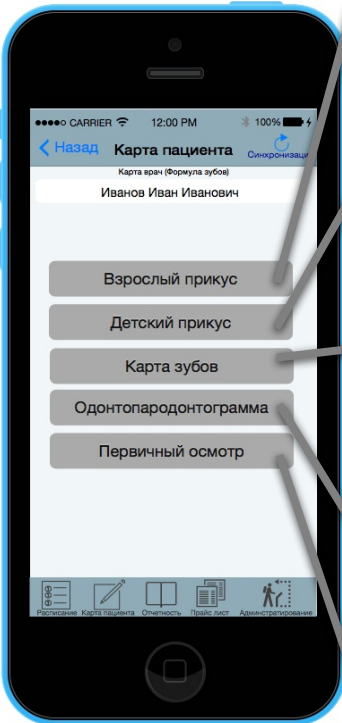
Нажатием на текст нужного шаблона.



Здесь показан пример функционирования шаблона на одном виде шаблона. Остальное согласно списку в проге на ПК, шаблоны первичный осмотр. Так возможность синхронизации с шаблонами на ПК.

# КАРТА ПАЦИЕНТА

Карта администратор -  
Первичное обследование.



Нажатием на зуб, либо на надпись Одонтопародонтограмма

Нажатием на нужный кружок в увеличенной версии на нужные поля

Нажатием на клетки с цифрами



# КАРТА ПАЦИЕНТА

Карта администратор -  
Первичное обследование.

