

ТОО «Теміртау Қуат»

**Публичные слушания
по утверждению тарифов на уровень
индексации на 2023 г.**

Темиртау, 2023

ОСНОВАНИЯ ПОДАЧИ УСЛУГ

- ▶ ТОО «Теміртау Қуат» зарегистрировано в Управлении Юстиции города Темиртау Департамента юстиции Карагандинской области за № 325-1930-12 от 29 сентября 2006 года.
- ▶ **Форма собственности** – частная.
- ▶ **Основным видом деятельности** является оказание коммунальных услуг юридическим лицам (холодная вода, отвод сточных вод) и передача электрической энергии.
- ▶ Согласно Приказа Департамента Комитета по регулированию естественных монополий и защите конкуренции Министерства национальной экономики Республики Казахстан по Карагандинской области №5-ОД от 26.01.2007 ТОО «Теміртау Қуат» включено в местный раздел Государственного регистра субъектов естественных монополий по Карагандинской области по видам деятельности:
 - подача воды по распределительным сетям,
 - отвод сточных вод,
 - передача и (или) распределение электрической энергии.

ФИНАСОВО-ХОЗЯЙСТВЕННАЯ ДЕЯТЕЛЬНОСТЬ

Убыток предприятия обусловлен:

1. Уровень утвержденных тарифов по всем видам регулируемых услуг не покрывает затраты предприятия.
2. Ежегодное увеличение статей затрат тарифных смет по сравнению утверждёнными в действующих тарифных сметах, обусловленное изменением индекса потребительских цен, характеризующих общий уровень инфляции по Карагандинской области.
3. Наличие сверхнормативных потерь, обусловленные техническим состоянием действующего оборудования (износ до 70%).
5. Наличие затрат, не предусмотренных в тарифе.


Действующие тарифы

БЕЗ НДС

Для ТОО «Темиртау Куат» утверждены тарифы на услуги:

- Подача воды по распределительным сетям от 01.07.2021 года № 1-4/1134 в размере 155,87 тенге/м³;
- Отведение сточных вод от 04.03.2022 года № 51-ОД в размере 144,26 тенге/м³;
- Передача и распределение электрической энергии от 04.03.2022 года № 50-ОД в размере 4,12 тенге/кВт*ч.

ТОО «ТЕМІРТАУ ҚУАТ» ВЫХОДИТ С УВЕДОМЛЕНИЕМ НА ИЗМЕНЕНИЕ ТАРИФОВ НА УРОВЕНЬ ИНДЕКСАЦИИ ПО ВСЕМ ВИДАМ РЕГУЛИРУЕМЫХ УСЛУГ В СВЯЗИ:

- 1) С Приказом Комитета по регулированию естественных монополий МНЭ Республики Казахстан от 03.11.2022 года №175-ОД (уровень индексации тарифа субъектов естественных монополий малой мощности на 2022 год составляет 7,5%).
 - 2) Убыточностью действующих тарифных смет, которые были утверждены в 2018 году.
 - 3) Изменение индекса потребительских цен, характеризующих общий уровень инфляции по Карагандинской области.
 - 4) Изменение среднемесячной номинальной заработной платы одного работника по видам экономической деятельности в регионе (городе).
- 

Приказ Комитета по регулированию естественных монополий МНЭ Республики Казахстан

QAZAQSTAN RESPUBLIKASY
ULTYQ EKONOMIKA MINISTRILIGININ
TABIĞI MONOPOLIJALARDY RETTEU
KOMITETI



КОМИТЕТ ПО РЕГУЛИРОВАНИЮ
ЕСТЕСТВЕННЫХ МОНОПОЛИЙ
МИНИСТЕРСТВА НАЦИОНАЛЬНОЙ
ЭКОНОМИКИ РЕСПУБЛИКИ КАЗАХСТАН

БҮІРҮҚ

3.11.2022

Astana qalasy

КӨШІРМЕ
ДҰРЫС

ПРИКАЗ

№ 185-СД

город Астана

Об определении уровня индексации тарифа субъекта естественной монополии малой мощности на 2023 год

В соответствии с подпунктом 11) статьи 8 и пунктом 2 статьи 18 Закона Республики Казахстан «О естественных монополиях» **ПРИКАЗЫВАЮ:**

1. Определить уровень индексации тарифа субъектов естественных монополий малой мощности на 2023 год на уровне 7,5%, согласно прогнозу социально-экономического развития Республики Казахстан на 2023-2027 годы, одобренному протоколом заседания Правительства Республики Казахстан от 27 августа 2022 года № 31.

2. Управлению стратегического анализа и международной интеграции Комитета по регулированию естественных монополий Министерства национальной экономики Республики Казахстан в установленном законодательством Республики Казахстан порядке обеспечить размещение настоящего приказа на интернет-ресурсе Комитета по регулированию естественных монополий Министерства национальной экономики Республики Казахстан.

3. Контроль за исполнением настоящего приказа оставляю за собой.


4. Настоящий приказ вступает в силу со дня его подписания.

Исполняющий обязанности Председателя

Т. Қосымбаев



ПРОЕКТЫ ТАРИФОВ НА 2023 ГОД.

- По услуге **«Подача воды по распределительным сетям»** тариф увеличится с 155,87 тенге/м3 до 167,56 тенге/м3. Рост тарифа составляет 7,5%
 - По услуге **«Отведение сточных вод»** тариф увеличится с 144,26 тенге/м3 до 155,08 тенге/м3. Рост тарифа составляет 7,5%
 - По услуге **«передача и распределение электрической энергии»** тариф увеличится с 4,12 тенге/кВт*ч до 4,43 тенге/кВт*ч. Рост тарифа составляет 7,5%
- 

Среднемесячная заработная плата по регионам по данным статистики за 2021 год

	Среднемесячная номинальная заработная плата, тенге	
	административный персонал	производственный персонал
Карагандинская область	250 212	234 720
Караганда	251 063	192 727
Балхаш	291 982	261 083
Жезказган	288 293	279 410
Каражал	277 396	276 381
Приозерск	169 293	125 534
Сарань	228 321	322 127
Сатпаев	289 252	396 126
Темиртау	236 171	218 211
Шахтинск	225 045	353 594
Абай	238 744	240 781
Актогай	239 482	230 176
Бухар Жырауский район	246 191	173 336
Жанаарка	231 392	187 600
Каркаралинск	178 390	172 694
Нура	256 593	258 070
Осакаровка	226 051	200 369
Улытау	183 715	171 093
Шет ауданы	270 338	227 020

ФОНД ОПЛАТЫ ТРУДА


Согласно данным «Бюро национальной статистики Агентства по стратегическому планированию и реформам Республики Казахстан» среднемесячная номинальная заработная плата одного работника за 2021 год в сферах услуг:

водоснабжения и (или) водоотведения в городе Темиртау составила 107 279 тенге;
передачи и распределении электрической энергии – 164 129 тенге.

В утвержденной тарифной смете ТОО «Темиртау Қуат» среднемесячная заработная плата административного персонала составляет:

- подача воды по распределительным сетям - 57 475 тенге;
- отведение сточных вод – 57 049 тенге;
- Передача и распределение электрической энергии – 37 587,65 тенге.

Фактическая заработная плата за 2022 год составила:

- подача воды по распределительным сетям - 210 328 тенге;
 - отведение сточных вод – 158 358 тенге;
 - передача и распределение электрической энергии – 185 715 тенге.
- 

Сводная таблица по заработной плате

	в утвержденной тарифной смете	Планируемые показатели	фактические показатели
Подача воды по распределительным сетям	57 475	65 201	210 328
Производственный персонал	50 200	50 200	200 018
Административный персонал	93 851	140 208	230 948
Отведение сточных вод	57 049	66 940	158 358
Производственный персонал	51 167	51 167	122 063
Административный персонал	92 345	161 583	230 948
Передача и распределение электрической энергии	37 588	51 188	185 715
Производственный персонал	34 500	40 226	176 668
Административный персонал	62 289	138 889	230 948

ТАРИФНАЯ СМЕТА НА УСЛУГУ ПОДАЧА ВОДЫ ПО РАСПРЕДЕЛИТЕЛЬНЫМ СЕТЯМ

№ п/п	Наименование показателей*	Единица измерения	Предусмотрено в утвержденной тарифной смете	Проект субъекта естественной монополии
	1	2	3	4
I	Затраты на производство товаров и предоставление услуг, всего, в том числе	Тысяч тенге	5 570,41	5 570,41
1	Материальные затраты, всего, в том числе	-//-	3 314,71	3 314,71
	Зароботная плата производственного персонала	-//-	3 012,00	3 012,00
	Социальный налог и социальные отчисления	-//-	302,71	302,71
	ОСМС	-//-		
3	Амортизация	-//-	110,57	110,57
4	Ремонт, всего, в том числе	-//-	814,54	814,54
	Текущий ремонт	-//-	814,54	814,54
	Прочие затраты (расшифровать)	-//-	1 330,59	1 330,59
	Покупка воды	-//-	1 330,59	1 330,59
II	Расходы периода всего, в том числе	-//-	1 594,36	2 190,24
6	Общие и административные расходы, всего: в том числе:	-//-	1 594,36	2 190,24
	Зароботная плата административного персонала	-//-	1 126,21	1 682,50
	Социальный налог и социальные отчисления	-//-	111,84	151,43
	ОСМС	-//-		
	Прочие расходы (расшифровать)	-//-	356,31	356,31
7	Расходы на выплату вознаграждений	-//-		
	Всего затрат на предоставление услуг	-//-	7 164,76	7 760,64
IV	Доход (РБА*СП)	-//-	784,80	784,80
VI	Всего доходов		7 949,56	8 545,44
VII	Объем предоставляемых услуг	тыс. м3	51,00	51,00
IX	Тариф (без налога на добавленную стоимость)	Тенге/на единицу предоставляемых услуг	155,87	167,56
	Справочно:			
8	Среднесписочная численность персонала,	человек	6,00	6,00
	в том числе:			
8.1	производственного	-//-	5,00	5,00
8.2	административного	-//-	1,00	1,00
9	Среднемесячная зароботная плата, всего, в т.ч.	тенге	57 475	65 201
9.1	Производственного персонала	-//-	50 200,00	50 200,00
9.2	Административного персонала	-//-	93 850,88	140 208,33

ТАРИФНАЯ СМЕТА НА УСЛУГУ ОТВЕДЕНИЕ СТОЧНЫХ ВОД

№ п/п	Наименование показателей*	Единица измерения	Предусмотрено в утвержденной тарифной смете	Проект субъекта естественной монополии
	1	2	3	4
I	Затраты на производство товаров и предоставление услуг, всего, в том числе	Тысяч тенге	7 124,86	7 124,86
1	Материальные затраты, всего, в том числе	-/-	4 548,50	4 548,50
	Энергия	-/-	494,26	494,26
	Заработная плата производственного персонала	-/-	3 684,00	3 684,00
	Социальный налог и социальные отчисления	-/-	370,24	370,24
3	Амортизация	-/-	1 077,20	1 077,20
4	Ремонт, всего, в том числе	-/-	1 499,16	1 499,16
	Текущий ремонт	-/-	1 499,16	1 499,16
II	Расходы периода всего, в том числе	-/-	1 826,36	2 722,02
6	Общие и административные расходы, всего: в том числе:	-/-	1 826,36	2 722,02
	Заработная плата административного персонала	-/-	1 108,14	1 939,00
	Социальный налог и социальные отчисления	-/-	109,71	174,51
	ОСМС	-/-		
	Прочие расходы (расшифровать)	-/-	608,51	608,51
7	Расходы на выплату вознаграждений	-/-		
	Всего затрат на предоставление услуг	-/-	8 951,22	9 846,88
IV	Доход (РБА*СП)	-/-	1 396,20	1 396,20
VI	Всего доходов		10 459,18	11 243,08
VII	Объем предоставляемых услуг	тыс. м3	72,50	72,50
IX	Тариф (без налога на добавленную стоимость)	Тенге/на единицу предоставляемых услуг	144,26	155,08
	Справочно:			
8	Среднесписочная численность персонала,	человек	7,00	7,00
	в том числе:			
8.1	производственного	-/-	6,00	6
8.2	административного	-/-	1,00	1,00
9	Среднемесячная заработная плата, всего, в т.ч.	тенге	57 049	66 940,48
9.1	Производственного персонала	-/-	51 166,67	51 166,67
9.2	Административного персонала	-/-	92 344,60	161 583,33

ТАРИФНАЯ СМЕТА НА УСЛУГУ ПЕРЕДАЧА И РАСПРЕДЕЛЕНИЕ ЭЛЕКТРИЧЕСКОЙ ЭНЕРГИИ

№ п/п	Наименование показателей*	Единица измерения	Предусмотрено в утвержденной тарифной смете	Проект субъекта естественной монополии
	1	2	3	4
I	Затраты на производство товаров и предоставление услуг, всего, в том числе	Тысяч тенге	58 585,06	60 332,18
1	Материальные затраты, всего, в том числе	-/-	3 374,50	3 374,50
1.1	Сырье и материалы	-/-	557,50	557,50
1.3	Горюче-смазочные материалы	-/-	1 410,10	1 410,10
1.5	Энергия	-/-	1 406,90	1 406,90
2	Расходы на оплату труда, всего, в том числе	-/-	10 880,53	12 627,65
2.1	Заработная плата производственного персонала	-/-	9 936,00	11 585,00
2.2	Социальный налог и социальные отчисления	-/-	849,53	810,95
2.3	ОСМС	-/-	95,00	231,70
3	Амортизация	-/-		
4	Ремонт, всего, в том числе	-/-	3 869,24	3 869,24
4.1	Капитальный ремонт, не приводящий к росту стоимости основных фондов, производимый хоз.способом	-/-	2 320,93	2 320,93
4.2	Текущий ремонт, производимый хоз.способом		1 548,31	1 548,31
5	Прочие затраты (расшифровать)	-/-	40 460,79	40 460,79
5.1.	Покупка электрической энергии на восполнение нормативно-технических потерь	-/-	40 460,79	40 460,79
II	Расходы периода всего, в том числе	-/-	4 577,03	7 566,03
6	Общие и административные расходы, всего: в том числе:	-/-	4 577,03	7 566,03
6.1	Заработная плата административного персонала	-/-	2 242,40	5 000,00
6.2	Социальный налог и социальные отчисления	-/-	218,60	450,00
6.3	ОСМС	-/-		
6.5	Прочие расходы (расшифровать)	-/-	2 116,03	2 116,03
7	Расходы на выплату вознаграждений	-/-		
	Всего затрат на предоставление услуг	-/-	63 162,10	67 898,22
VI	Всего доходов		63 162,10	67 898,22
VII	Объем предоставляемых услуг	тыс. м3	15 327,70	15 327,70
VIII	Нормативные технические потери	%	10,20	10,00
		тыс. м3	1 563,40	1 563,40
IX	Тариф (без налога на добавленную стоимость)	Тенге/на единицу предоставляемых услуг	4,12	4,43
	Справочно:			
8	Среднесписочная численность персонала, в том числе:	человек	27,00	27,00
8.1	производственного	-/-	24,00	24,00
8.2	административного	-/-	3,00	3,00
9	Среднемесячная заработная плата, всего, в т.ч.	тенге	37 587,65	51 188,27
9.1	Производственного персонала	-/-	34 500,00	40 225,69
9.2	Административного персонала	-/-	62 288,89	138 888,89

СПАСИБО ЗА ВНИМАНИЕ!

