



Universität Stuttgart

C@MPUS

Fachübergreifende Schlüsselqualifikationen (SQ)-Anmeldung für Studierende

Stand: 27.02.2017, Version 1.5



Hinweis: Aufgrund der schrittweisen Systemumstellung kann es bei Studierenden in höheren Semestern vorkommen, dass in ihrer Studienplanansicht ein rotes „EN“ für „Prüfung endgültig nicht bestanden“ steht. Das liegt daran, dass die Leistungsdaten noch nicht vollständig ins C@MPUS-System importiert wurden und hat für Sie keine weiteren Auswirkungen!

Zeiträume für das Beleg- und Vergabeverfahren

Ab dem Sommersemester 2016 können Sie sich über C@MPUS für die fachübergreifenden Schlüsselqualifikationen registrieren.

Die Termine für die Registrierungs- und Vergabephasen für das Sommersemester 2017 sind wie folgt:

1. Registrierungsphase: 27.02. - 13.03.2017

1. Vergabephase: 14.03. - 15.03.2017

2. Registrierungsphase: 16.03. - 28.03.2017

2. Vergabephase: 29.03. - 30.03.2017

Eine Abmeldung ist bis zum 01.05.2017 über C@MPUS möglich.



Wichtig: Um sich zu einer fachübergreifenden Schlüsselqualifikation anmelden zu können, müssen Sie zum kommenden Semester rückgemeldet sein!

Belegung einer fachübergreifenden Schlüsselqualifikation über den Studiengangskontext

1. Melden Sie sich in C@MPUS an. Rufen Sie hierzu die Seite <https://campus.uni-stuttgart.de> auf und klicken Sie dann auf den Log-in Button. Geben Sie als Benutzernamen und Kennwort Ihre Benutzerkennung der studentischen Dienste (z. B. st123456@stud.uni-stuttgart.de, wird auch als TIK- bzw. RUS-Account bezeichnet) und das dazugehörige Passwort an.



2. Rufen Sie auf Ihrer Visitenkarte die Applikation **Studienstatus** auf.

Studium	Ressourcen	Dienste
Ausdrücke für Studierende	Anmelde-Log	Kennwort ändern
Bewerbungen	Terminkalender	
LV-An/Abmeldung		
Lehrveranstaltungen (LSF)		
Prüfungen (LSF)		
Prüfungsan-/abmeldung (zurzeit nur B.A. Lehramt)		
Prüfungsergebnisse (zurzeit nur B.A. Lehramt)		
Studien-/Heimatadresse		
Studienbeitragsstatus		
Studienstatus		
Studierendenakte		

3. Wählen Sie nun den Studiengang aus, innerhalb dessen Sie die Schlüsselqualifikation belegen möchten. Klicken Sie hierzu auf die Studienbezeichnung.

Studienstatus					
Studien ID	Studienbezeichnung	Studienplan	Status (16S)	Datum	Fachsemester
1590 82 013 1	Architektur und Stadtplanung	013-2013	Studium offen	01.04.2016	-/-

4. Sie befinden sich nun im Curricula Support für den ausgewählten Studiengang (hier Architektur und Stadtplanung). Klicken Sie nun rechts oben unter *Aktionen* auf **Semesterplan**.

Curricula Support v1.1

82 013 Architektur und Stadtplanung (LHG/013-2013, Bachelorstudium, auslaufend); gemeldet
Studienjahr 2015/16

Fachsemester: 3

Gehe zu

[Studienstatus](#)

Aktionen

Anzeige [aktualisieren](#) [inakt. Knoten einblenden](#)

Knoten [alle](#) [zugeord. Leistung](#) [inakt. Leistung](#) [Prüfungstermin](#)
[angem. Prüfung](#) [angem. LV](#) [Semesterplan](#)

Studienergebnisse, Stand: -

Knoten-Bezeichnung		empf. Sem.	ECTS Cr.	GF
[013-2013] Architektur und Stadtplanung			240	1
[100] Basismodule				1
[200] Kernmodule				1
[300] Ergänzungsmodule				1
[360] Entwurfs-/Projektergänzung (6.0 LP)				1
[400] Schlüsselqualifikationen fachaffin				1
[700] Zusatzmodule				1
[900] Schlüsselqualifikationen fachübergreifend				1
[2000] Vorgezogene Master-Module				1
[49570] Internationales Modul			30	1
[80950] Bachelorarbeit Architektur			12	1
[80960] Bachelorarbeit Stadt und Landschaft			12	1



5. Hier können Sie durch Anklicken des Pfeils oder auf den Ordernamen die Veranstaltungsliste aufklappen.

Knoten-Bezeichnung	empf. Sem.	ECTS Cr.	GF
4. Semester			
6. Semester			
keine Semesterempfehlung			
Fachübergreifende SQs Sommersemester			
Fachübergreifende SQs jedes Semester			

6. Über die angezeigte Liste haben Sie nun die Möglichkeit, die für das jeweilige Semester empfohlenen Lehrveranstaltungen zu betrachten. Hierzu müssen Sie den Baum über die Titel oder „+“- Zeichen aufklappen. An dem erkennen Sie, ob Sie die Veranstaltung belegen können.

Knoten-Bezeichnung	Status	FUESQS	GF
[911300] Journalism Writing and the Arts	wird nicht angeboten		
[911301] Journalism Writing and the Arts	wird nicht angeboten		
[950210] Internetrecht			
[950211] Internetrecht			
[950380] Medienrecht	wird angeboten	FUESQS	1
[950381] Medienrecht	wird angeboten	FUESQS	1
[950470] Softwarerecht			

Hinweis: Bei den fachübergreifenden Schlüsselqualifikationen hängen die Lehrveranstaltungen grundsätzlich an den grünen Fähnchen (Prüfungsknoten) und nicht an den roten Fähnchen (Angebotsknoten). Dies ist kein Fehler sondern so gewollt.

7. Klicken Sie nun auf das „+“ vor dem grünen Fähnchen und anschließend zur Anmeldung dieser Veranstaltung auf .

Lehrveranstaltungen und Prüfungen im Studienjahr 2015/16	Teil
9502110000 15W 0SH FA Internetrecht	
232222020 16S 2SH VO Internetrecht	

8. In der nächsten Maske müssen Sie angeben, in welchem Studiengangs- und Prüfungsordnungskontext (SPO-Kontext) Sie die Lehrveranstaltung besuchen möchten. Dies ist insbesondere dann relevant, wenn Sie die Lehrveranstaltung in unterschiedlichen Kontexten besuchen können, z. B. bei Wahlmodulen oder wenn die Lehrveranstaltung in mehreren Ihrer Studiengänge vorkommt. In dieser Maske können Sie ggf. auch nochmals die Auswahl des Studiums ändern.

Wichtig: Nutzen Sie nicht die freie Anmeldung! Falls Sie die freie Anmeldung wählen, wird Ihnen die Leistung nicht als fachübergreifende Schlüsselqualifikation angerechnet! Außerdem werden Sie ggf. bei der Vergabe schlechter gestellt, weil Studierende bevorzugt werden, die die Lehrveranstaltung als fachübergreifende Schlüsselqualifikation besuchen möchten. Da es bei den fachübergreifenden Schlüsselqualifikationen keine separate Prüfungsanmeldung gibt, ist dies besonders wichtig.



9. Durch Setzen des Häkchens und einen Klick auf „Anmelden“ und anschließend Bestätigen der Nachfrage, können Sie sich nun zur gewünschten Lehrveranstaltung anmelden.

Wichtig: Achten Sie bei Veranstaltungen, die sowohl SQ-Plätze als auch reguläre Plätze anbieten, darauf, dass Sie sich bei der SQ-Gruppe anmelden! Bei reinen SQ-Veranstaltungen gibt es nur die Standardgruppe! Ob es sich um eine SQ-Veranstaltung handelt oder nicht, erkennen Sie auch am Reihungsverfahren „FUE_SQ“





Gruppenname	Max. TN (Grp.)	/	Max. TN (gepl.)	/	TN (Dr.)	/	WL / BW	Anmeldung		Abmeldung		Reihungs- verfahren	Anz. Pos.	Zeit Ort
	von	/	bis	Web	bis	Web								
Anmerkung														
Standardgruppe	35	/	40	/	0	/	0 / 0	01.03.16,00:00	/	✓	✓	Anmeld.	●	🕒
Bitte beachten Sie: Die Anmeldung erfolgt ausschließlich über CAMPUS.														
fachübergreifende SQ: Methoden beruflicher Bildung	5	/	5	/	0	/	0 / 0	22.02.16,00:00	/	✓	✓	FUE_SQ	●	🕒

10. Sie sollten nun eine Bestätigung in folgender Form erhalten.

Personenname wurde Angemeldet für:

BELEGWUNSCH

Lehrveranstaltung: 512100040 SQ: Business English - Logistics (C1) (2SSt SE, SS 2015/16)
 Studium: 1590 82 013 1 Architektur und Stadtplanung
 Knoten (SPO-Version): [VK] [930881] Business English, Logistics
 Gruppen: Standardgruppe

OK

Sie können so viele Belegwünsche äußern, wie Sie möchten, allerdings nur maximal zwei SQ-Plätze erhalten. Wenn Sie mehrere Veranstaltungen belegen, bietet sich eine Priorisierung der Belegwünsche an.

11. Wenn Sie nach dem Vergabezeitraum einen Platz erhalten haben, ändert sich in ihrer Veranstaltungsliste (LV An-/Abmeldung) die Angabe hinter dem Veranstaltungstitel von „Belegwunsch“ in „Fixplatz“. Wenn dort nach der Vergabe immer noch „Belegwunsch“ steht, haben Sie keinen Zuschlag erhalten.

Priorisierung der Belegwünsche

1. Um ihre Belegwünsche nach ihrer Priorität zu sortieren, gehen Sie bitte über ihre Visitenkarte (Klicken Sie dazu rechts oben auf ihren Namen) auf die Applikation **LV-An/Abmeldung**.

Universität Stuttgart

Studierende/r: Mike

Suche

Log-out

Universität Stuttgart

de/en

Visitenkarte/Arbeitsplatz

Hilfe

Universität Stuttgart

Auswahl Detailsicht Bearbeitung

Studium	Ressourcen	Dienste
Ausdrücke für Studierende	Anmelde-Log	Kennwort ändern
Bewerbungen	Terminkalender	
LV-An/Abmeldung		
Lehrveranstaltungen (LSF)		
Prüfungen (LSF)		
Prüfungsan-/abmeldung (zurzeit nur B.A. Lehramt)		
Prüfungsergebnisse (zurzeit nur B.A. Lehramt)		
Studien-/Heimadresse		
Studienbeitragsstatus		
Studienstatus		
Studierendenakte		

- Sie gelangen dann zur Übersicht Ihrer belegten Veranstaltungen. Da die SQ-Plätze über ein Reihungsverfahren vergeben werden, steht hinter den Veranstaltungen jeweils „Belegwunsch“.

Meine Lehrveranstaltungen

Studienjahr 2015/16

Aktionen

Studienjahr

2015/16

Gruppierung

Pflicht/Wahlfach

Semester

nur Studium

Anzeige

Ort/Zeit

Terminkalender

Prüf-Termine

Aktion

LV-Anmeldung

Belegwünsche priorisieren

Universität Stuttgart

LV-Nr	Sem.	Term.	Titel	Dauer	Art	Teil/Prüf /Eval/Info	SPO P/W/S	Vortragende/r (Mitwirkende/r)
1590 82 013 1 Architektur und Stadtplanung (?StG)								
512100540	S		SQ: Academic Writing for Master's Students (C1) Standardgruppe (Belegwunsch)	2	SE	0/27/76		Bohner I
512100040	S		SQ: Business English - Logistics (C1) Standardgruppe (Belegwunsch) [VK] [930881] Business Englisch, Logistics	2	SE	0/33/73		Bohner I
512100130	S		SQ: Natural Sciences (C1) Standardgruppe (Belegwunsch) [VK] [930881] English for Natural Sciences	2	SE	0/33/72		Halbert-Seger C

- Klicken Sie unter Aktionen auf „Belegwünsche priorisieren“. Es öffnet sich ein Fenster mit allen gewählten SQ-Veranstaltungen, in dem Sie per Drag&Drop oder mittels der Nummerierung eine Reihenfolge festlegen können. Die erste Veranstaltung sollte die am meisten Gewünschte sein. Zum Abschluss auf „Alles speichern“ klicken.

Belegwünsche priorisieren
Sommersemester 2016
Priorisierung möglich von 01.01.2016 bis 01.03.2016

Semester Sommersemester 2016

Information
Bitte stellen Sie Ihre gewünschte Priorisierungsreihenfolge per Drag&Drop ein und speichern Sie.

Fachübergreifende Schlüsselqualifikationen

1

512100540 SQ: Academic Writing for Master's Students (C1) (2StSt SE, SS 2015/16) - Standardgruppe
1590 82 013 1 Architektur und Stadtplanung

2

512100040 SQ: Business English - Logistics (C1) (2StSt SE, SS 2015/16) - Standardgruppe
1590 82 013 1 Architektur und Stadtplanung [VK] [930881] Business Englisch, Logistics

3

512100130 SQ: Natural Sciences (C1) (2StSt SE, SS 2015/16) - Standardgruppe
1590 82 013 1 Architektur und Stadtplanung [VK] [930881] English for Natural

Sortierung per Nummer

Sortierung per Drag & Drop

Speichern

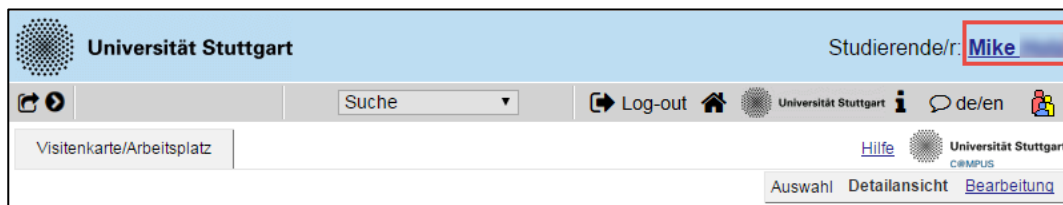
Alles speichern

Abmelden von einer (SQ-) Lehrveranstaltung

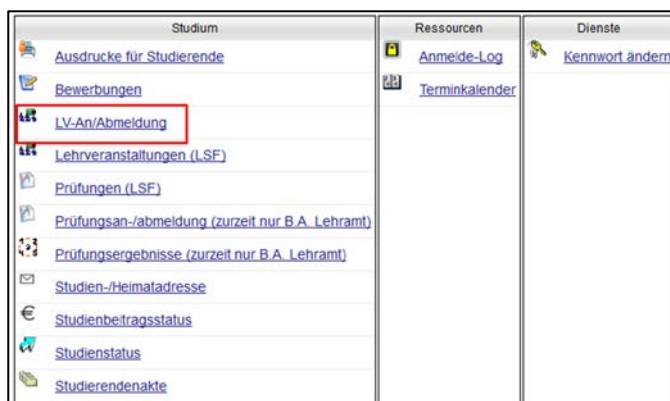
Bitte melden Sie auf jeden Fall SQ-Plätze, die Ihnen im Vergabeverfahren zugeteilt und nicht besucht werden, rechtzeitig ab, damit gegebenenfalls andere Studierende nachrücken können.

Über die Applikation **LV-An/Abmeldung** können Sie einsehen, für welche Lehrveranstaltungen Sie sich bereits angemeldet oder einen Belegwunsch gemeldet haben.

1. Die Applikation können Sie auf Ihrer Visitenkarte aufrufen. Klicken Sie hierzu ggf. zunächst auf Ihren Namen rechts oben, um auf Ihre Visitenkarte zurückzukehren.



2. Anschließend können Sie die Applikation **LV-An/Abmeldung** aufrufen.



3. Hier sehen Sie alle Lehrveranstaltungen, für die Sie sich bereits im jeweiligen Studienjahr angemeldet haben. Das Studienjahr können Sie ggf. im Navigationsmenü über die Drop-Down-Liste wechseln.

Meine Lehrveranstaltungen

Studienjahr 2015/16

Aktionen

Studienjahr

2015/16

Gruppierung

Pflicht/Wahlfach

Semester

nur Studium

Anzeige

Ort/Zeit

Terminkalender

Prof Termine

Aktion

LV-Anmeldung

Belegwünsche priorisieren

Universität Stuttgart

LV-Nr	Sem.	Term.	Titel	Dauer	Art	Teil/Prof /Eval/Info	SPO P/W/S	Vortragende/r (Mitwirkende/r)
1590 82 013 1 Architektur und Stadtplanung (?StG)								
512100540	S		SQ: Academic Writing for Master's Students (C1) Standardgruppe (Belegwunsch)	2	SE	0/27/76		Bohner, I.
512100040	S		SQ: Business English - Logistics (C1) Standardgruppe (Belegwunsch) [VK] [930881]	2	SE	0/33/73		Bohner, I.
512100130	S		SQ: Natural Sciences (C1) Standardgruppe (Belegwunsch) [VK] [930081] English for Natural Sciences	2	SE	0/33/72		Halbert-Seger, C.

- Über einen Klick auf das bei einer Lehrveranstaltung können Sie die LV-Anmeldungsmaske aufrufen. Hier können Sie sich über einen Klick auf den Abmelden-Button und anschließendes Bestätigen der Nachfrage wieder von der Lehrveranstaltung abmelden.

Gruppe	Status	Status erreicht am	Studium	Knoten (SPO-Version)	Anmerkungen	Aktion
Standardgruppe	BELEGWUNSCH	15.02.2016 16:21	1590 82 013 1 Architektur und Stadtplanung	[VK] [930881] Business Englisch, Logistics		

Gruppe	Grp Vor.	Pr. Vor.	keine WL. bei freien FP	nur für Studien	Reihungs-verfahren	FP bei LV	Max.TN (Grp.)	Teilnehmer	Anmeldung	Abmeldung	Zeit
								Max. TN (gepl.)	von	bis	Ort
Standardgruppe					EVE_SQ	3	/	20	09.02.16.09.00	19.02.16.23.59	

Das Reihungsverfahren

Das Reihungsverfahren dient einer möglichst fairen Verteilung der vorhandenen Veranstaltungsplätze. Jeder Studierende kann **maximal zwei SQ-Plätze** pro Semester und Studiengang erhalten, unabhängig davon, für wie viele Sie einen Belegwunsch geäußert haben.

Wenn Sie eine SQ belegen, errechnet C@MPUS eine 17 stellige Zahl, die verschiedene Aspekte berücksichtigt:

- Zu erbringende Leistung noch nicht erfüllt: Studierende, die die zu erbringenden Leistungspunkte für den Bereich der fachübergreifenden Schlüsselqualifikationen noch nicht erbracht haben, werden bevorzugt.
- Wiederholer benachteiligen: Studierende werden benachteiligt, wenn sie einen bestehenden Fixplatz zu der gewählten Lehrveranstaltung im zuletzt angebotenen Semester hatten und sich nicht korrekt abgemeldet haben.
- Absolvierte Fachsemester im Studium: Anzahl der Fachsemester, die ein Studierender innerhalb eines Studiums (Studienganges) absolviert hat.
- Priorisierung durch Studierenden: Reihung anhand der durch den/die Studierende/n vorgenommenen Priorisierung der Belegwünsche.
- Erfolgreiche Belegwünsche in vorangehenden Semestern: Reihung anhand der Quote von offenen Belegwünschen in vorhergehenden Semestern (Verhältnis Anzahl offener Belegwünsche zu möglichen Belegungen in allen Angebotssemestern bzgl. des Belegkontexts; gemittelt über alle Semester, in denen Angebote für den Belegkontext bestanden).
- Los: eine Zufallszahl mit 4 Stellen.

Häufig gestellte Fragen

Kann man einstellen, wie viele SQs man belegen möchte?

Im Gegensatz zu LSF kann man in C@MPUS durch die Priorisierung nicht festlegen, ob man eine oder zwei SQs belegen möchte. Generell sind maximal zwei SQ-Plätze pro Studierenden und Studiengang möglich. Wenn Sie nur eine SQ belegen möchten, aber zwei Plätze erhalten, melden Sie sich bitte wieder von der nicht gewünschten SQ ab, damit andere Kommilitonen eine Chance auf den Platz erhalten.

Falls Sie mehrere Studiengänge oder Fächer mit SQs studieren, können Sie für jeden der Studiengänge oder Fächer maximal zwei SQ-Plätze erhalten.

Ich kann mich zu keiner SQ anmelden!

Die Belegung der fachübergreifenden Schlüsselqualifikationen ist nur für jene Studierende vorgesehen, in deren Studiengang die SQs enthalten sind.

Wenn Sie außerhalb ihres Studienplans bspw. Sprachen belegen möchten, informieren Sie sich bitte bei den jeweiligen Einrichtungen nach Möglichkeiten; hier beispielsweise beim Sprachenzentrum.

Alternativer Weg zu den fachübergreifenden Schlüsselqualifikationen

Schlüsselqualifikationen und auch alle anderen Veranstaltungen können Sie auch über den **Studienplan** belegen.

Curricula Support v1.1

82 013 Architektur und Stadtplanung (LHG/013-2013, Bachelorstudium, auslaufend); gemeldet
Studienjahr 2015/16

Fachsemester: 3

Gehe zu

[Studienstatus](#)

Aktionen

Anzeige [aktualisieren](#) [inakt](#) [Knoten einblenden](#)

Leistungen [Anzeigen](#)

Knoten [alle](#) [zugeord. Leistung](#) [inakt Leistung](#) [Prüfungstermin](#) [angem. Prüfung](#)
[angem. LV](#) [Semesterplan](#)

Studienergebnisse, Stand: 24.02.2016 11:57

Knoten-Bezeichnung	empf. Sem.	ECTS Cr.	GF	Leist.	Gew.	Pos.	EN	VE	Cre	Note	WA	FRV
<input type="checkbox"/> [013-2013] Architektur und Stadtplanung		240	1					V				
<input type="checkbox"/> [100] Basismodule			1				EN	V	0			
<input type="checkbox"/> [200] Kernmodule			1				EN	V	0			
<input type="checkbox"/> [300] Ergänzungsmodule			1				EN	V	0			
<input type="checkbox"/> [360] Entwurfs-/Projektergänzung (6.0 LP)			1					V				
<input type="checkbox"/> [400] Schlüsselqualifikationen fachaffin			1				EN	V	0			
<input type="checkbox"/> [700] Zusatzmodule			1					V				
<input type="checkbox"/> [900] Schlüsselqualifikationen fachübergreifend			1					V	0			
<input type="checkbox"/> [901] Kompetenzbereich 1: Methodische Kompetenzen			1					V	0			
<input type="checkbox"/> [902] Kompetenzbereich 2: Soziale Kompetenzen			1					V				
<input type="checkbox"/> [903] Kompetenzbereich 3: Kommunikative Kompetenzen			1					V	0			
<input type="checkbox"/> [904] Kompetenzbereich 4: Personale Kompetenzen			1					V				
<input type="checkbox"/> [905] Kompetenzbereich 5: Recht, Wirtschaft, Politik			1					V				
<input type="checkbox"/> [906] Kompetenzbereich 6: Naturwissenschaftlich-technische Grundlagen			1					V				

Der Vorteil ist, dass Sie die Schlüsselqualifikationen nach Kompetenzbereichen ansehen können.

Es werden alle Module angezeigt (SoSe und WiSe), so dass auch jene angezeigt werden, die gegenwärtig nicht angeboten werden. Achten Sie bei dieser Belegungsart auf das grüne „T“.

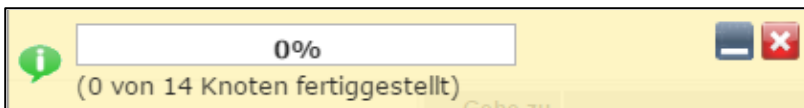
[911300] Journalism Writing and the Arts				
[911301] Journalism Writing and the Arts				
[950210] Internetrecht				
[950211] Internetrecht				
[950380] Medienrecht				
[950381] Medienrecht				
[9504701] Softwarerecht				

wird nicht angeboten → ☐ FUESQS 1

wird angeboten → ☒ FUESQS 1

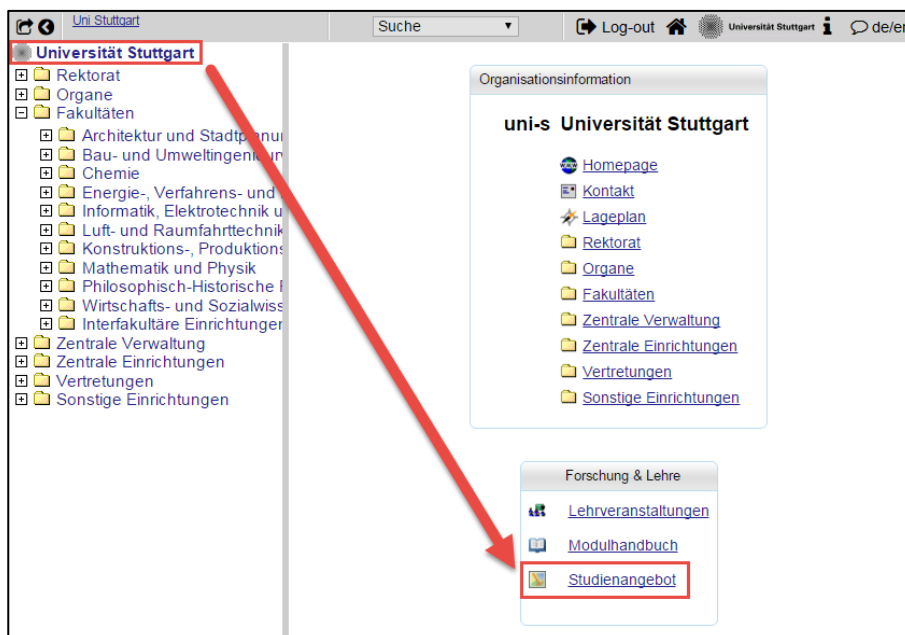
wird angeboten → ☒ FUESQS 1

Hinweis 0 von X Knoten fertiggestellt



Falls diese Meldung erscheint, werden aktuell Prüfungsordnungsberechnungen für Ihren Studiengang durchgeführt. In diesem Fall kann der Curricula Support vorübergehend nicht genutzt werden. Sie können das Lehrveranstaltungsangebot aber auch über das Studienangebot einsehen.

1. Klicken Sie hierzu im Organisationsbaum auf **Universität Stuttgart** und wählen Sie anschließend **Studienangebot** aus.











2. Im Studienangebot können Sie Ihren Studiengang auswählen und über diesen Weg ebenfalls Ihren Stundenplan zusammenstellen.



Abschlussziel	Kennzahl	Studienplan	Studienrichtung	ECTS Credits	Semester
Z1 Zusatzangebot					
06 Promotion					
25 Lehramt am Gymnasium					
38 Bachelor of Arts (Lehramt)					
38 Bachelor of Arts (Lehramt)	MSG	Bachelor Lehramt (LHG/LA-K-2015)	Interdisziplinär	180	6
38 Bachelor of Arts (Lehramt)	026 HF	Biologie_HF (LHG/026-1-2015)	Naturwissenschaften	78	6
38 Bachelor of Arts (Lehramt)	032 HF	Chemie_HF (LHG/032-1-2015)	Naturwissenschaften	78	6
38 Bachelor of Arts (Lehramt)	667 HF	Deutsch_HF (LA-PO/667-1-2015)	Sprach- und Kulturwissenschaften	78	6
38 Bachelor of Arts (Lehramt)	608 HF	Englisch_HF (LA-PO/608-1-2015)	Sprach- und Kulturwissenschaften	78	6
38 Bachelor of Arts (Lehramt)	659 HF	Französisch_HF (LA-PO/659-1-2015)	Sprach- und Kulturwissenschaften	78	6
38 Bachelor of Arts (Lehramt)	068 HF	Geschichte_HF (LHG/068-1-2015)	Sprach- und Kulturwissenschaften	78	6
38 Bachelor of Arts (Lehramt)	079 HF	Informatik_HF (LHG/079-1-2015)	Naturwissenschaften	78	6
38 Bachelor of Arts (Lehramt)	105 HF	Mathematik_HF (LHG/105-1-2015)	Naturwissenschaften	78	6
38 Bachelor of Arts (Lehramt)	649 HF	Naturwissenschaft und Technik_HF (LA-PO/649-1-2015)	Naturwissenschaften	78	6
38 Bachelor of Arts (Lehramt)	169 HF	Philosophie/Ethik_HF (LHG/169-1-2015)	Sprach- und Kulturwissenschaften	78	6
38 Bachelor of Arts (Lehramt)	128 HF	Physik_HF (LHG/128-1-2015)	Naturwissenschaften	78	6
38 Bachelor of Arts (Lehramt)	129 HF	Politikwissenschaft_HF (LHG/129-1-2015)	Wirtschafts- und Sozialwissenschaften	78	6
38 Bachelor of Arts (Lehramt)	029 HF	Sportwissenschaft_HF (LHG/029-1-2015)	Wirtschafts- und Sozialwissenschaften	78	6
38 Bachelor of Arts (Lehramt)	184 HF	Wirtschaftswissenschaften_HF (LHG/184-1-2015)	Wirtschafts- und Sozialwissenschaften	78	6
68 Bachelor of Arts (K)					
78 Master of Education					

- Falls Sie eine Prüfungsordnung studieren, die ausläuft, müssen Sie ggf. auf **auslaufend** klicken um Ihre Prüfungsordnung zu finden.

Studienangebot 2015/16							<div>Anzeige</div> <div>Sprache Deutsch Englisch</div> <div>Studienjahr  2015/16 </div> <div>Status laufend auslaufend</div>	
Abschlussziel  	Kennzahl 	Studienplan 	Studienrichtung  	ECTS Credits	Semester	akad. Grad	Evaluierung	
▶ Z1 Zusatzangebot								
▶ 06 Promotion								
▶ 25 Lehramt am Gymnasium								
▶ 38 Bachelor of Arts (Lehramt)								

Hinweise für fachaffine SQs für Luft- und Raumfahrttechniker

Das Verfahren für die fachaffinen Schlüsselqualifikationen entspricht dem der fachübergreifenden Schlüsselqualifikationen, wird jedoch gesondert geführt. Die Termine für die Registrier- und Vergabephasen sind identisch.

- Die Veranstaltungen sind im Semesterplan im Ordner **Fachaffine SQs Sommersemester** enthalten. Das Reihungsverfahren nennt sich FASQS bzw. FAF_SQ_LRT.

Fachaffine SQs Sommersemester							
[41480] English for Aeronautics							
[41470] English for Space Engineering							
[41471] English for Space Engineering							
[21520] Projektarbeit (LRT)							
[36060] Flugmedizin für Ingenieure							
[39810] Grundlagen der Geowissenschaften							

- Studierende des **Masterstudiengangs Luft- und Raumfahrttechnik (PO-Version 2014)** finden die fachaffinen Schlüsselqualifikationen im Studienplan auch unter Wahlmodule → Ergänzungsmodule → Fachaffine Schlüsselqualifikationen



88 057 Luft- und Raumfahrttechnik (LHG/057-2014, Masterstudium, laufend)			
Studienplan Studienjahr 2015/16		Aktionen Anzeige aktualisieren Knoten alle Semesterplan Studienjahr 2015/16	
Knoten-Bezeichnung	empf. Sem.	ECTS Cr.	GF
[057-2014] Luft- und Raumfahrttechnik		120	1
[19] Auflagen			1
[100] Wahlpflichtmodule			1
[200] Wahlmodule			1
[210] Spezialisierungen			1
[220] Ergänzungsmodule			1
[600] Fachaffine Schlüsselqualifikationen			1
[12420] Windenergie 1 - Grundlagen Windenergie		6	1

3. Bei einigen fachaffinen SQs erscheint **zusätzlich zum Prüfungsknoten ein Angebotsknoten**. Bitte melden Sie sich wie üblich über den Prüfungsknoten an und ignorieren Sie den Angebotsknoten.

Support

Bei Rückfragen zum aktuellen SQ-Angebot wenden Sie sich bitte an das Zentrum für Lehre und Weiterbildung sq@zlw.uni-stuttgart.de mit Angabe Ihrer Matrikelnummer.

Bei Fehlern, technischen Fragen und Anregungen sowie Anmerkungen zu dieser Anleitung wenden Sie sich bitte an: support@campus.uni-stuttgart.de