

Usam Medicamentos p/ Depressão

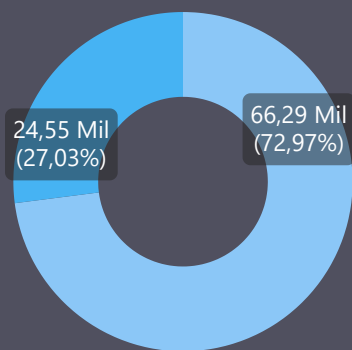
841

Homens

3017

Mulheres

Relataram Sentimentos Depressivos



● Afirmaram que não ● Afirmaram que sim

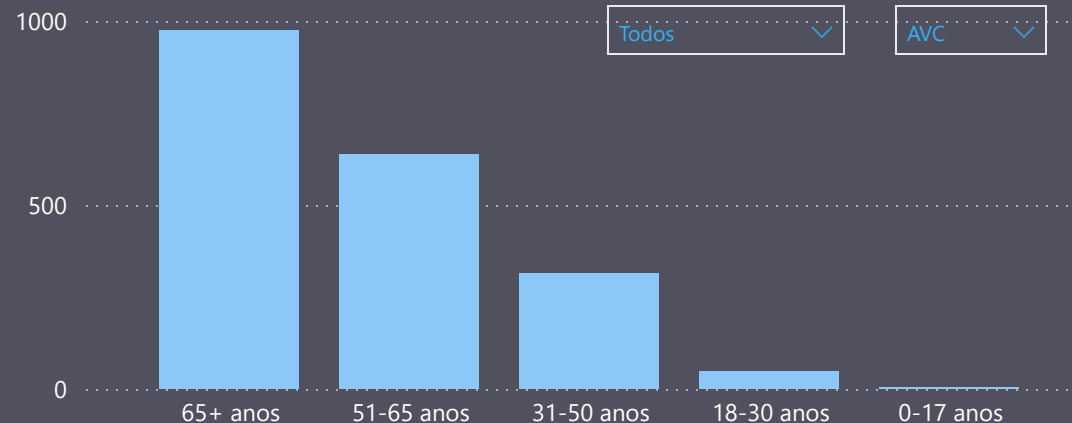
Diagnósticos por Faixa Etária

Exposição

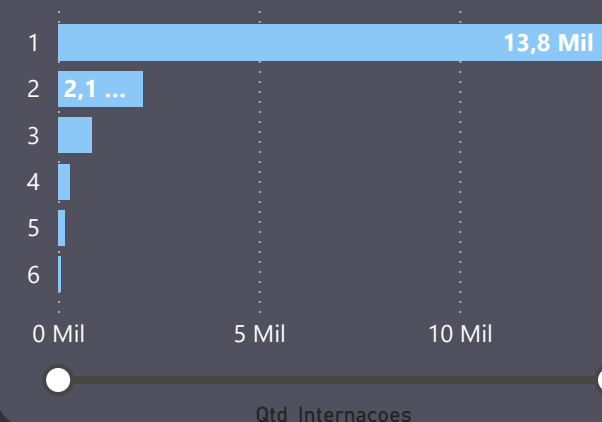
Doença

Todos

AVC



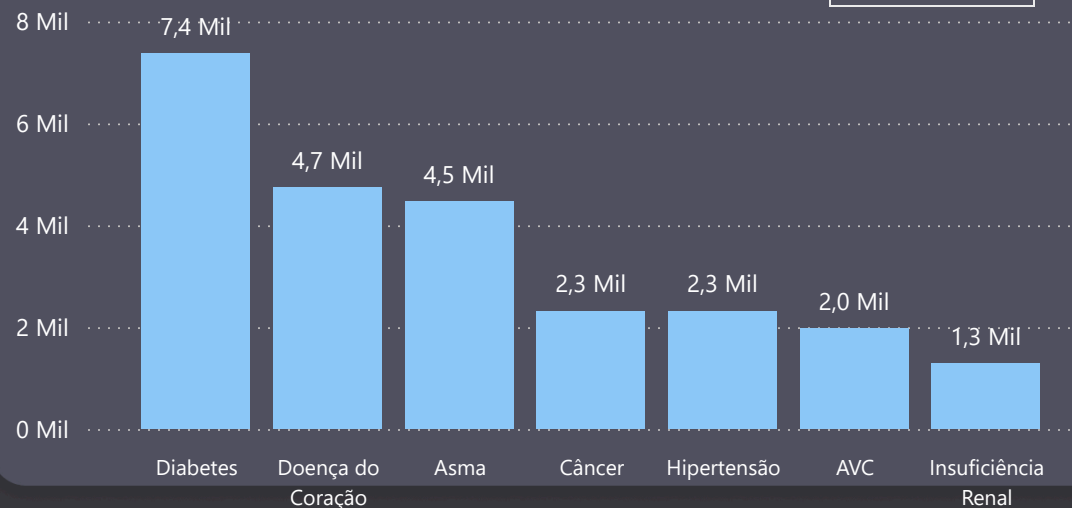
Nº de Internações por Frequência



Nº de Diagnósticos por Doença

Ocupação

Todos



Percepção da Saúde

Avaliação	Porcentagem
Bom	49,34%
Muito bom	13,20%
Muito ruim	1,29%
Regular	30,73%
Ruim	5,43%
Total	100,00%



PNS

2 0 1 9

279 Mil

Total de Entrevistas

Filtrar por Estado



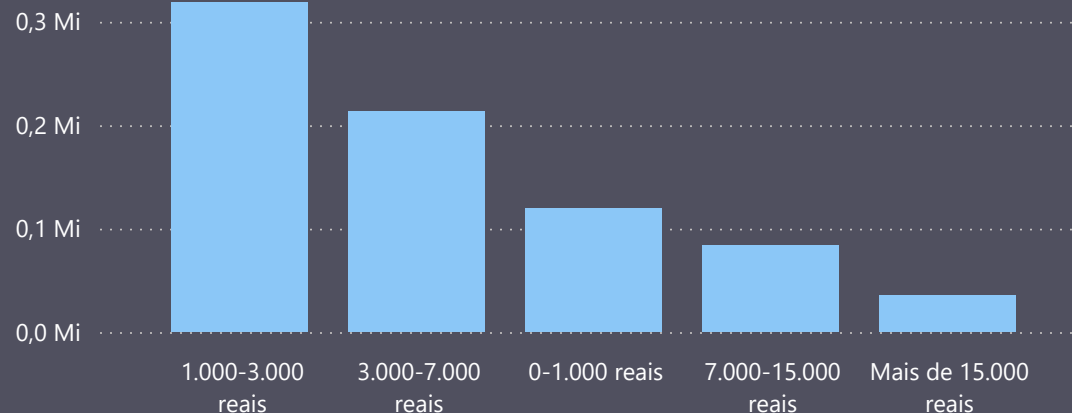
Da população Ativa

20,64%

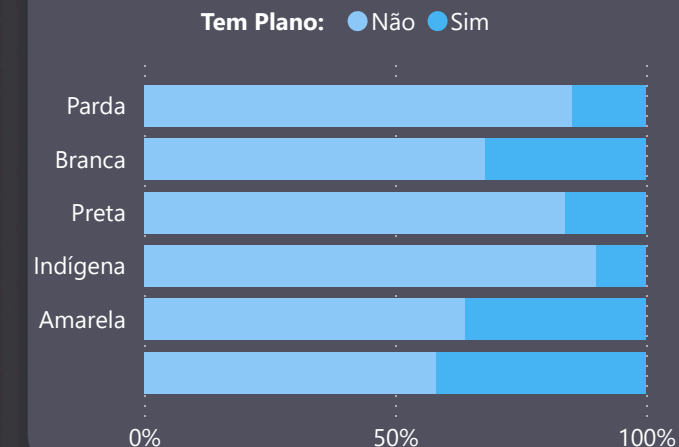
Estão Expostas à Riscos no Trabalho

raca_cor	PorcentagemRaças
Amarela	0,61%
Branca	35,44%
Indígena	0,74%
Parda	53,07%
Preta	10,13%
Total	99,99%

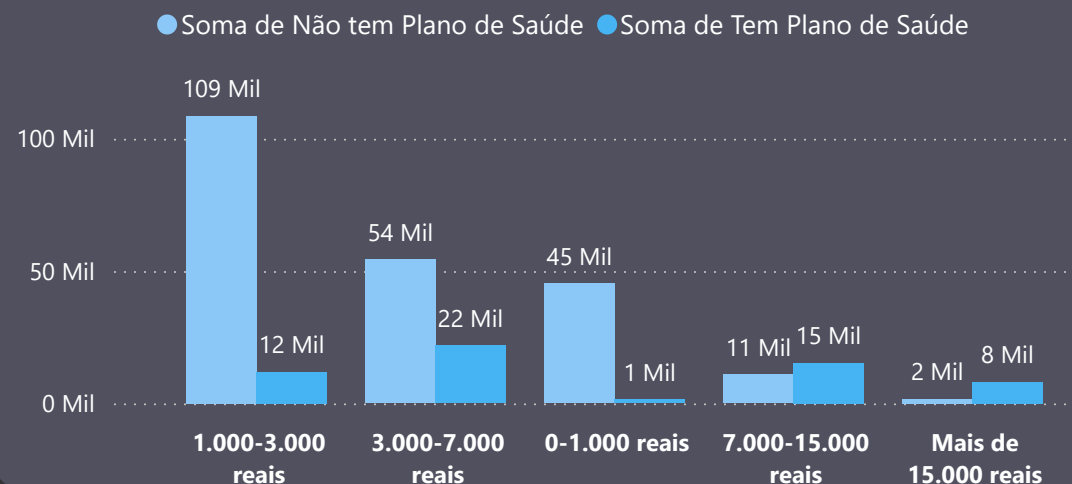
Nº de Consultas no Último Ano por Faixa Salarial



Distribuição de Plano de Saúde por Raça



Plano de Saúde por Faixa Salarial



Depressão entre Homens e Mulheres

