

**SESC PR**  
**SERVIÇO SOCIAL DO COMÉRCIO DO PARANÁ**

**DOCUMENTAÇÃO TÉCNICA**  
**SISTEMA DE ALUNOS**

**Rodrigo Schmitt**  
**Rebeka Oliveira**

**FOZ DO IGUAÇU**  
**28 DE NOVEMBRO DE 2022**

## SUMÁRIO

1. Introdução .....	3
2. Lista de Requisitos .....	4
3. Fluxograma .....	5
4. Casos de Uso .....	6
5. Regras de Negócio .....	7
6. Material Complementar .....	8

a

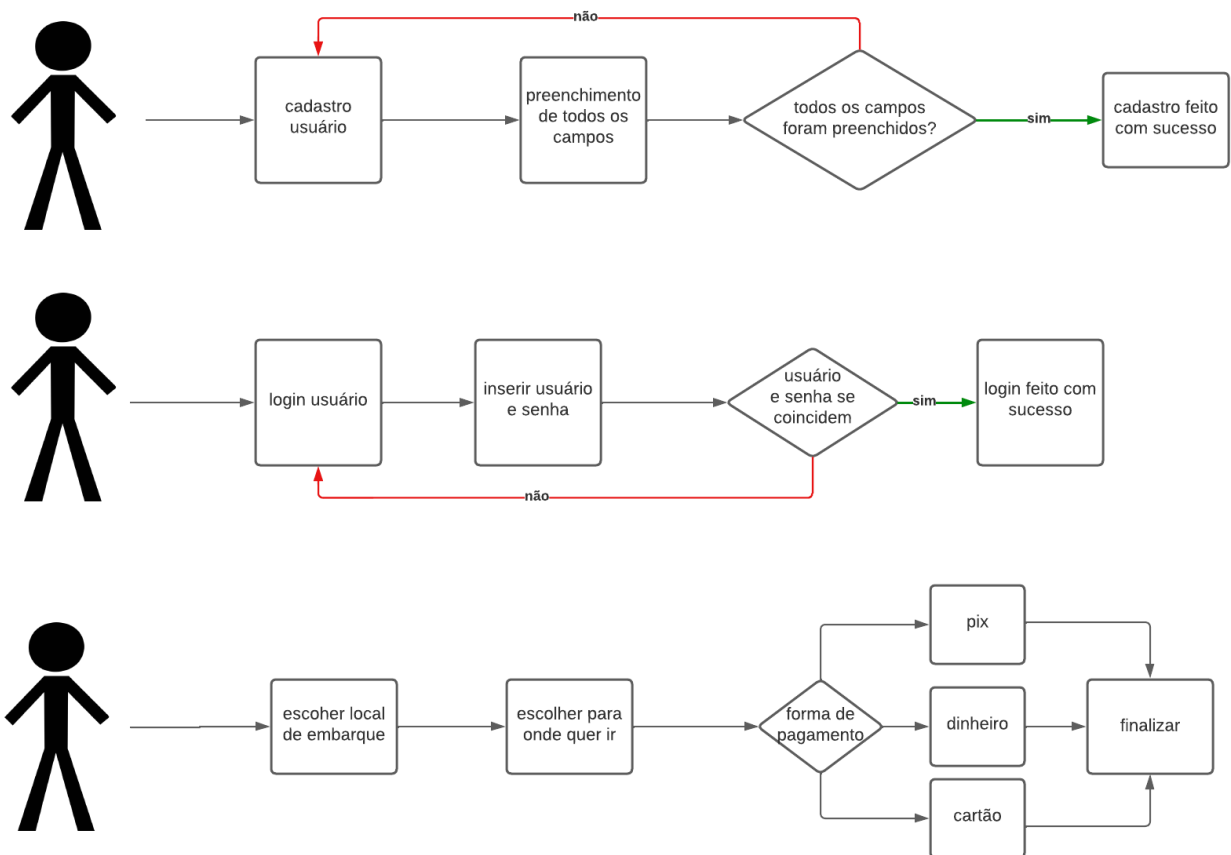
## **1 Introdução**

**site que possui o intuito de chamar carros do seu computador para sua casa, o qual possui o intuito de facilitar sua locomoção pela cidade, com motoristas confiáveis e uma viagem segura.**

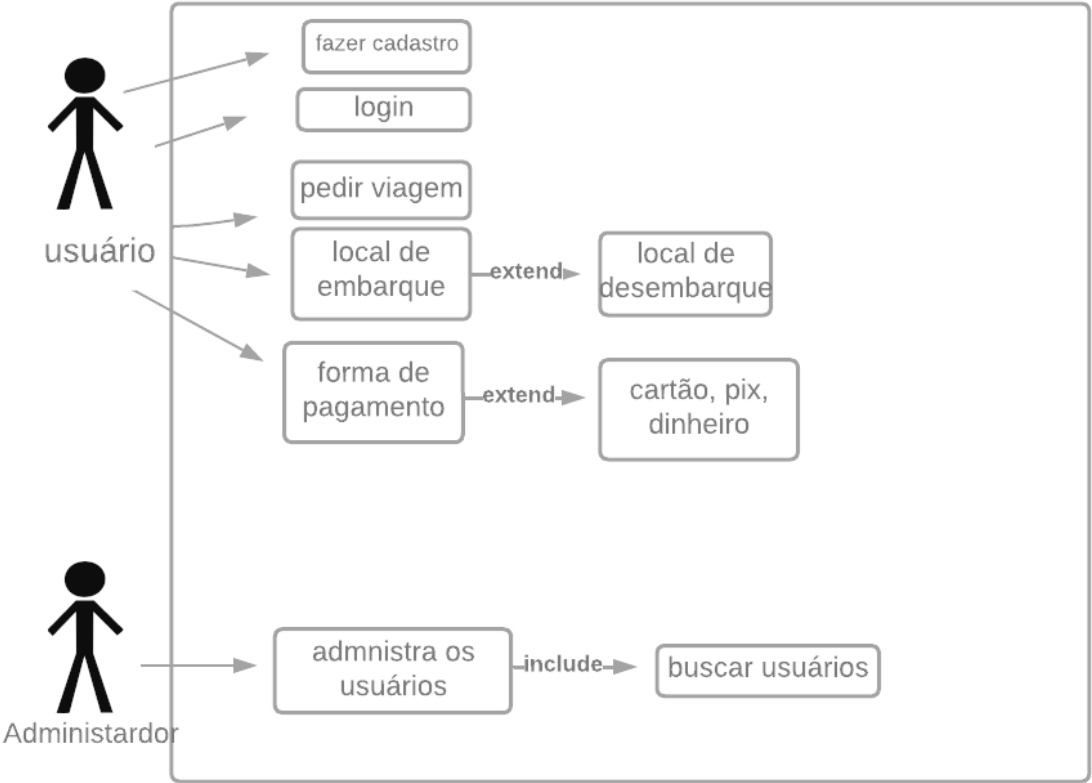
## 2 Lista de Requisitos (exemplo)

<b>FUNCIONAIS</b>	<b>DESCRIÇÃO</b>
<b>login</b>	para entrar, caso tenha conta, com seu usuário e senha
<b>cadastro</b>	para cadastrar seu usuário, caso não tenha conta
<b>GPS</b>	mostra localização em tempo real do carro
<b>pagamento</b>	mostra as opções de pagamento que podem selecionadas
<b>carros</b>	mostra as opções de carros que podem ser escolhidos
<b>NÃO FUNCIONAIS</b>	<b>DESCRIÇÃO</b>
<b>design</b>	simples e intuitivo, de fácil uso
<b>mapa</b>	mapa mostrando os locais e seus pontos próximos
<b>carros mapa</b>	mostra ícones de carros no mapa

### 3 Fluxograma (exemplo)



4 Casos de Uso



## 5 Regras de Negócio

regra 1	todos os campos de cadastro devem ser preenchidos
regra 2	o usuário e senha devem ser válidos no login
regra 3	o campo de endereço deve ser válido

## 6 Material Complementar

### BRIEFING

O cliente gostaria de um site para computador que possui o intuito de chamar carros para se locomover pela cidade, com variação no método de pagamento, além do mais importante, poder fazer o cadastro no site do respectivo usuário.

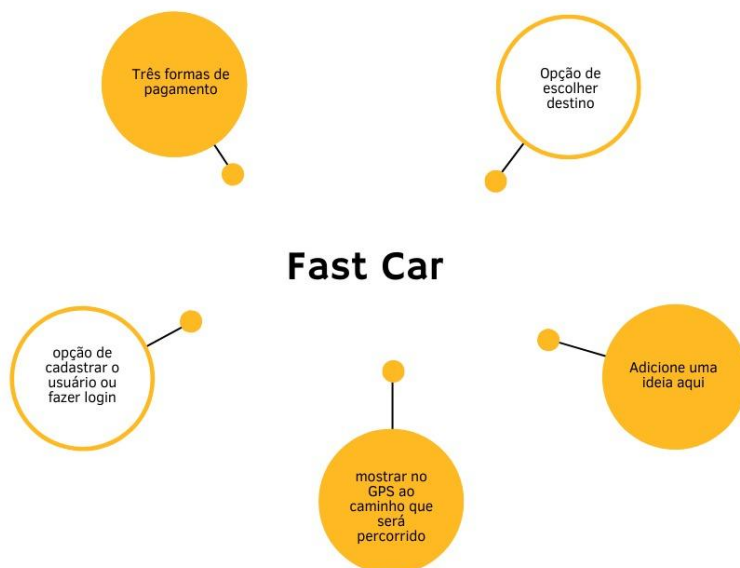
### BRAINSTORMING

- opção para cadastrar usuário
- opção de escolher destino de acordo com o GPS
- mostrar carros no GPS, sinalizando a localização em tempo real do motorista
- opções de carros com preços diferentes
- 3 opções de pagamento(dinheiro, cartão, pix)
- mostrar placa do carro e foto do motorista, com suas nota(0 a 5 estrelas)
- opção com o perfil do usuário
- chat com o motorista
- cores preto e branco

### MAPA MENTAL



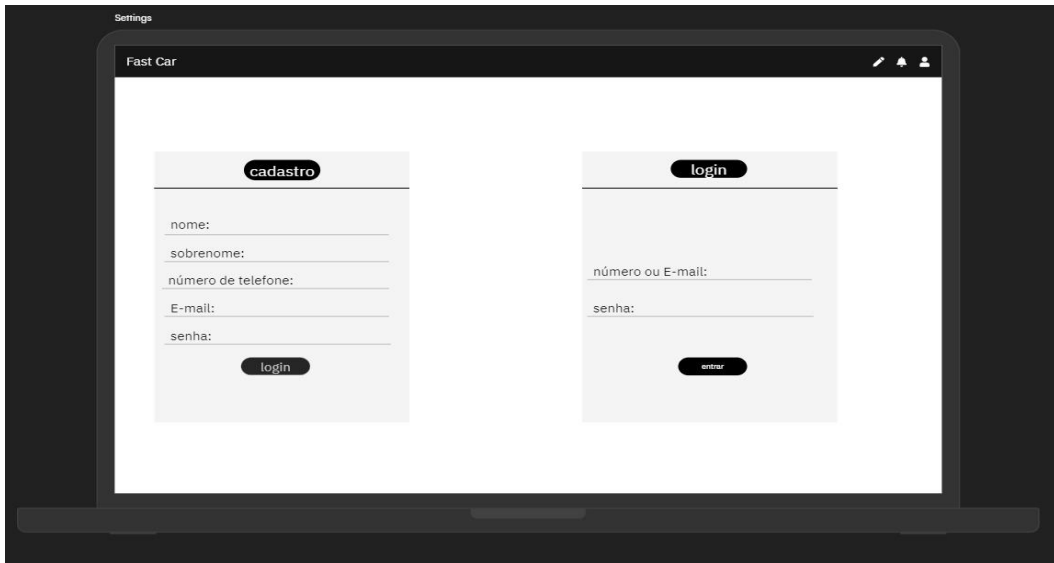
#### Mapa mental



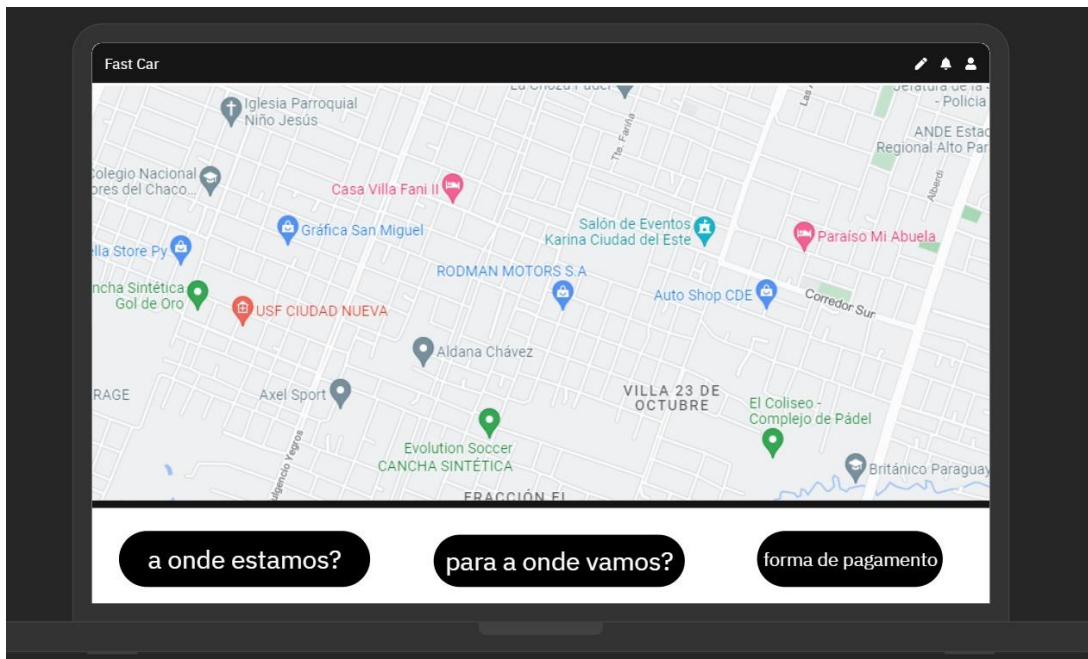


## ESBOÇOS UIZARD

### TELA DE CADASTRO / LOGIN



### TELA DE DESTINO



TELA DE PAGAMENTO



## DESENVOLVIMENTO

### TELA DE CADASTRO / LOGIN

The image shows two side-by-side form panels. The left panel is titled 'CADASTRO' and contains five input fields: 'Nome:', 'sobrenome:', 'número de telefone:', 'E-mail:', and 'senha:'. Below these fields is a button labeled 'CADASTRAR'. The right panel is titled 'login' and contains two input fields: 'E-mail:' and 'senha:'. Below these fields is a button labeled 'login'.

JSFIDDLE : <https://jsfiddle.net/berreka/mkonswpt/26/>

## CÓDIGOS

### HTML

```
<!DOCTYPE html>
<html>

<head>
  <title>CADASTRO USUÁRIOS</title>
</head>

<body>
  <div class="bloco-formulario">

    <form action="/" id="form-cadastro-1">
      <center>
        <div id="titulo"><b>CADASTRO</b></div>
      </center>

      <div class="div-input">
        <span class="label-input">Nome:</span>
        <input class="input-cadastro" type="text" required maxlength="60" placeholder="">
      </div>

      <div class="div-input">
        <span class="label-input">sobrenome:</span>
        <input class="input-cadastro" type="text" required maxlength="60" placeholder="">
      </div>

      <div class="div-input">
        <span class="label-input">número de telefone:</span>
        <input class="input-cadastro" type="text" required maxlength="60" pattern="[a-z0-9._%+-]+@[a-z0-9.-]+\.[a-z]{2,}$"
placeholder="">
    </form>
  </div>
</body>
</html>
```

```

</div>
<div class="div-input">
  <span class="label-input">E-mail:</span>
  <input class="input-cadastro" type="password" required minlength="6" placeholder="">
</div>
<div class="div-input">
  <span class="label-input">senha:</span>
  <input class="input-cadastro" type="text" required pattern="\d{11}" placeholder="">
</div>

<div>
  <center>
    <button id="btn-cadastrar" type="submit">CADASTRAR</button>
  </center>
</div>

</form>
</div>

<div class="bloco-formulario">
  <form action="/" id="form-cadastro-2" >
    <center>

      <div id="titulo1"><b>login</b></div>

      <div class="div-input">
        <span class="label-input">E-mail:</span>
        <input class="input-cadastro" type="text" required maxlength="60" placeholder="">
      </div>

```

```

      <div class="div-input">
        <span class="label-input">senha:</span>

        <input class="input-cadastro" type="text" required maxlength="60" placeholder="">
      </div>

      <div>
        <button id="batn-cadastrar" type="submit">login</button>

      </div>
    </center>

  </form>
</div>

</body>

</html>

```

## CSS

```
1  body{
2      font-family: arial;
3  }
4  form{
5      width: 600px;
6      height: auto;
7      padding: 20px;
8      background-color: #a3a3a3;
9      border-radius: 5px;
10 }
11 .bloco-formulario{
12     display: inline-flex !important;
13 }
14
15 #titulo{
16     margin: 0 0 20px 0;
17     letter-spacing: 2px;
18     text-align: center
19     color: white;
20     color: #FFFFFF;
21     width: 220px;
22     height: 30px;
23     border-radius: 50px 50px 50px 50px;
24     background-color: #000000;
25     border-color: #000000;
```

```

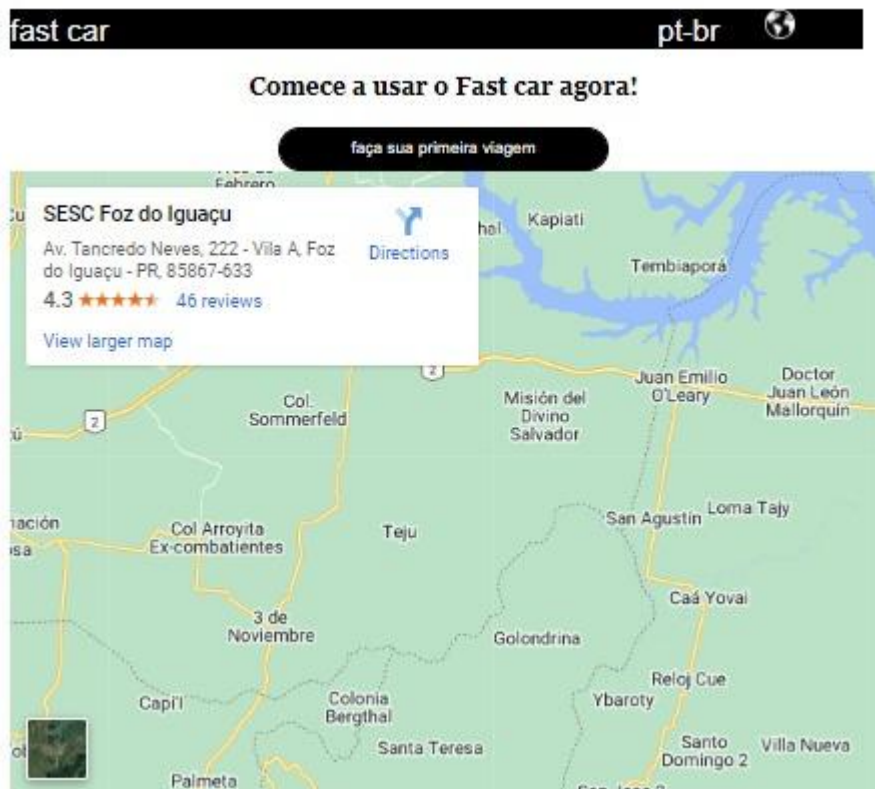
#titulo1{
    margin: 0 0 20px 0;
    letter-spacing: 2px;
    text-align: center;
    color: white;
    color: #FFFFFF;
    width: 220px;
    height: 30px;
    border-radius: 50px 50px 50px 50px;
    background-color: #000000;
    border-color: #000000;
}
.div-input{
    display: flex;
    margin-bottom: 10px;
}
.label-input{
    width: 150px;
    padding: 10px 15px 0 15px;
    color: white;
}
.input-cadastro{
    width: 350px;
    height: 35px;
    padding-left: 5px;
    border: none;
    border-radius: 0px 3px 3px 0px;
    font-size: 12px;
}
.input-foto{
    display: block;
    padding-top: 10px;
}

```

```
#btn-cadastrar{
  width: 220px;
  height: 30px;
  background-color: #000000;
  border-color: #000000;
  border-radius: 50px 50px 50px 50px;
  border-style: solid;
  color: white;
  font-size: 11px;
}

#btn-cadastrar{
  width: 220px;
  height: 30px;
  background-color: #000000;
  border-color: #000000;
  border-radius: 50px 50px 50px 50px;
  border-style: solid;
  color: white;
  font-size: 11px;
}
```

## TELA DE APRESENTAÇÃO



JSFIDDLE: <https://jsfiddle.net/berreka/orptjuy1/10/>

## CÓDIGOS

### HTML

```
<!DOCTYPE html>

<html>

<body>

    <header>

        <div id="icon-Foz">
            fast car
            pt-br

        </div>

        <div id="icon-planeta">
            </div>

    </header>
    <form>

        <center><p style="text-align: center;"><strong>
        <span style="Font-family: Georgia, serif; color: rgb(0, 0, 0);">Comece a usar o Fast car agora!
        </span>
        </strong>
        </p>
        </center>
        <span>

    </center>
```

```
        <button>
        <div id="botao">

            faça sua primeira viagem
        </div>
        </button>

        </center>
        </span>
    </form>

    <div class="mapouter"><div class="gmap_canvas"><iframe class="gmap_iframe" frameborder="0" scrolling="no" marginheight="0" marginwidth="0" s
rc="https://maps.google.com/maps?width=2048&height=416&hl=en&q=SESC VILA A&t=&z=10&ie=UTF8&iwloc=B&output=em
bed"></iframe><a href="https://formatjson.org/">format json</a></div><style>.mapouter{position:relative;text-align:right;width:2048px;heigh
t:416px;}.gmap_canvas {overflow:hidden;background:none!important;width:2048px;height:416px;}.gmap_iframe {width:2048px!important;height:416p
x!important;}</style></div>

    </body>

</html>
```

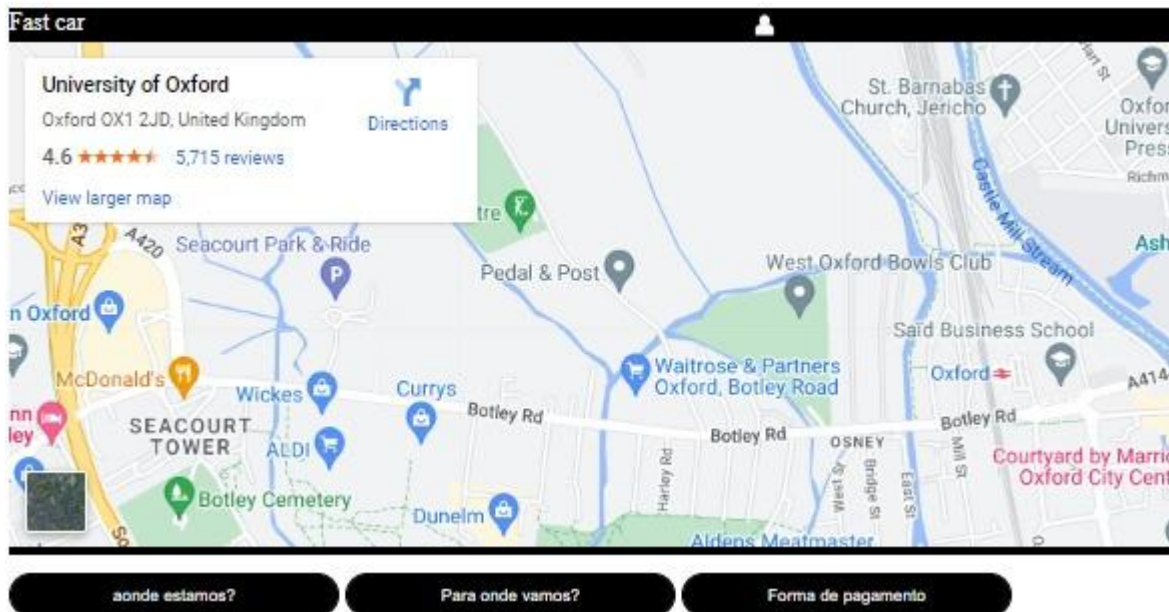


## CSS

```
body {  
  background-color: #ffffff;  
}  
  
header {  
  display: flex;  
  background-color: #000000;  
  margin: 10px 10px 0px 0px;  
}  
  
#icon-Foz {  
  display: inline-block;  
  margin: 0px 0px 0px 0px;  
  font-family: arial;  
  font-size: 20px;  
  color: WHITE;  
}  
  
#icon-flexa {  
  display: inline-block;  
  margin: 20px 0px 0px 120px;  
}
```

```
#icon-planeta {  
  display: inline-block;  
  margin: 5px 0px 0px 30px;  
}  
  
#botao{  
  background-color: #000000;  
  margin: 00px 0px 0px 0px;  
  font-size: 20px;  
  color: WHITE;  
}
```

## TELA DE DESTINO



JSFIDDLE : <https://jsfiddle.net/berreka/zv27pkbt/4/>

## CÓDIGOS

### HTML

```
<!DOCTYPE html>

<html>

<body>

  <header>

    <font color="#ffffff">Fast car</font>
    fast car
    pt-br

    <div id="pessoa">
      
    </div>

  </header>

</body>

</body>
```

```

<div class="mapouter"><div class="gmap_canvas"><iframe class="gmap_iframe" frameborder="0" scrolling="no" marginheight="0" marginwidth="0" src="https://maps.google.com/maps?width=2048&height=337&hl=en&q=University of Oxford&t=&z=15&ie=UTF8&iwloc=B&output=embed"></iframe><a href="https://formatjson.org/">format json</a></div><style>.mapouter{position:relative;text-align:right;width:2048px;height:337px;}.gmap_canvas {overflow:hidden;background:none!important;width:2048px;height:337px;}.gmap_iframe {width:2048px!important;height:337px!important;}</style></div>

</body>
</body>

<div id="barra" >

</div>

</body>
<div>
<button id="aondeestamos" type="submit">aonde estamos?</button>
<button id="praondevamos" type="submit">Para onde vamos?</button>
<button id="formadepagamento" type="submit">Forma de pagamento</button>



</form>
</form>
</div>
</html>

```

## CSS

```

1 body {
2   background-color: #ffffff;
3
4 }
5
6
7 header {
8   display: flex;
9   background-color: #000000;
10  margin: 10px 10px 0px 0px;
11 }
12
13 #pessoa {
14   display: inline-block;
15   margin: 0px 0px 0px 0px;
16   font-family: arial;
17   font-size: 20px;
18   color: WHITE;
19   position: absolute;_
20   left: 500px;
21   top: 10px;
22 }
23
24 #aondeestamos{
25   width: 220px;
26   height: 30px;
27   background-color: #000000;
28   border-color: #000000;
29   border-radius: 50px 50px 50px 50px;
30   border-style: solid;
31   color: white;
32   font-size: 11px;
33 }

```

```

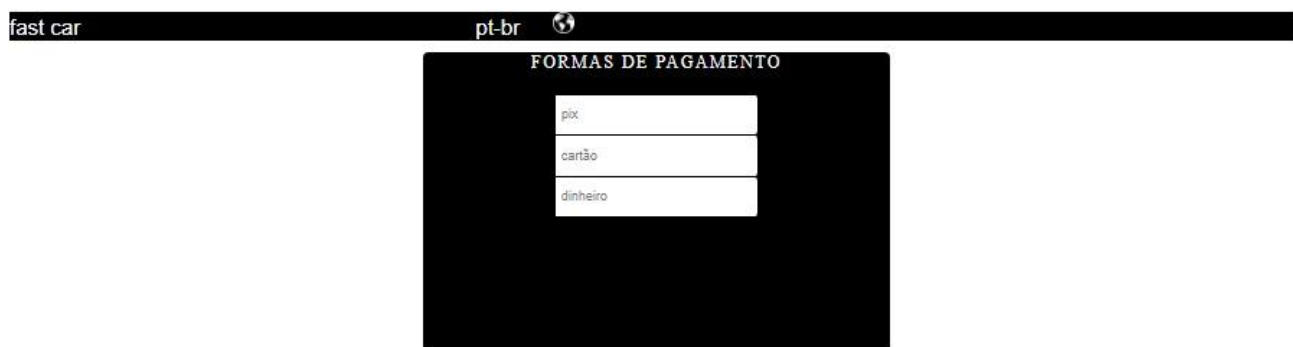
▼ #praondevamos{
  width: 220px;
  height: 30px;
  background-color: #000000;
  border-color: #000000;
  border-radius: 50px 50px 50px 50px;
  border-style: solid;
  color: white;
  font-size: 11px;
}

▼ #formadepagamento{
  width: 220px;
  height: 30px;
  background-color: #000000;
  border-color: #000000;
  border-radius: 50px 50px 50px 50px;
  border-style: solid;
  color: white;
  font-size: 11px;
}

▼ #barra {
  width: 2200000000px;
  height: 5px;
  background-color: #000000;
  margin: 0px 5px 10px 0px;
  color: black
}

```

## TELA DE PAGAMENTO



JSFIDDLE : <https://jsfiddle.net/berreka/0oLe3vqs/10/>

## HTML

```
HTML ▼
1  <!DOCTYPE html>
2  <html>
3
4  <body>
5
6      <header>
7
8          <div id="icon-Foz">
9              fast car
10
11
12
13
14          </div>
15
16          <div id="icon-planeta">
17              </div>
18
19              
20
21          </div>
22      </header>
23      <form>
24
25          <span>
26
27          <center>
28
29
30  </html>
31  <head>
32      <title>FORMAS DE PAGAMENTO</title>
33      <script src="https://kit.fontawesome.com/d86df33570.js" crossorigin="anonymous"></script>
34  </head>
35
36  <body>
37      <div id="bloco-login">
38
39          <div id="titulo">FORMAS DE PAGAMENTO</div>
40
41          <div
42              class="div-input">
43              <input class="input-login" type="text" placeholder="pix">
44          </div>
45
46          <div
47              class="div-input">
48              <input class="input-login" type="text" placeholder="cartão">
49          </div>
50
51          <div
52              class="div-input">
53              <input class="input-login" type="password" maxlength="6" placeholder="dinheiro">
54          </div>
55          <div>
56
57
58      </div>
```

```

58     </div>
59
60 </div>
61
62 </body>
63 </html>

```

## CSS

```

CSS▼
1  body {
2      background-color: #ffffff;
3  }
4  header {
5      display: flex;
6      background-color: #000000;
7      margin: 0px 0px 10px 0px;
8  }
9
10 #icon-Foz {
11     display: inline-block;
12     margin: 0px 0px 0px 0px;
13     font-family: arial;
14     font-size: 20px;
15     color: WHITE;
16 }
17
18
19 #icon-flexa {
20     display: inline-block;
21     margin: 20px 0px 0px 120px;
22 }
23
24
25 #icon-planeta {
26     display: inline-block;
27     margin: 5px 0px 0px 30px;
28 }
29 body{
30     text-align: left;
31     font-family: negrito;
32 }
33 #bloco-login{
34     margin: 0 auto;
35     background-color: #000000;
36     border-radius: 5px;
37     width: 431px;
38     height: 280px;
39     text-align: center;
40 }
41 #titulo{
42     margin: 0 0 20px 0;
43     letter-spacing: 2px;
44     color: #ffffff;
45 }
46 .div-input{
47     display: block;
48     margin-bottom: 1px;
49 }
50 .input-login{
51     width: 180px;
52     height: 35px;
53     padding-left: 5px;
54     border: none;
55     border-radius: 0 3px 3px 0;
56     font-size: 12px;

```

```

57 }
58 .icon-login{
59     padding: 10px 15px 0 15px;
60     border-radius: 3px 0 0 3px;
61     color: white;
62     background-color: #FAA635;
63 }
64 #btn-acessar{
65     width: 220px;
66     height: 30px;
67     background-color: #0C9ABE;
68     border-color: #0C9ABE;
69     border-radius: 3px;
70     border-style: solid;
71     color: white;
72     font-size: 11px;
73 }
74
75 #link-esqueceu{
76     padding-top: 10px;
77     font-size: 13px;
78     color: white;
79 }
80 margin: 0 auto;
81     background-color: #314D85;
82     border-radius: 5px;
83     width: 431px;
84     height: 280px;
85     /* padding: 58px; */
86     text-align: center;

```

**LINK GITHUB :** [https://github.com/Volkiri/grupo11\\_documenta-o/tree/main](https://github.com/Volkiri/grupo11_documenta-o/tree/main)