

USER GUIDE
SEWA APARTMEN.ID



APARTMENT

Nama Websites: Sewa Apartment.id

Tanggal rilis: 01-12-25

Pembuat Web: Ghifari Dan Arya

Daftar isi

- 1. Pendahuluan**
- 2. Register**
- 3. Login**
- 4. Dashboard**
- 5. Cari Apartemen**
- 6. Transaksi**
- 7. Dashboard admin**
- 8. Log out.**

1. Pendahuluan

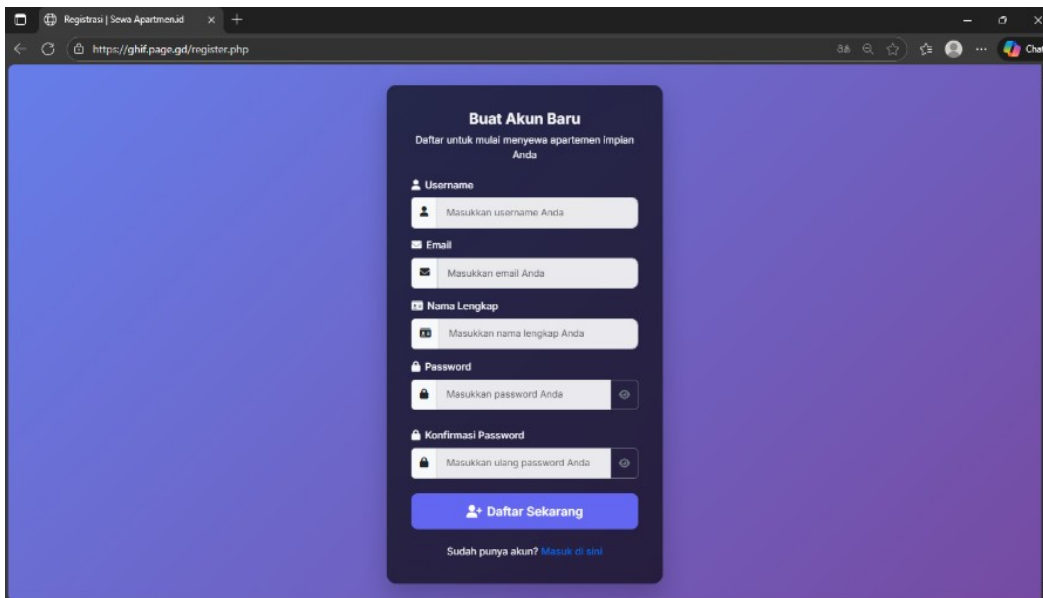
Selamat datang di user guide websites sewa apartmen.id. Websites ini dirancang untuk menyewa apartmen di mana saja dan kapan saja dengan mudah. Melalui websites sewa apartment ini, pengguna dapat dengan mudah mencari, dan menyewa, apartment yang mau disewa secara cepat melalui komputer maupun handphone.

User guide ini akan menjelaskan cara menggunakan websites sewa apartment ini dari awal, seperti registrasi dan login, hingga transaksi untuk menyewa apartment yang diinginkan pengguna. Dengan panduan ini, diharapkan semua pengguna, baik user biasa maupun admin, dapat menggunakan semua fitur websites nya.

Jika Anda baru pertama kali menggunakan websites ini, kami sarankan untuk membaca panduan ini secara menyeluruh agar mendapatkan pemahaman yang lengkap. Selamat menggunakan websites sewa apartmen.id.

1. Register

Untuk mengakses websites sewa apartment.id pastikan anda sudah masuk ke Halaman Register, caranya klik tombol daftar sekarang yang ada di halaman login awal dan anda akan memasuki halaman register seperti pada gambar berikut:



1.

Lakukan pengisian data dibawah ini:

- Isikan Username:
- Isikan Email:
- Isikan Nama lengkap:
- Isikan Password:
- Isikan Konfirmasi Password:

2. Jika sudah maka selanjutnya klik tombol Daftar Sekarang maka akan menampilkan Halaman

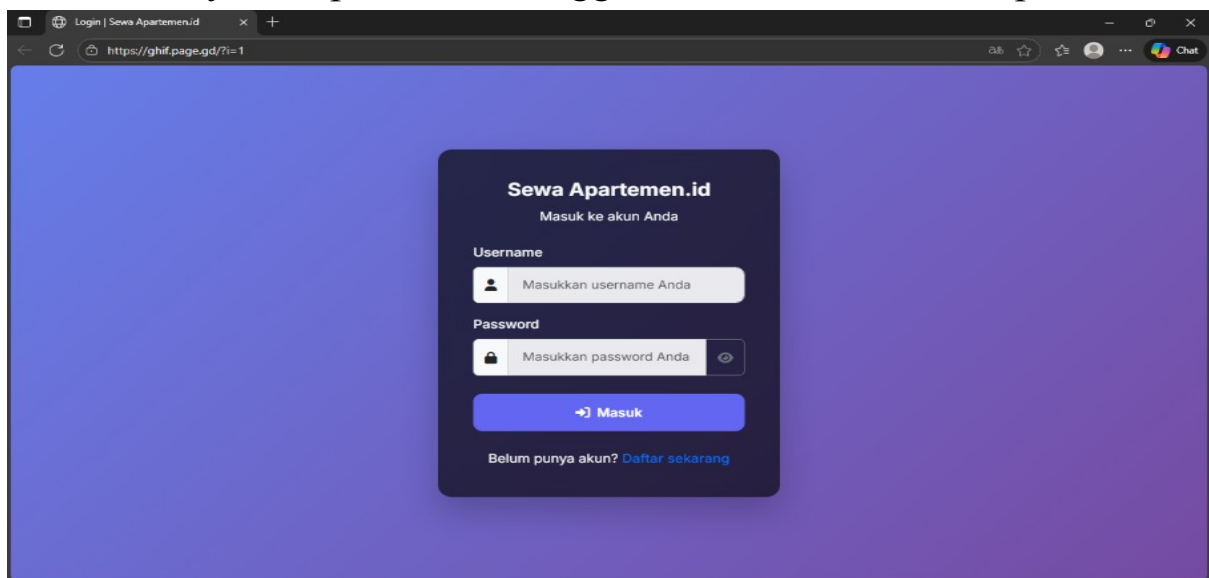
Login untuk melakukan Proses login:

2. Login

Setelah berhasil registrasi , user akan otomatis ke Halaman Login seperti pada tampilan dibawah ini:

Login sebagai user

Untuk Menyewa apartment menggunakan website sewa apartmen.id,



silakan melakukan login terlebih dahulu dengan tahapan berikut ini:

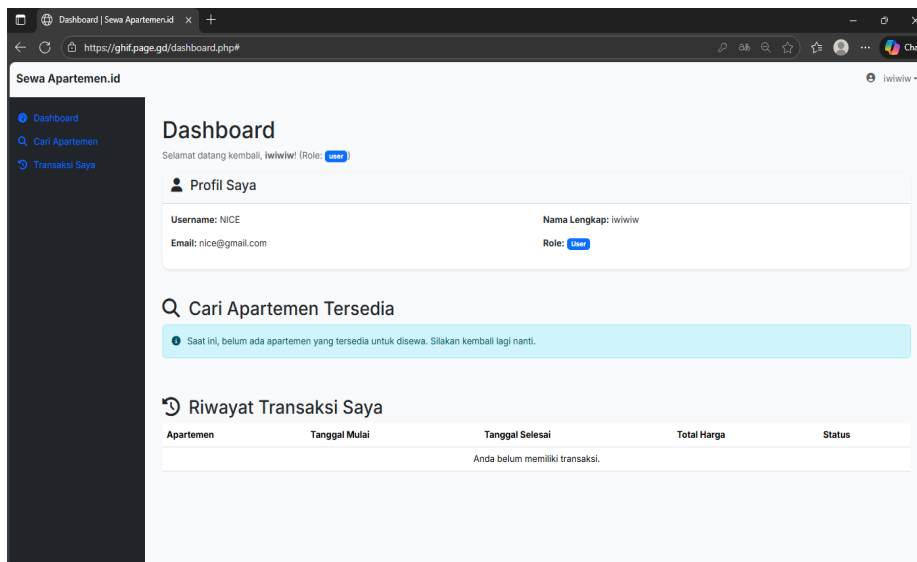
1. Lakukan pengisian data pada Halaman Login dibawah ini:

- Isikan Email:
- Isikan Password:

2. Selanjutnya klik pada tombol Login. Jika data yang dimasukkan benar, maka user akan diarahkan ke halaman Dashboard.

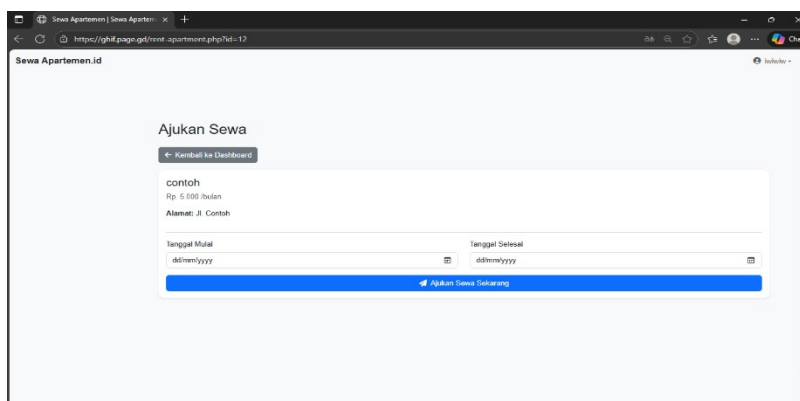
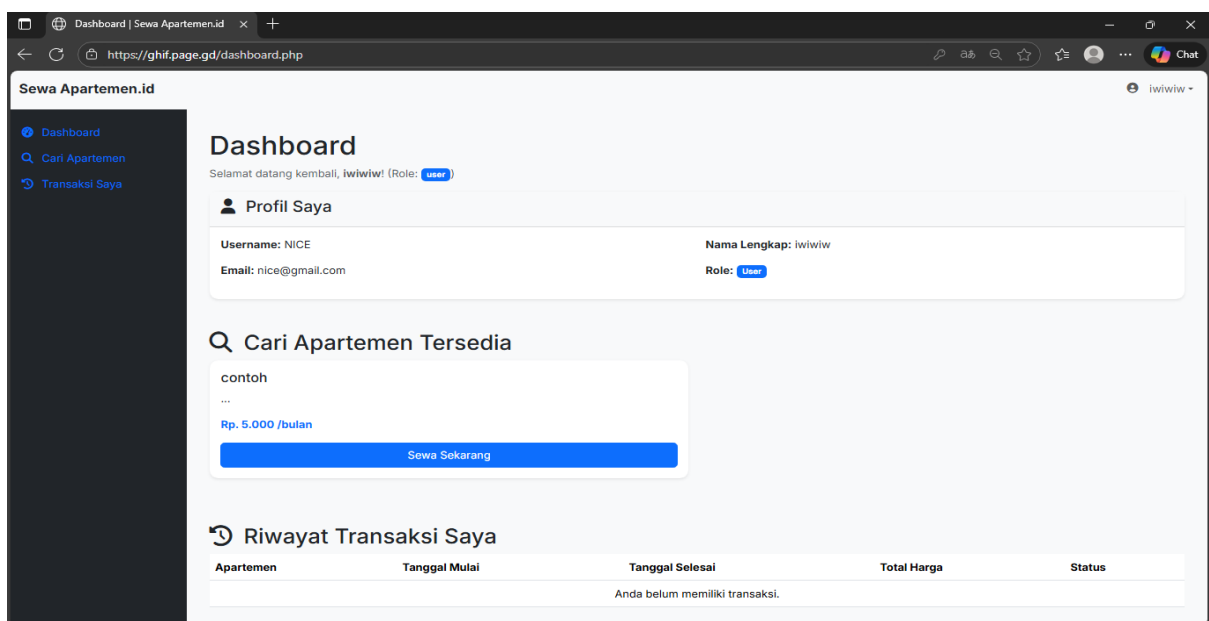
3. Dashboard

Halaman Dashboard user dan admin merupakan halaman utama yang ditampilkan setelah pengguna berhasil login ke websites. Dashboard menyediakan fitur-fitur websites sewa apartmen.id. Tampilan dan fitur pada dashboard akan berbeda tergantung pada jenis pengguna (user atau admin).



4. Cari Apartemen

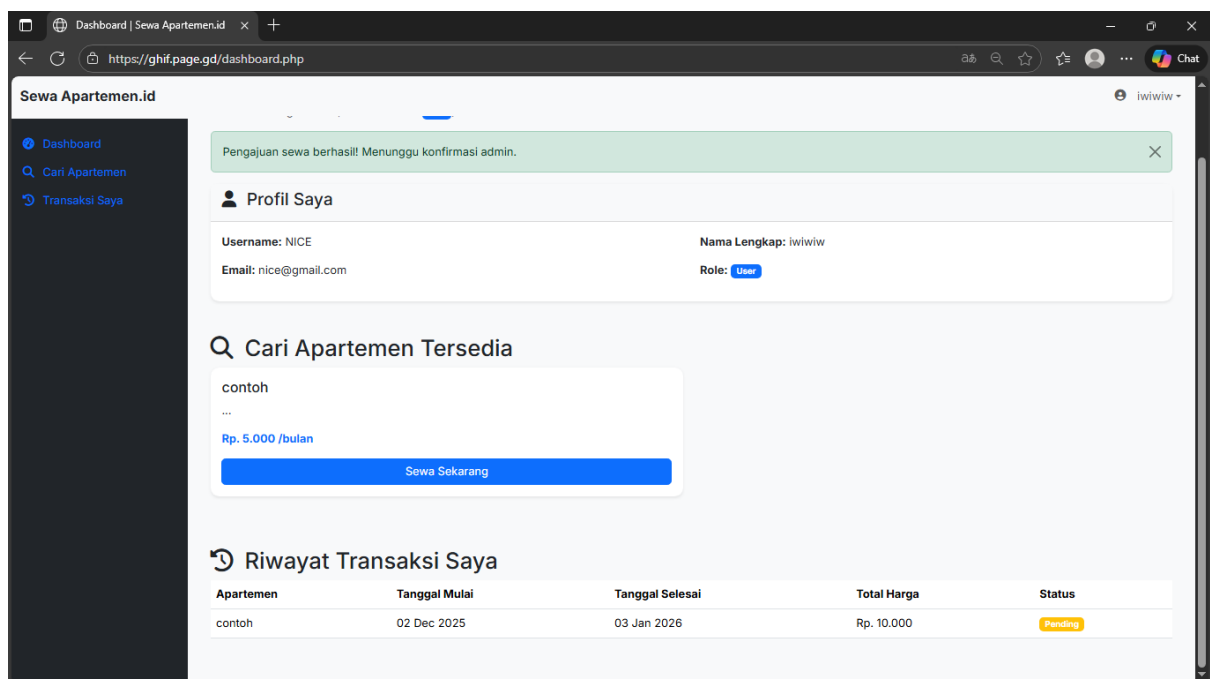
Untuk mencari apartemen yang di inginkan user bisa klik tommbol sewa sekarang di bagian cari apartemen, maka user akan dipindahkan menu halaman sewa apartemen.



di halaman ini user bisa mencari apartemen yang diinginkan, dan bisa memilih untuk sewa berapa bulan, setelah itu lalu klik tombol ajukan sewa sekarang untuk sewa apartemen nya.

5. Transaksi

Setelah user menyewa apartemen yang di pilih maka user akan di pindahkan ke halaman dashboard di situ user bisa melihat transaksi sewa apartemen nya dan status nya, user hanya perlu menunggu agar bisa di konfirmasi oleh admin.



Jika admin sudah mengkonfirmasi user untuk menyewa apartemen yang dipilih oleh user maka status pending akan berubah menjadi dikonfirmasi.

6. Dashboard admin

Halaman ini Adalah halaman dashboard untuk admin, admin bisa menambahkan apartemen baru, mengelola akun user, dan mengelola transaksi untuk menyewa apartemen.

The screenshot shows the Admin Dashboard for 'Sewa Apartemen.id'. The page has a dark sidebar with navigation links: Dashboard, Cari Apartemen, and Transaksi Saya. The main content area is titled 'Dashboard' and includes a welcome message for Admin (Role: admin). Below this are four summary cards: TOTAL APARTEMEN (3), TOTAL PENGGUNA (6), TOTAL TRANSAKSI (5), and ESTIMASI PENDAPATAN (Rp. 25.000). The 'Manajemen Apartemen' section features a table with 3 rows of apartment data. The 'Manajemen Pengguna' section features a table with 1 row of user data.

ID	Nama	Alamat	Harga/Bulan	Status	Aksi
13	Green Hills	Jl. Contoh	Rp. 2.500	Available	View Edit Delete
12	contoh	Jl. Contoh	Rp. 5.000	Available	View Edit Delete
11	Green Fill	Jl. Naga Sakti	Rp. 25.000	Rented	View Edit Delete

Username	Nama Lengkap	Email	Role	Aksi
Arya	Arya Tedja	arya@tampan.com	User	View Edit Delete

This screenshot shows the 'Manajemen Pengguna' and 'Manajemen Transaksi' sections of the Admin Dashboard. The 'Manajemen Pengguna' table lists 6 users, including the Admin. The 'Manajemen Transaksi' table shows a single pending transaction for user 'Fynnaly'.

Username	Nama Lengkap	Email	Role	Aksi
Arya	Arya Tedja	arya@tampan.com	User	View Edit Delete
NICE	iwiwiw	nice@gmail.com	User	View Edit Delete
nanang	nanang	nanang@gangan.com	User	View Edit Delete
Fynnaly	Fynnaly Can Make Website	fynn@jawa.id	User	View Edit Delete
Iwiwir	Iwiwiwiwi	wiwi@gmail.com	User	View Edit Delete
admin@apartment.id123	Admin	admin@apartment.id	Admin	View Edit Delete

User	Apartemen	Tanggal Mulai	Tanggal Selesai	Total Harga	Status	Aksi
Fynnaly	contoh	03 Dec 2025	28 Feb 2026	Rp. 15.000	Pending	View Edit

Dashboard | Sewa Apartemen.id

https://ghif.page.gd/dashboard.php

Admin

Dashboard

Cari Apartemen

Transaksi Saya

username	nama Lengkap	Email	Role	Aksi
Arya	Arya Tedja	arya@tampan.com	User	<div><div></div><div></div><div></div></div>
NICE	iwiwiw	nice@gmail.com	User	<div><div></div><div></div><div></div></div>
nanang	nannging	nanang@gangan.com	User	<div><div></div><div></div><div></div></div>
Fynnaly	Fynnaly Can Make Website	fynn@jawa.id	User	<div><div></div><div></div><div></div></div>
Iwiwir	Iwiwiwiwi	wiwi@gmail.com	User	<div><div></div><div></div><div></div></div>
admin@apartment.id123	Admin	admin@apartment.id	Admin	<div><div></div><div></div><div></div></div>

↔

Manajemen Transaksi

User	Apartemen	Tanggal Mulai	Tanggal Selesai	Total Harga	Status	Aksi
Fynnaly	contoh	03 Dec 2025	28 Feb 2026	Rp. 15.000	Pending	<div><div></div><div></div></div>
Fynnaly	contoh	03 Dec 2025	28 Feb 2026	Rp. 15.000	Pending	<div><div></div><div></div></div>
nanang	contoh	11 Dec 2025	23 Dec 2025	Rp. 5.000	Pending	<div><div></div><div></div></div>
NICE	contoh	02 Dec 2025	03 Jan 2026	Rp. 10.000	Pending	<div><div></div><div></div></div>
Iwiwir	Green Fill	02 Dec 2025	02 Jan 2026	Rp. 25.000	Completed	<div><div></div><div></div></div>

7. Log out

Untuk melakukan log out, user/admin bisa klik profile di bagian atas pojok kanan, setelah itu ada pilihan tombol log out, user/admin bisa mengklik tombol nya untuk log out dari websites Sewa apartment.id.