

Dashboard de Gestão de Vendas

Acompanhamento de vendas

Filtro

Bolsa

Boné

Carteira

Fone

Garrafa

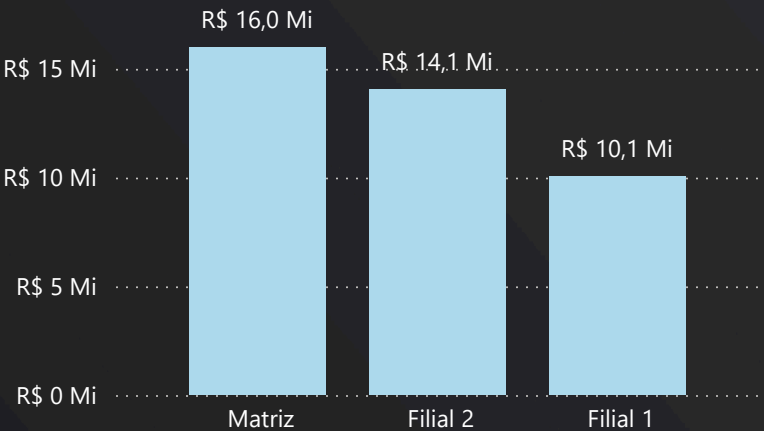
Mala

Mochila



Faturamento por Loja

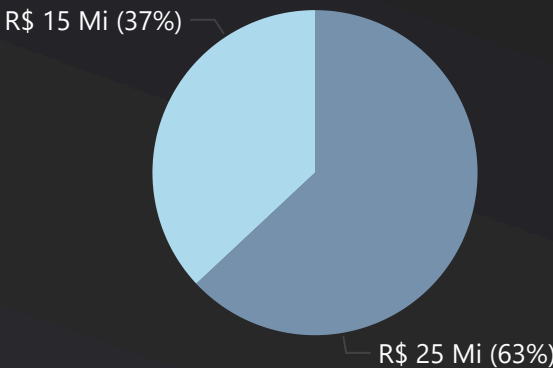
Visão por unidade



Faturamento por Pagamento

representatividade de forma de pagamento

Pagamento ● Cartão de Crédito ● Transferência/PIX



R\$ 40 Mi

R\$ 2 Mi

R\$ 21 Mil

Valor faturado
em reais

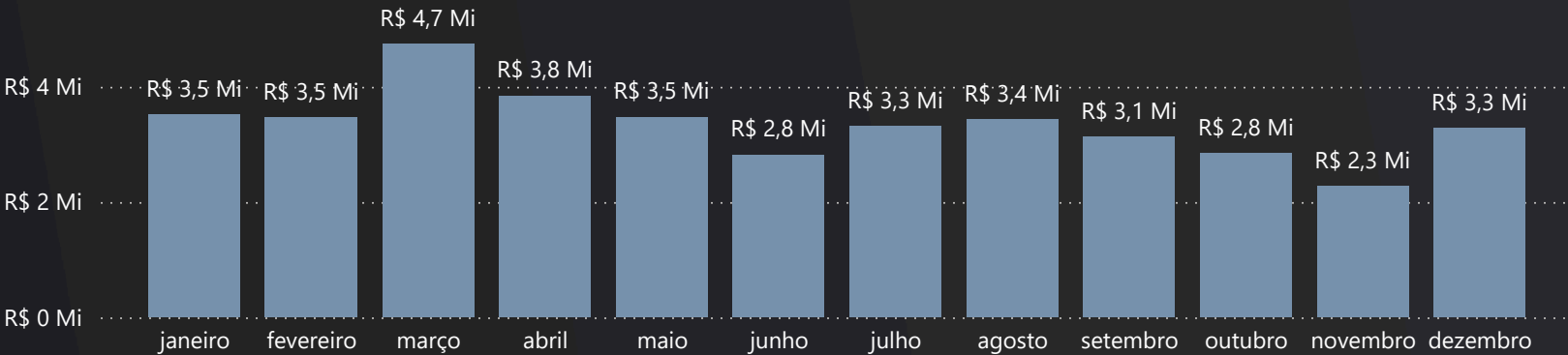
Comissão
em reais

Ticket médio
em reais

Análise por Produto

Faturamento por Período

visão por mês e valor médio mensal



| Produto | Faturamento | % |
|----------|----------------|---------|
| Bolsa | R\$ 12.859 Mil | 32,06% |
| Mochila | R\$ 7.863 Mil | 19,60% |
| Mala | R\$ 7.094 Mil | 17,68% |
| Tênis | R\$ 3.673 Mil | 9,16% |
| Carteira | R\$ 3.046 Mil | 7,59% |
| Fone | R\$ 2.160 Mil | 5,38% |
| Boné | R\$ 1.834 Mil | 4,57% |
| Garrafa | R\$ 1.585 Mil | 3,95% |
| Total | R\$ 40.114 Mil | 100,00% |