

# [Cahier des charges]

## Réalisation du Blog de Jean FORTEROCHE

Jean FORTEROCHE



Ecrivain, auteur & compositeur avant tout un homme qui cherche le bonheur en racontant des histoires qui feront rêver les plus grand ! En espérant que cela vous convient !

Vous pouvez me retrouver sur les réseaux sociaux :

Twitter : @JeanForteroche

Facebook : Jean Forteroche

[La page Admin](#)  
[se déco](#)

### Chapitre n° 4 : L'homme & la fourmi !

*Principium autem unde latius se funditabat, emersit ex negotio tali. Chilo ex vicario et coniux eius Maxima nomine, questi apud Olybrium ea tempestate urbi praefectum, vitamque suam venenis petitam adseverantes inpetrarunt ut hi, quos suspectati sunt, ilico rapti congingerentur in vincula, organarius Sericus et Asbolius palaestrita et aruspex Campensis. Adolescebat autem obstinatum propositum...*

[Voir plus ..](#)

20010308

### Chapitre n° 3 : L'homme a 2 pattes !

*Nemo quaeso miretur, si post exsudatos labores itinerum longos congestosque adfatim commeatus fiducia vestri ductante barbaricos pagos adventans velut mutato repente consilio ad placidiora deverti. Superatis Tauri montis verticibus qui ad solis ortum sublimius attolluntur, Cilicia spatiis porrigitur late distentis dives bonis omnibus terra, eiusque lateri dextro adnexa Isauria, pari sorte...*

[Voir plus ..](#)

20010228

### Chapitre n° 2 : L'homme a 4 pattes !

*Quanta autem vis amicitiae sit, ex hoc intellegi maxime potest, quod ex infinita societate generis humani, quam conciliavit ipsa natura, ita contracta res est et adducta in angustum ut omnis caritas aut inter duos aut inter paucos iungeretur. Restabat ut Caesar post haec properaret accitus et abstergendae causa suspicionis sororem suam, eius uxorem, Constantius ad se tandem desideratam venire...*

[Voir plus ..](#)

20010216

### Chapitre n° 1 : Le commencement !

*His cognitis Gallus ut serpens adpetitus telo vel saxo iamque spes extremas opperiens et succurrens saluti suae quavis ratione colligi omnes iussit armatos et cum starent attoniti, districta dentium acie stridens adeste inquit viri fortes mihi periclitanti vobiscum.*

[Voir plus ..](#)

20010208

[VOIR TOUS LES CHAPITRES](#)

Version : 1 / Date : 10/03/2018 / : Ajout des images

Version : 1 / Date : 10/03/2018 /

# Sommaire

## [Cadre du projet](#)

[Résumé](#)

[Enjeux et objectifs](#)

[Livrables](#)

[Présentation de l'équipe](#)

[Planning prévisionnel](#)

## [Spécifications fonctionnelles](#)

## [Impact Mapping](#)

[Arborescence](#)

[Choix technologiques](#)

[Aperçu des contenus](#)

[Contenue Générique](#)

[Page {Accueil}](#)

[Page {Information}](#)

[Page {Magasin}](#)

[Page {Contact}](#)

## [Budget](#)

# 1. Cadre du projet

## 1.1. Résumé

Ce projet consiste à réaliser un site web (blog) pour Jean Forteroche lui permettant de publier, modifier & supprimer des publications.

Le site web lui permettra de partager & publier les chapitres de son livre.

## 1.2. Enjeux et objectifs

Permettre l'affichage des chapitres, l'ajout de chapitre, l'ajout de commentaire, la suppression de commentaire.

*Le projet doit être réalisé sans wordpress ou autre CMS & sans l'aide de framework, le tout en Php & MYSQL.*

## 1.3. Livrables

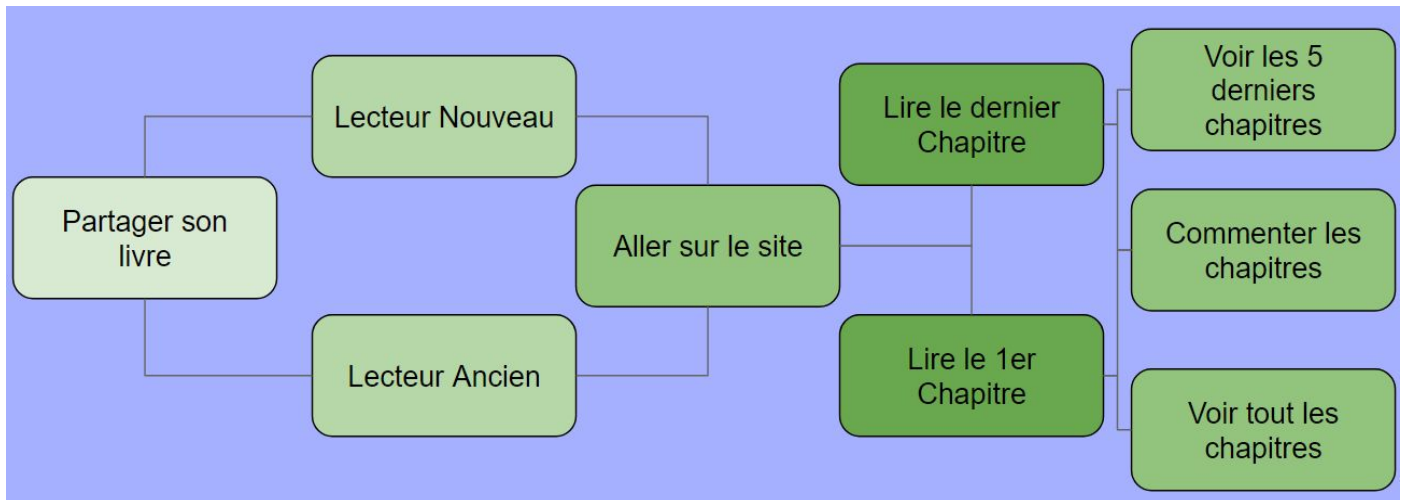
- Contrat
- Cahier des charges
- Charte graphique
- Site
- Rapport des erreurs

#### 1.4. Planning prévisionnel

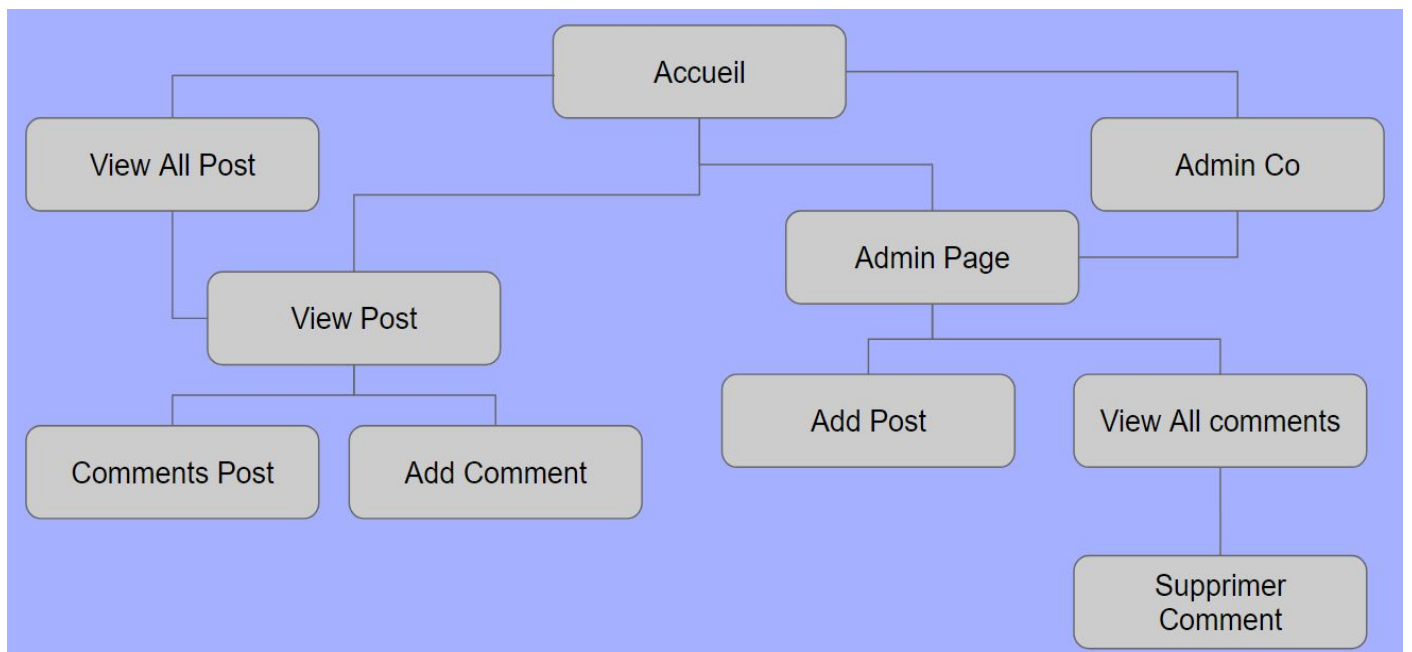
<b>Livrable</b>	<b>Date d'envoi</b>
<i>Contrat</i>	<i>06/02/2018</i>
<i>Cahier des charges fonctionnel</i>	<i>13/02/2018</i>
<i>Charte graphique / éditorial / ergonomique</i>	<i>20/02/2018</i>
<i>Site</i>	<i>11/03/2018</i>
<i>Rapport des erreurs</i>	<i>17/03/2018</i>

## 2. Spécifications fonctionnelles

### 2.1. Impact Mapping



### 2.2. Arborescence



## 2.3. Choix technologiques

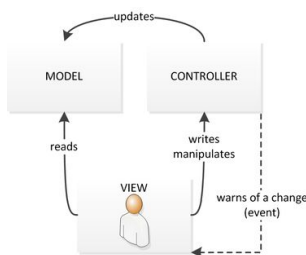


### Class - GUMP

Cela nous permet de vérifier les informations qui sortent des formulaires, ainsi que de nombreuses autres fonctionnalités.

Simple d'utilisation & polyvalent.

[Voir ici](#)



### Architecture MVC

Permet d'organiser son code permettant une souplesse d'évolution & une architecture claire

Cette architecture est utilisée de nombreuses fois & dans de nombreux frameworks



### Hébergement

Une fois choisis [OVH](#) avec qui nous avons travaillé de nombreuses fois.


Nous avons retenu le nom de domaine suivant 'https://www.jeanforteroche.fr'

Nous pourrions également générer des adresses mails au format 'xxxxxxx@jeanforteroche.fr'.



### Responsive Design

Permet au site d'être modulable selon tous les types d'écrans (smartphone, tablette tactile, ordinateur, TV). L'enjeu est que la structure du site reste cohérente. Et nous resterons ainsi à la pointe de la technologie.

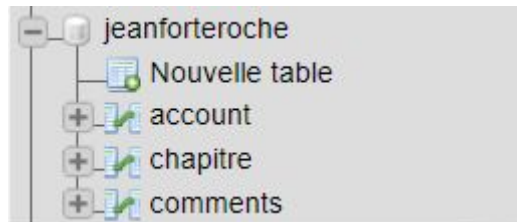


### TINYMCE

Permet aux utilisateurs d'un site web d'éditer des documents HTML en ligne en utilisant une interface qui leur est familière & plus simple d'utilisation.

## 2.4. Aperçu des contenus

### 2.4.1. Base de données



La base de données est nommée 'Jeanforteroche', elle est composée de 3 tables.

Une table concerne les comptes.

Une table qui gère les chapitres

Une table qui gère les commentaires

### 2.4.2. Contenu Générique

#### Le Header

Celui ci est composé d'une description & d'une photo


Le header sera collé vers la gauche.

Le fond sera de couleur bleu sombre(##36474F).

Le texte du header sera de couleur noir blanche pour une lisibilité simple.



### 2.4.3. Page {Accueil}

Nom & Prénom	<div data-bbox="826 315 1062 344">Titre &amp; n° du chapitre</div> <div data-bbox="539 362 898 392">Les premieres phrases du chapitre</div> <div data-bbox="552 443 663 472">voir plus ..</div> <div data-bbox="1319 461 1374 490">Date</div>
	<div data-bbox="826 508 1062 537">Titre &amp; n° du chapitre</div> <div data-bbox="539 555 898 584">Les premieres phrases du chapitre</div> <div data-bbox="552 636 663 665">voir plus ..</div> <div data-bbox="1319 654 1374 683">Date</div>
Présentation	<div data-bbox="826 701 1062 730">Titre &amp; n° du chapitre</div> <div data-bbox="539 748 898 777">Les premieres phrases du chapitre</div> <div data-bbox="552 828 663 857">voir plus ..</div> <div data-bbox="1319 846 1374 875">Date</div>
	<div data-bbox="700 913 1233 967">Voir tout les chapitres</div>

La page 'Accueil' peut être décomposé en 3 parties :

Le '**Header**' composé du menu & du logo.

Les '**Articles**' constitué d'un titre, d'un début de chapitre & d'une date, le tout redirigeant vers la page de l'article qui correspond

Le '**bouton**' qui redirige vers la page qui affiche tous les chapitres.



#### 2.4.4. Page {AllPost}

Titre & n° du chapitre Les premieres phrases du chapitre voir plus .. Date
Titre & n° du chapitre Les premieres phrases du chapitre voir plus .. Date
Titre & n° du chapitre Les premieres phrases du chapitre voir plus .. Date
Titre & n° du chapitre Les premieres phrases du chapitre voir plus .. Date

La page 'AllPost' peut être décomposé en 1 partie :

Les '**Articles**' constitué d'un titre, d'un début de chapitre & d'une date, le tout redirigeant vers la page de l'article qui correspond

### 2.4.5. Page {Post}

Retour à la page d'accueil	
<div><div>Titre du chapitre</div><div>le chapitre _____ _____ _____</div><div>Date</div></div>	
<div><div>Pseudo Commentaire Date</div><div><div>Pseudo Commentaire Date</div></div></div>	

La page 'Post' peut être décomposé en 3 parties :

Le '**retour**' composé d'une div cliquable qui redirige vers la page d'accueil.

Le '**Chapitre**' constitué du titre, du contenu & de la date du chapitre

Les '**Commentaire**' permet simplement de voir & rédiger des commentaires

Pour sécuriser / contrôler les sorties des formulaires de commentaires, nous allons utiliser la class '[GUMP](#)' & sa librairie.

#### 2.4.6. Page {Admin}

log

mot de passe

Se connecter

Voir tout les chapitres

Voir les commentaires

Ajouter un chapitre

se déconnecter

### Partie 1: Formulaire de connexion

Le '**Formulaire**' constitué des champs 'Log & mot de passe' & d'un bouton 'Se connecter'.  
Pour sécuriser / contrôler les sorties des formulaires de commentaires, nous allons utiliser la class '[GUMP](#)' & sa librairie.

### Partie 2 : Choix de l'action

La page admin est composée de 4 choix qui sont représentés par des boutons.

- Voir tous les chapitres
- Voir les commentaires
- Ajouter un chapitre
- Se déconnecter

#### 2.4.7. Page {Ajout Chap.}

Numéro Chap.	Titre chap.
<input type="text"/>	<input type="text"/>
Contenu du chapitre	
<div></div>	
<div>Publier</div>	

Le '**Formulaire**' constitué des champs 'N°', titre & contenu du chapitre' & d'un bouton 'Publier'.

Pour sécuriser / contrôler les sortis des formulaire de commentaires, nous allons utiliser la class '[GUMP](#)' & sa librairie.

Afin de respecter les conditions nous avons utilisé '[TINYMCE](#)'

### 3. Budget

#### Ressources humaines

Fonctions	Jours/homme
<i>Développeur</i>	13j
<i>Graphiste</i>	9j
<i>Chef de projet</i>	16j
<i>Total</i>	39j

#### Total d'heure

312h
------