

РОССИЙСКИЙ УНИВЕРСИТЕТ ДРУЖБЫ НАРОДОВ

Факультет физико-математических и естественных наук

Кафедра прикладной информатики и теории вероятностей

ОТЧЕТ ПО ГРУППОВОЙ ПРОЕКТ

ТЕМА: “ *Метод Рунге Кутты* ”

Студент: Хиссен Али Уэддей

Группа: НПИМнп-02-20

МОСКВА

2021 г.

Содержание

Введение

1. Математическая постановка задачи

1.1.Метод Рунге-Кутта 4ого порядка.

1.2.Результаты выполнения программы.

2. Приложение.

Введение

Согласно программе преддипломной практики направления подготовки 01.04.02 «Прикладная математика и информатика» целями практики являются:

- формирование профессиональных навыков в проведении научных исследований;
- формирование навыков использования современных научных методов для решения научных и практических задач;
- формирование практических навыков написания вспомогательных программных комплексов для проведения вычислительных экспериментов;
- формирование общекультурных, общепрофессиональных и профессиональных компетенций в соответствии с ОС ВО РУДН;
- формирование навыков оформления и представления результатов научного исследования;
- формирование навыков работы с источниками данных.

Там же определены задачи практики:

- формирование у студентов навыков в области изучения научной литературы и (или) научно-исследовательских проектов в соответствии с будущим профилем профессиональной деятельности и применения новых научных результатов;
- обучение правильному составлению научных обзоров и отчетов;
- формирование навыков решения конкретных научно-практических задач самостоятельно или в научном коллективе;
- обучение навыкам работы с прикладными комплексами программ для проведения вычислительных экспериментов;
- формирование способности разработки вспомогательных программных инструментов;
- обучение подготовке научных публикаций;
- формирование способности проводить научные исследования и получать новые научные и прикладные результаты.

Для достижения целей и решения поставленных задач в рамках преддипломной практики я выполнил

Задание по теме Численные методы решения систем обыкновенных дифференциальных уравнений.

1 Математическая постановка задачи

1.1 Метод Рунге-Кутты 4ого порядка

Метод рунге-кутта- большой класс численных методов решения задачи Коши для обыкновенных дифференциальных уравнений и их систем. Первые методы данного класса были предложены около 1900 года немецкими математиками К. Рунге и М. В. Куттой.

Метод Рунге — Кутты четвёртого порядка при вычислениях с постоянным шагом интегрирования столь широко распространён, что его часто называют просто методом Рунге — Кутты.

Рассмотрим задачу Коши для системы обыкновенных дифференциальных уравнений первого порядка.

Учитывая следующие входные данные,

- Обычное дифференциальное уравнение, которое определяет значение $\frac{dy}{dx}$ в виде x и y .
- Начальное значение y ,

Таким образом, мы приведены ниже.

$$\begin{cases} \frac{dy}{dx} = f(x, y) \\ y(a) = y_0 \end{cases} \quad x \in [a, b]$$

Задача состоит в том, чтобы найти значение неизвестной функции y в заданной точке x .

Метод Рунге-Кутты находит приблизительное значение y для данного x . Только обыкновенные дифференциальные уравнения первого порядка могут быть решены с помощью метода 4-го порядка Рунге Кутты.

Ниже приведена формула, используемая для вычисления следующего значения y_{n+1} из предыдущего значения y_n . Значения $n = 0, 1, 2 \dots \frac{(x - x_0)}{h}$. Здесь h — высота шага, а $x_{n+1} = x_n + h$, меньший размер шага означает большую точность.

$$k_1 = hf(x_n, y_n)$$

$$k_2 = hf(x_n + \frac{h}{2}, y_n + \frac{k_1}{2})$$

$$k_3 = hf(x_n + \frac{h}{2}, y_n + \frac{k_2}{2})$$

$$k_4 = hf(x_n + h, y_n + k_3)$$

$$y_{n+1} = y_n + \frac{k_1}{6} + \frac{k_2}{3} + \frac{k_3}{3} + \frac{k_4}{6}$$

Формула в основном вычисляет следующее значение y_{n+1} , используя текущее значение y_n плюс средневзвешенное значение четырех приращений.

1.2.Результаты выполнения программы.

Используя метод, Рунге-Кутты порядка $m = 4$, найти численные решения задачи Коши (шаг сетки $h=0,05$):

$$\begin{cases} \frac{dy}{dx} = f(x, y) \\ y(a) = y_0 \end{cases} \quad x \in [a, b]$$

Для начала, найдем точное решение этого линейного уравнения первого порядка

$$y' - 3 \cdot x^2 y - x^2 e^{x^3} = 0, y(0) = 0 \quad x \in [0, 1], h = 0.01$$

$$y' = +3 \cdot x^2 y + x^2 e^{x^3}, y = uv$$

$$(uv)' - 3 \cdot x^2 uv = x^2 e^{x^3}$$

$$u'y + y'u - 3 \cdot x^2 uv = x^2 e^{x^3}$$

$$u'v + u(v' - 3 \cdot x^2 v) = x^2 e^{x^3}$$

$$\begin{cases} v' - 3 \cdot x^2 v = 0 \\ u'v = x^2 e^{x^3} \end{cases}$$

$$1) \quad v' - 3 \cdot x^2 v = 0$$

$$\frac{dv}{dx} = 3 \cdot x^2 v$$

$$\int \frac{dv}{v} = \int 3 \cdot x^2 dx$$

$$v = e^{x^3}$$

поставим в второе уравнение системы

$$2) u'v = x^2 e^{x^3} \rightarrow u' e^{x^3} = x^2 e^{x^3}$$

$$u' = x^2$$

$$\int dv = \int x^2 dx$$

$$u = \frac{x^3}{3} + c$$

Найдем C с помощью ГУ

$$y = uv \rightarrow y = e^{x^3} \left(\frac{x^3}{3} + c \right), y(0) = 0$$

$$C=0$$

Тогда точное решение имеет вид $y = \frac{x^3}{3} e^{x^3}$

Найдем приближительное численное решение дифференциального уравнения методом Рунге-Кутты (Рунге-Кутта) 4-го порядка.

Формулы для метода Рунге-Кутты:

$$y_{n+1} = y_n + h k_n$$

$$k_n = \frac{1}{6} (k_n^1 + 2k_n^2 + 3k_n^3 + k_n^4)$$

$$k_n^1 = f(x_n, y_n)$$

$$k_n^2 = f\left(x_n + \frac{h}{2}, y_n + h \frac{k_n^1}{2}\right)$$

$$k_n^3 = f\left(x_n + \frac{h}{2}, y_n + h \frac{k_n^2}{2}\right)$$

$$k_n^4 = f(x_n + h, y_n + h k_n^3)$$

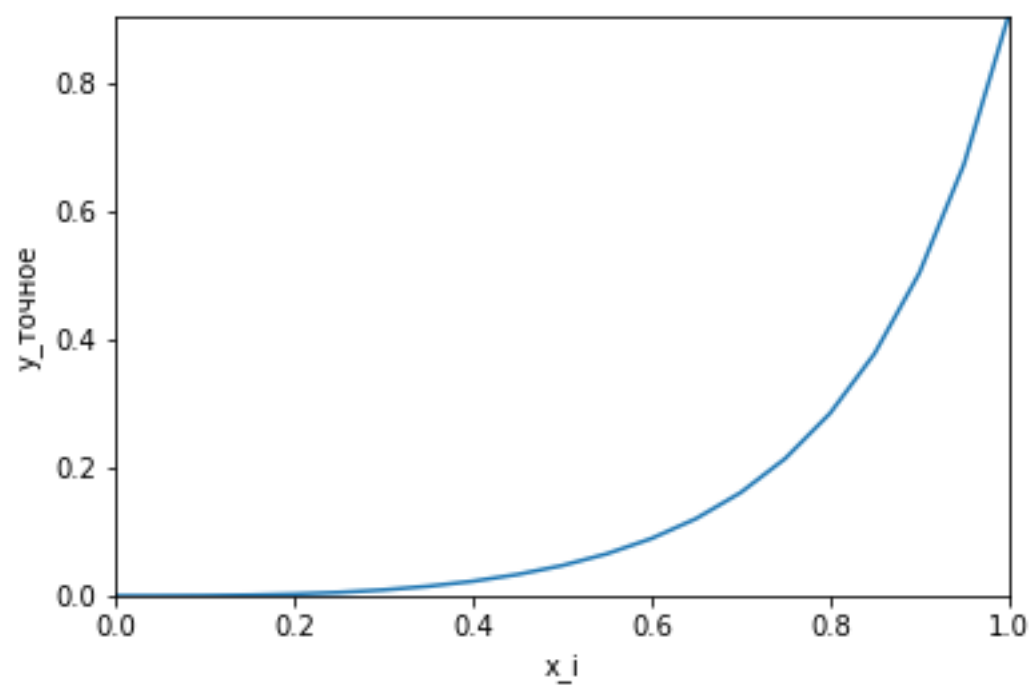
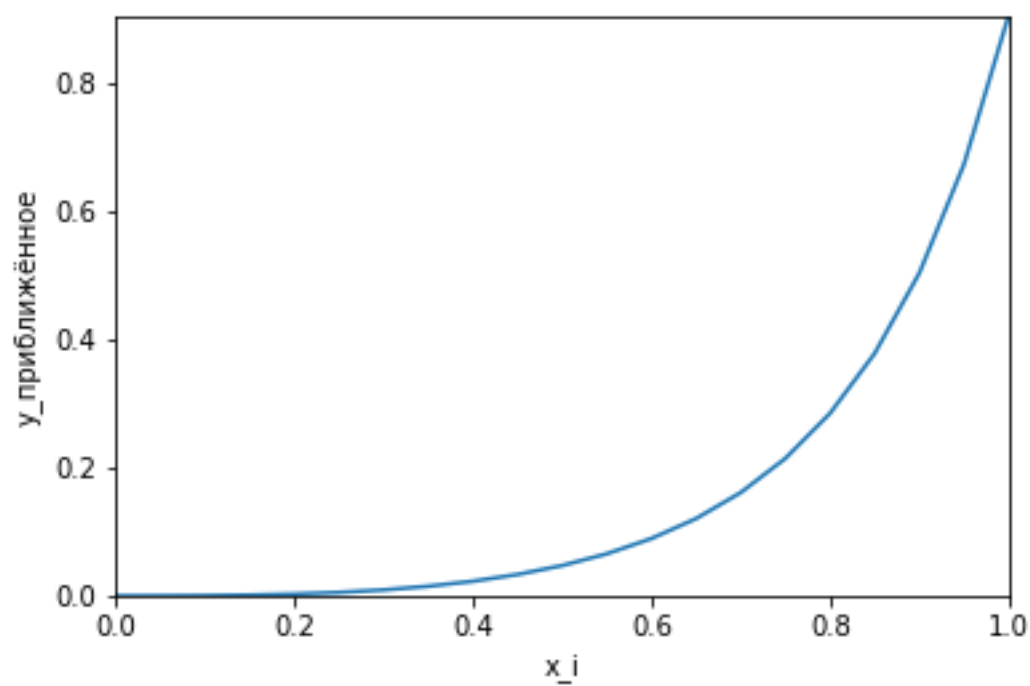
Для выполнения работы было использовано программа python 3

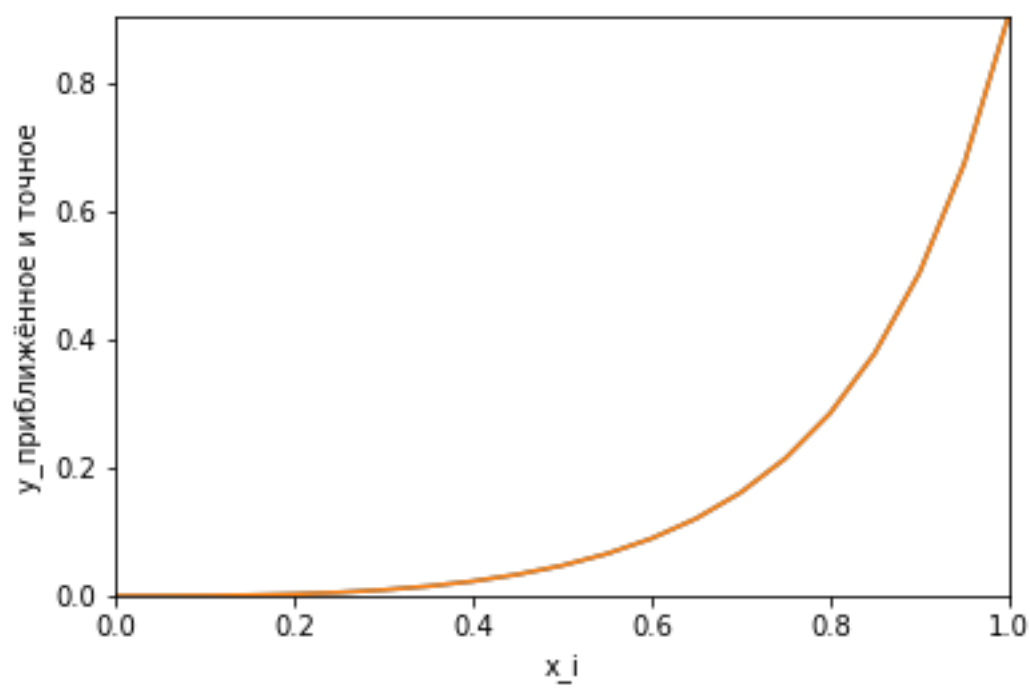
xi	k1	k2	k3	k4	y_приближенное	н.точное
0.05	0.0	3.125048828506472e-05	3.125195315170308e-05	0.0001250273454590351	4.167203805542845e-05	4.16718753255344e-05
0.1	0.000125031252990874	0.00028145658571746365	0.00028152257765470763	0.0005009850420069194	0.00033366780834578446	0.00033366683338890285
0.15000000000000002	0.000501000751795873	0.0007841465141747921	0.00078447832561508	0.0011325770326428967	0.0011288057190155369	0.0011288032894407791
0.2	0.0011326130087424562	0.001547265495054191	0.0015482178999836882	0.0020321263127225427	0.0026880900709389966	0.0026880855613447296
0.25	0.0020321927114341815	0.002588376020682725	0.002590487779185028	0.003223698256678306	0.005290359832246995	0.0052903526488889885
0.3	0.0032238087127607084	0.0039390091554497774	0.003943065682960655	0.004747806356891006	0.009246320623325758	0.009246310224871403
0.35	0.0047479804408506006	0.005649802390556395	0.005656946511314221	0.006667167924560244	0.01491776165151777	0.014917747578909546
0.39999999999999997	0.006667434261307873	0.007796981501624528	0.007808894695174743	0.00907417894241266	0.022743322584404285	0.022743304506912105
0.44999999999999996	0.009074578932117742	0.010490978228827844	0.010510166013050465	0.012101059680865528	0.033272977100527595	0.033272954894153516
0.49999999999999994	0.012101651644146364	0.01388831263935813	0.01391854629338648	0.015934037790607102	0.047214544983901374	0.04721451887778441
0.54999999999999999	0.015934901100231626	0.01820837194298468	0.01825536884806222	0.020833562822420007	0.0654972025680256	0.06549717343508041
0.6	0.020834801048818824	0.023757483828773383	0.023829957228332567	0.027163509451015436	0.0893594013370333	0.08935937128804834
0.65	0.027165250494211892	0.030963865405938342	0.031075152952180326	0.03543382294848394	0.12047225303018883	0.12047222663842176
0.70000000000000001	0.03543621210619324	0.040428873758231336	0.04059948236812208	0.04636340721897391	0.16111497495983448	0.1611149617802576
0.75000000000000001	0.046366585326745896	0.05300288880973966	0.0532645043361083	0.06097377229928877	0.21442749894612292	0.2144275186684679
0.80000000000000002	0.06097782395727272	0.06989877767031849	0.07030063875711086	0.08072990474397984	0.2847785925388081	0.2847786854638368
0.85000000000000002	0.08073474840819497	0.09286331029071111	0.09348243547305768	0.10775444265238399	0.37830870630349417	0.3783089545357221
0.90000000000000002	0.10775960978723922	0.12443895240985575	0.1253967115370138	0.145156974120192	0.5037400249370225	0.5037405951154218
0.95000000000000003	0.14516117888241853	0.16836827923581218	0.16985752237880258	0.19754633758099016	0.6735998782191288	0.6736011075496987
1.00000000000000002	0.1975466531270249	0.23022622848285118	0.2325561800820486	0.2718375001681291	0.9060913732899544	0.9060939428196829

Не сложно заметить, что при использовании метом Рунге Кутта,

Приближенное и точное решение почти равны.

Сравним графики приближенного и точного решения.





Список пользователей

- <https://ru.wikipedia.org/wiki/%D0%9C%D0%B5%D1%82%D0%BE%D0%B4%D0%A0%D1%83%D0%BD%D0%B3%D0%B5%E2%80%94%D0%9A%D1%83%D1%82%D1%8B>
- <https://matplotlib.org/2.1.1/tutorials/introductory/usage.html#sphx-gl-r-tutorials-introductory-usage-py>

Предложение

```
import numpy as np
import random
from math import *
import matplotlib.pyplot as plt

# Программа Python для реализации метода Рунге Кутты
# Пример дифференциального уравнения

def dydx(x, y):

    return 3*x**2*y+x**2*exp(x**3)

def totchnoe(x):
    resultat=np.zeros(len(x))

    for i in range(len(x)):

        resultat[i]=x[i]**3*exp(x[i]**3)/3

    return resultat

def fonctionSin(x,y):
    N=13
    n=61
    return ((3*N+7)/(N+n-60+1))*np.sin(((2*N+5)/(N*sqrt(x)))*y)
# Находит значение y для заданного x, используя размер шага h
# и начальное значение y0 при x0.

def rungeKutta(x0, y0, x, h):

    # Подсчитать количество итераций, используя размер шага или

    # высота шага h
    f1=open(r'C:\Users\HISSEINI\Desktop\anaconda et vs\analyseDonnée\x.txt','w')
    f=open(r'C:\Users\HISSEINI\Desktop\anaconda et vs\analyseDonnée\y.txt','w')
    f2=open(r'C:\Users\HISSEINI\Desktop\anaconda et vs\analyseDonnée\kutta.txt','w')
    f3=open(r'C:\Users\HISSEINI\Desktop\anaconda et vs\analyseDonnée\k1.txt','w')
    n = (int)((x - x0)/h)
    x_i=np.zeros(n+1)
    y_i=np.zeros(n+1)
    x_i[0]=x0
    y_i[0]=y0
    # Итерировать по количеству итераций
    y = y0
    con=[]
    for i in range(1, n + 1):

        "Apply Runge Kutta Formulas to find next value of y"

        k1 = h * dydx(x0, y)

        k2 = h * dydx(x0 + 0.5 * h, y + 0.5 * k1)

        k3 = h * dydx(x0 + 0.5 * h, y + 0.5 * k2)

        k4 = h * dydx(x0 + h, y + k3)

        y = y + (1.0 / 6.0)*(k1 + 2 * k2 + 2 * k3 + k4)
```

```

# Обновить следующее значение x

x0 = x0 + h

x_i[i]=x0

y_i[i]=y
f1.write((str(x0)+'\n'))
f.write((str(y)+'\n'))
f3.write((str(k1)+'\n'))
f2.write( str(k2)+ " " + str(k3)+ " " +str(k4)+'\n')
con.append([(str(k1) + " " + str(k2)+ " " + str(k3)+ " " +str(k4))])
f1.close()
f.close()
f2.close()
f3.close()
return x_i,y_i,con

# Метод драйвера

x0 = 0

y = 0

x = 1

h = 0.05

x_i,y_i,conteneur=rungeKutta(x0, y,x,h)

y_totchnoe=totchnoe(x_i)
plt.plot(x_i,y_i,label="график приближённая решения");
plt.xlim(x_i[0],x_i[-1]);
plt.ylim(y_i[0],y_i[-1]);
plt.xlabel("x_i");
plt.ylabel("y_приближённое");
plt.savefig("приближённое")
plt.legend();

plt.plot(x_i,y_totchnoe,label="график приближённая точное");
plt.xlim(x_i[0],x_i[-1]);
plt.ylim(y_totchnoe[0],y_totchnoe[-1]);
plt.xlabel("x_i");
plt.ylabel("y_точное");
plt.savefig("точное")
plt.legend();

plt.plot(x_i,y_totchnoe,label="график точного решения");
plt.plot(x_i,y_i,label="график приближённая решения");
plt.xlim(x_i[0],x_i[-1]);
plt.ylim(y_i[0],y_i[-1]);
plt.xlabel("x_i");
plt.ylabel("y_приближённое и точное");
plt.savefig("оба")
plt.legend();

f4=open(r'C:\Users\HISSEINI\Desktop\anaconda et vs\analyseDonnée\totchnoe.txt','w')
for i in range(1,len(y_totchnoe)):
    f4.write((str(y_totchnoe[i])+'\n'))
f4.close()

```

