



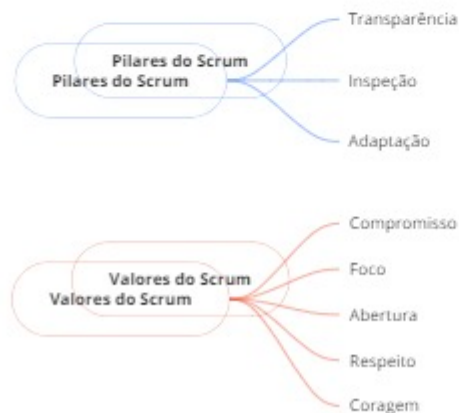
# FORMAÇÃO SCRUM MASTER CERTIFICATION



## DESAFIO DE PROJETO: COMPLETANDO O FRAMEWORK SCRUM

Chegou a sua hora de brilhar! Preencha os esquemas conforme descrito abaixo, entregue o desafio na plataforma e compartilhe com a comunidade!

TO DO: Preencha o Mapa Mental abaixo com os PILARES e VALORES do Scrum.

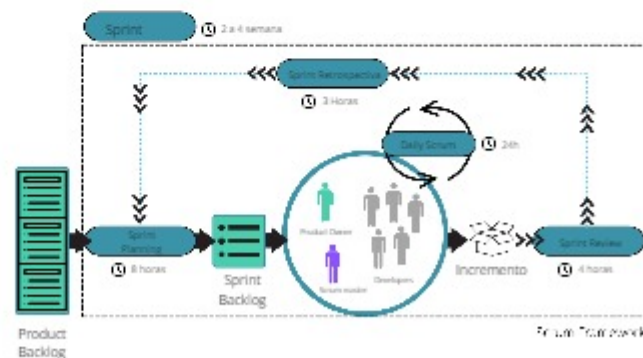


TO DO: Movimente os cards da "mesa" para as colunas corretas.

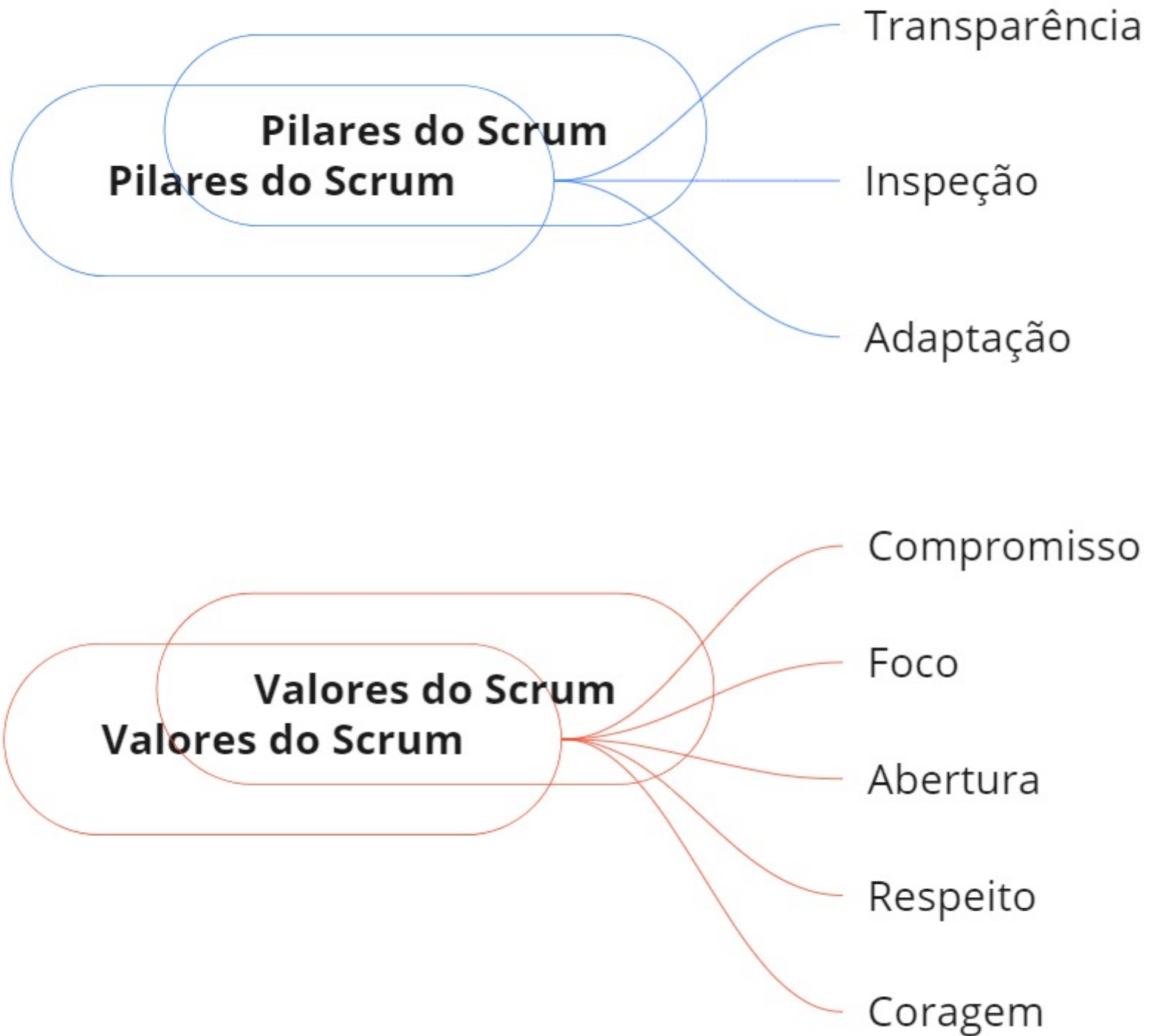
O que fazemos na mesa?	Scrum Team	Eventos	Artefatos
To do List Backlog Product Manager	Scrum Master Product Owner Developers	Sprint Planning Daily Scrum Sprint Review Sprint Retrospective Sprint	Product Backlog Product Release Increment

Dica: Cuidado com as pegadinhas. Talvez alguns post-its fiquem na mesa :)

TO DO: Preencha o Framework Scrum com todos os Eventos, Artefatos e Papéis.



**TO DO: Preencha o Mapa Mental abaixo com os PILARES e VALORES do Scrum.**



TO DO: Movimente os cards da "mesa" para as colunas corretas.

O que temos na mesa?	Scrum Team	Eventos		Artefatos
<div><div>To do List</div><div>Stakeholders</div><div>Rugby</div><div>Project Manager</div></div>	<div><div>Scrum Master</div><div>Product Owner</div><div>Developers</div></div>	<div><div>Sprint Planning</div><div>Sprint Review</div><div>Sprint Backlog</div></div>	<div><div>Daily Scrum</div><div>Sprint Retrospective</div><div>Sprint</div></div>	<div><div>Product Backlog</div><div>Project Release</div><div>Incremento</div></div>

Dica: Cuidado com as pegadinhas. Talvez alguns post-its fiquem na mesa :)

TO DO: Preencha o Framework Scrum com todos os Eventos, Artefatos e Papéis.

