

PLANEJAMENTO DE TRABALHO DE CONCLUSÃO DE CURSO 1º ANO

JOGOS DIGITAIS

DESENVOLVIMENTO DO PROJETO

ORIENTADOR: PROF. WELLINGTON CIDADE SILVA



EQUIPES

- MONTAR EQUIPES COM 6 INTEGRANTES NO MÁXIMO
- AS EQUIPES SÃO ESCOLHIDAS ENTRE VOCÊS SEM INTERFERÊNCIA DO ORIENTADOR
- AO MONTAR A SUA EQUIPE ELA DEVERÁ CONTINUAR A MESMA ATÉ O FINAL DO SEMESTRE , NÃO PODER FICAR TROCANDO DE EQUIPE
- CADA EQUIPE DEVE ESCOLHER UM LÍDER QUE DEVERÁ CUMPRIR SUA MISSÃO ATÉ O FINAL DO PROJETO COM MUITO COMPROMISSO, DEDICAÇÃO, MOTIVAÇÃO E RESPONSABILIDADE AO SEU GRUPO.
- LEMBRE-SE SÓ CONHECEMOS AS PESSOAS QUANDO PASSAMOS A CONVIVER COM ELAS , POR ISSO CONHEÇA A SUA EQUIPE.

CARGOS

- CADA EQUIPE COM SEUS INTEGRANTES DEVERÁ ESCOLHER O SEU CARGO (ISSO NÃO SIGNIFICA QUE DEVERÁ FAZER APENAS O SEU CARGO)
- CARGOS 1ºANO
 - ANÁLISTA DE SISTEMAS (ATÉ 2 PESSOAS)
 - ANÁLISTA DESIGNER DIGITAL(1 PESSOA)
 - ANÁLISTA DESENVOLVEDOR FRONT (1 PESSOA)
 - ANÁLISTA DESENVOLVEDOR BACKEND(1 PESSOA)

CRONOGRAMA DO PROJETO

- UTILIZANDO O TRELLO QUE SERÁ APRESENTADO PELO ORIENTADOR.
- PROJETO COLOCANDO A SUA TAREFA, QUEM VAI FAZER, DATA DE ENTREGA, PRIORIDADE STATUS E OBS.
- TODO PROJETO PRECISA PRIMEIRO DE UM PLANEJAMENTO DE COMO COMEÇAR E POR ONDE COMEÇAR.
- PROJETO (ORGANIZAÇÃO, PLANEJAMENTO, CONTROLE, COMPROMISSO COM O CLIENTE, EQUIPE E GESTORES)

FERRAMENTA TRELLO(MOBILE E WEB)

The screenshot displays the Trello web interface for a project board named "TCC - Transportadora". The interface is organized into three main columns: "Planejamento" (Planning), "Desenvolvimento" (Development), and "Conclusão" (Conclusion). Each column contains several cards representing tasks or milestones.

Planejamento Column:

- Card 1: "Diagrama de Sequência" (Sequence Diagram) by Neves and Melicio. Status: "Em Atraso" (Delayed). Due date: 17 de abr.
- Card 2: "Modelagem(DER)" (DER Modeling) by Ferreira and Guedes. Status: "Concluido" (Completed).
- Card 3: "Modelagem(MER)" (MER Modeling) by Ferreira and Guedes. Status: "Concluido" (Completed).
- Card 4: "Portal - Back-End" by Teago and Guedes. Status: "Concluido" (Completed).
- Card 5: "Dicionario de Dados" (Data Dictionary) by Ferreira and Guedes. Status: "Concluido" (Completed).

Desenvolvimento Column:

- Card 1: "Diagrama de casos de uso" (Use Case Diagram) by Teago. Status: "Em Atraso" (Delayed). Due date: 17 de abr.
- Card 2: "Portal - Front-End" by Teago. Status: "Concluido" (Completed).

Conclusão Column:

- Card 1: "Levantamento de Dados" (Data Collection) by Teago. Status: "Concluido" (Completed).

The interface includes a top navigation bar with the Trello logo, a search bar, and a "Novidades!" (News) button. A right sidebar menu provides options like "Sobre este quadro" (About this board), "Alterar Tela de Fundo" (Change background), "Pesquisar Cartões" (Search cards), "Stickers", and "Mais" (More). A bottom status bar shows the current date and time (11:37, 09/05/2020) and a notification for a card move.

EMPRESA(START UP) E SUA IDENTIDADE VISUAL

- COM A EQUIPE CRIADA, CARGOS É PRECISO CRIAR UMA EMPRESA DE DESENVOLVIMENTO DE PROJETOS.
 - NOME DA EMPRESA(VOLTADO PARA TECNOLOGIA E DESENVOLVIMENTO)
 - ENDEREÇO DE EMAIL DA EMPRESA(Rua Guaíba,678)
 - TELEFONE(FICTÍCIO)
 - CNPJ (https://www.4devs.com.br/gerador_de_cnpj)
 - LOGO (FERRAMENTA INDICA PELO PROFESSOR)
 - SLOGAN
 - LINKEDIN / FACEBOOK / INSTAGRAN /
 - CRIAR MISSÃO, VISÃO E VALORES DA EMPRESA GAMER

EMPRESA(START UP) E SUA IDENTIDADE VISUAL

- A EMPRESA DEVERÁ POSSUIR:
 - CARTÃO DE VISITA VIRTUAL VERTICAL E INTERATIVO (9 X 5)(STARTUP)
 - CRIAÇÃO DE UM BANNER VIRTUAL E FISICO(0,90X 1,20) (STARTUP)





Logo da empresa



Frente cartão de visita

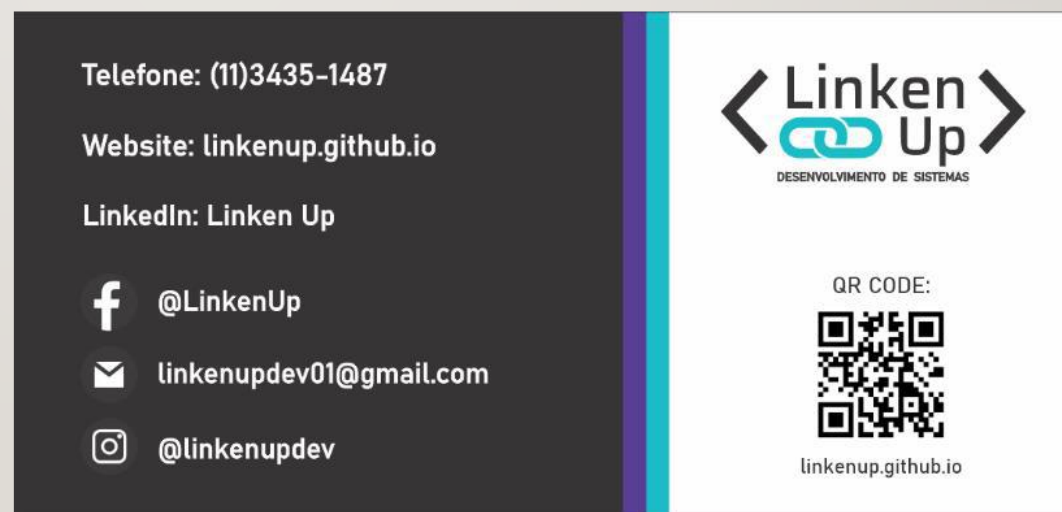


Figura 3 - Verso cartão de visita

PROJETO

Este projeto foi realizado para atender requisitos da agência de turismo Reist, visando registrar e realizar o cadastro dos processos turísticos.

EMPRESA

Fundada em 2019, a LinkenUp é uma empresa que trabalha na criação e desenvolvimento de sistemas, sempre se ajustando aos requisitos do cliente.

CORPO DOCENTE

Fabrizio Renzo
Helene Dunga dos Santos
Nivia Maria Domingues
José Manoel Pereira Antunes
Wellington Cidade Silva

INTEGRANTES

Davi Silva Oliveira
Leonardo Souza Ataíde
Lucas Dantas Barbosa
Nícolas Rizzoli França
Renan Damprelli C. da Silva

DEDICATÓRIA

Dedicamos este trabalho à todos nossos professores do técnico, que nos auxiliaram em toda a execução, e nos guiaram em mais uma etapa de nossas vidas.



Orientador : Wellington Cidade Silva

Banner digital

DESENVOLVIMENTO DO PROJETO

- CADA EQUIPE DEVERÁ DESENVOLVER OS SEQUINTES PROJETOS
 - CRIAR UM SITE DE JOGOS BEM DINÂMICO COM JOGOS PARA SER JOGADOS ONLINE

1ª FASE- DESENVOLVIMENTO

- NESTA FASE SERÁ FEITO TODA A PARTE DE LEVANTAMENTO DE REQUISITOS E ANÁLISE DE REQUISITOS DO TEMA DO PROJETO:
 - LEVANTAMENTO DE REQUISITOS(ENTREVISTA)
 - REUNIR COM OS GRUPOS E COM O CLIENTE PARA QUE POSSAM MONTAR A ESTRUTURA DE COMO VAI SER O SITE DE JOGOS ONLINE
 - O CLIENTE SERÁ O SR. WELLINGTON CIDADE ELE É UM EMPREENDEDOR DO MUNDO DE GAMES.

3ª FASE- DESENVOLVIMENTO

- FAZER O PROTÓTIPO(DESENHO) DE COMO VAI FICAR O SITE
- ALGUMAS FERRAMENTAS DE WIREFRAME(PowerPoint, Lucidchart, MockFlow, InvisionApp)
- UM PROTÓTIPO É CÓPIA FIEL DE COMO SEU PROJETO VAI FICAR.
- ANTES DE ENTREGAR O PROJETO, ENTREGAMOS UM PROTÓTIPO PARA QUE O CLIENTE POSSA APROVAR.



PROTÓTIPO



SNAKE REWIND

Coma, cresça e sobreviva



JOGO DA VELHA

O classico jogo da velha





YAKUZA

O DESAFIO FINAL



▶ 0:00 / 3:02



[COPA PISTÃO](#)

[From The Old Yakuza \(FTOY\)](#)

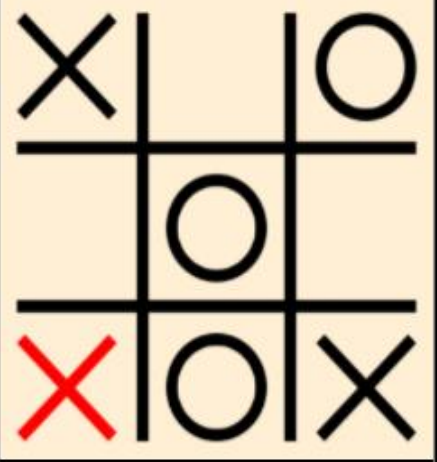


[BATALHA DOS YAKUSA NO ESPAÇO](#)

[VOLTAR](#)

Buscar...



SEJA BEM VINDO AO PORTAL DE GAMES TIK (TECHNICAL AND INTENSIVE KODERS) AQUI VOCÊ ENCONTRA O MELHOR JEITO DE SE DIVERTIR. NÓS TEMOS JOGOS PRA TODOS OS TIPOS DE GOSTOS, TEMOS GAMES MULTIPLAYERS E TAMBÉM TEMOS GAMES DE APENAS UM PLAYER PARA VOCÊ CONSEGUIR SE DIVERTIR SOZINHO. MANTENHA O ESPÍRITO ESPORTIVO E BOA SORTE.

JOGO DA VELHA	JOGO SNAKE	JOGO SPACE INVADERS
		
VER JOGO	VER JOGO	VER JOGO

JOGO DOS OBSTÁCULOS

18

JOGO DOS NÚMEROS

0

-
- SITE DE JOGOS
 - DESENVOLVIMENTO DE UM SITE COM AS SEGUINTE PÁGINAS
 - (HOME, EMPRESA, JOGOS,CONTATO com mapa da empresa)
 - O SITE TEM QUE SER PORTUGUÊS /INGLÊS.
 - PÁGINAS BEM DINÂMICAS E COM TRATAMENTO DAS CORES

5ª FASE- DESENVOLVIMENTO

- TESTES DO SITE ANTES DO CLIENTE APROVAR
- TODO TESTE É PRECISO REVISAR , ANALISAR E CORRIGIR OS DETALHES QUE FICOU PARA TRÁS.

DOCUMENTAÇÃO VIRTUAL

- A DOCUMENTAÇÃO DE VE SEGUIR AS NORMAS ABNT
 - ESTRUTURA DA DOCUMENTAÇÃO DO PROJETO
 - (MODELO ENCAMINHADA PELO ORIENTADOR)

PERGUNTAS OU DÚVIDAS ?



VAMOS AO JOGO !!!

OBRIGADO PELA ATENÇÃO DE TODOS.