

Sklep

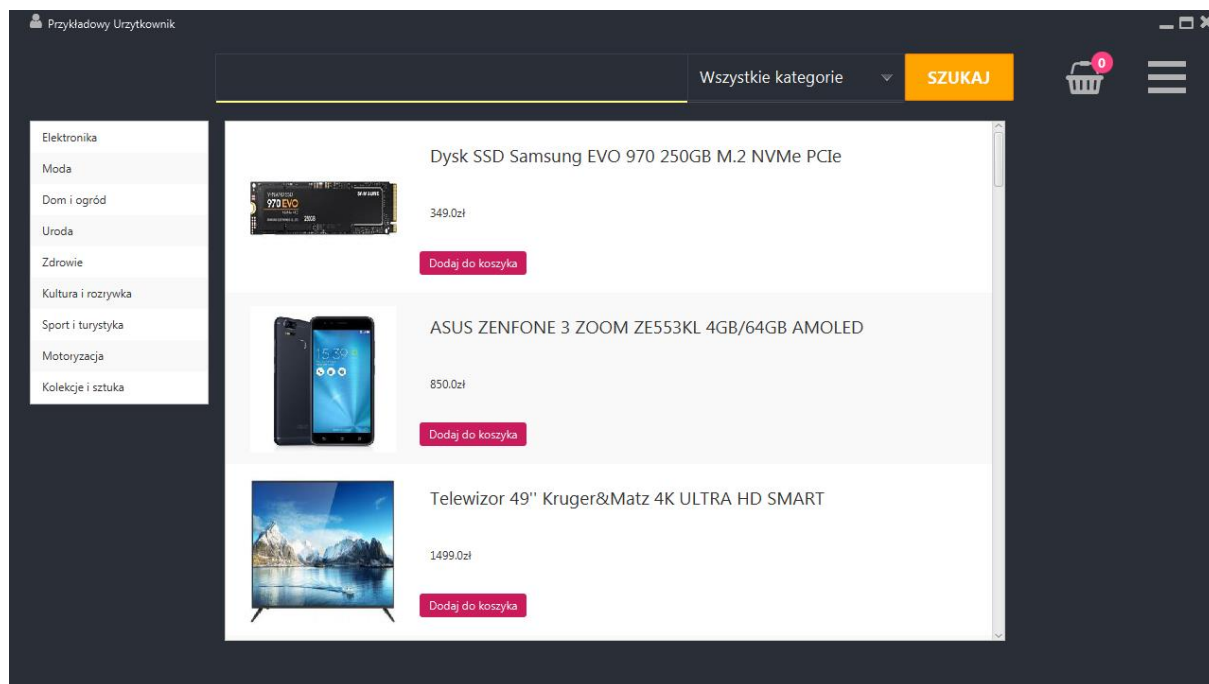
Aplikacja pomagająca w prowadzeniu sklepu internetowego. Dzięki aplikacji możemy składać zamówienia na towary ułatwi dystrybucję towarami przy niewielkim nakładzie pracy. Ogólnym założeniem jest sprawne i wygodne przekazanie informacji pomiędzy sprzedającym a klientem.

Spis treści

1. Opis działania
2. Zakres funkcjonalności
3. Przykłady użycia
4. Sposób użytkowania
5. Autorzy

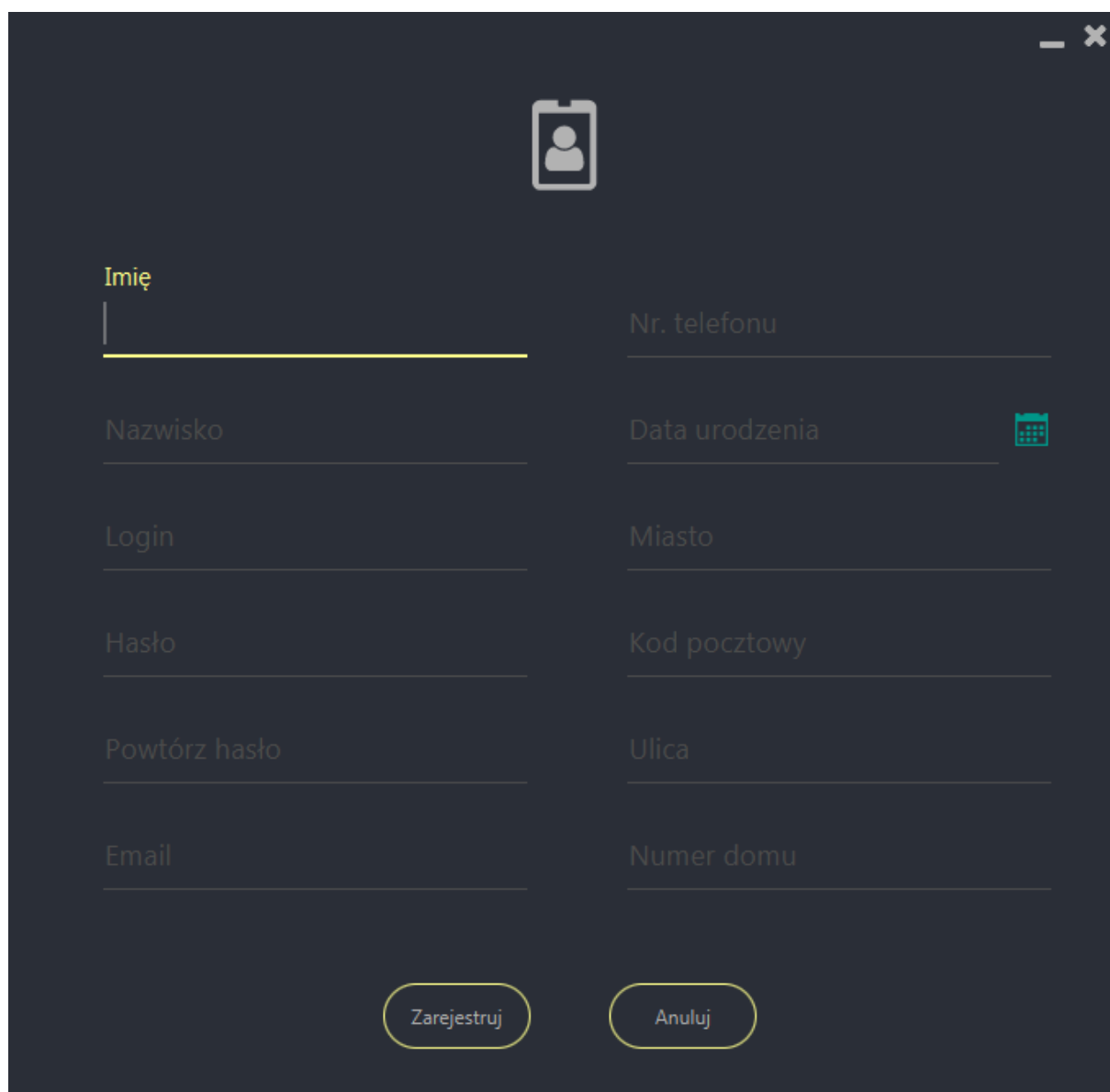
1. Opis działania

Obsługa panelu użytkownika jest prosta i czytelna dzięki czemu jest przystępna dla większego grona konsumentów.



2. Zakres funkcjonalności

Aplikacja posiada system rejestracji rozpoznawania zalogowanych użytkowników, co za tym idzie bez stworzonego konta nie jest możliwe użytkowanie z niej. Rejestracja jest zabezpieczona, przez co nie jest możliwe np. uzupełnienie numeru telefonu literami lub ciągiem liczb mniejszych od 9, również wszystkie inne pola są zabezpieczone. Informacje o użytkownikach są szyfrowane oraz zapisywane w bazie danych co utrudnia wkradnięcie się do bazy i wyciek informacji o użytkownikach. Natomiast jako administratorzy możemy przeglądać zamówienia klientów oraz dodawać nowe przedmioty do internetowej oferty.

The image shows a registration form within a dark-themed application window. At the top center is a white icon of a person inside a document frame. Below this, the form is organized into two columns. The left column contains fields for 'Imię' (Name), 'Nazwisko' (Surname), 'Login', 'Hasło' (Password), 'Powtórz hasło' (Repeat password), and 'Email'. The right column contains fields for 'Nr. telefonu' (Phone number), 'Data urodzenia' (Date of birth) with a calendar icon, 'Miasto' (City), 'Kod pocztowy' (Postal code), 'Ulica' (Street), and 'Numer domu' (House number). At the bottom, there are two rounded buttons: 'Zarejestruj' (Register) and 'Anuluj' (Cancel).

Imię	Nr. telefonu
Nazwisko	Data urodzenia
Login	Miasto
Hasło	Kod pocztowy
Powtórz hasło	Ulica
Email	Numer domu

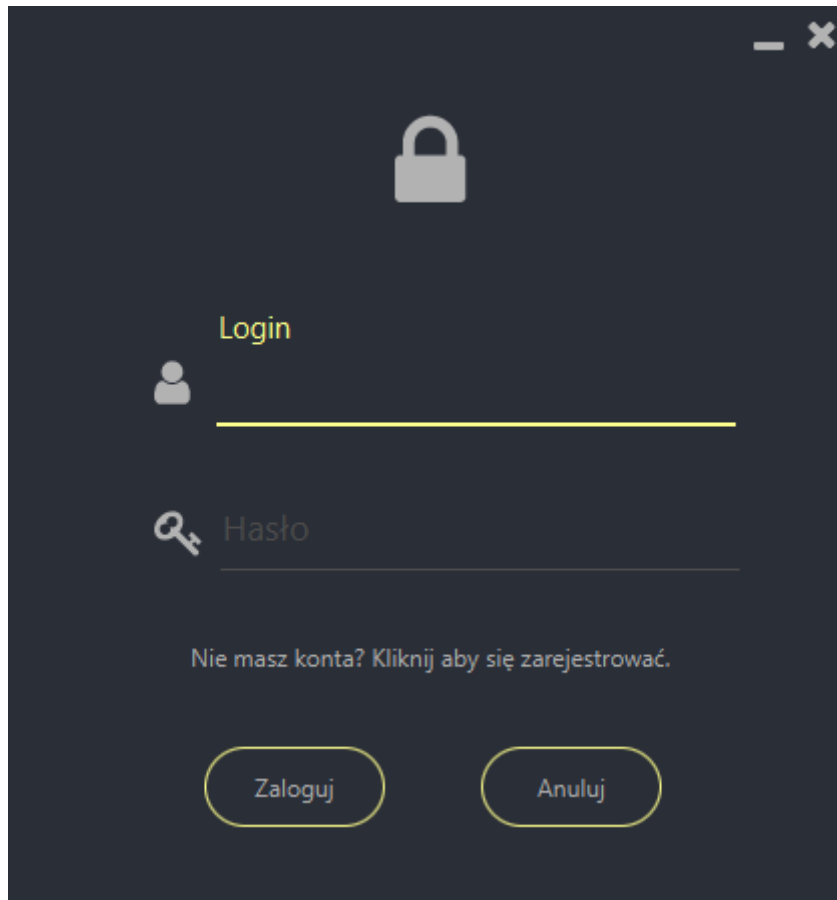
Zarejestruj Anuluj

3. Przykładowe zastosowanie

Program może być wspianiałym dodatkiem dla pomniejszych lub dopiero zaczynających przedsiębiorców w dziedzinie handlu, może ułatwić oraz zmniejszyć potrzebną ilość pracy oraz czasu prowadzenie spisu zamówień w formie np. dokumentów pisemnych, nawet jeśli nie będzie w stanie zastąpić ich całkowicie, w pewnym stopniu ułatwi i usprawni pracę.

4. Sposób użytkowania

- po uruchomieniu programu musimy się zalogować, używając hasła i loginu



- jeśli nie posiadamy konta, tworzymy je wypełniając formularz.

każde z okienek ma inne zabezpieczenie dostosowane do swojej funkcji:

- W imieniu i nazwisku nie można podawać cyfr
- adres email musi posiadać prawidłową końcówkę ----@--.--
- numer telefonu musi składać się z 9 cyfr
- kod pocztowy to "00-000"
- numer domu nie może być dłuższy niż 5 znaków
- Po stworzeniu konta i zalogowaniu możemy już swobodnie przeglądać oferty sklepu oraz składać zamówienia na produkty.

5. Autorzy

wykonawcami projektu są: Adrian Hrycaj i Hubert Jakobsze