



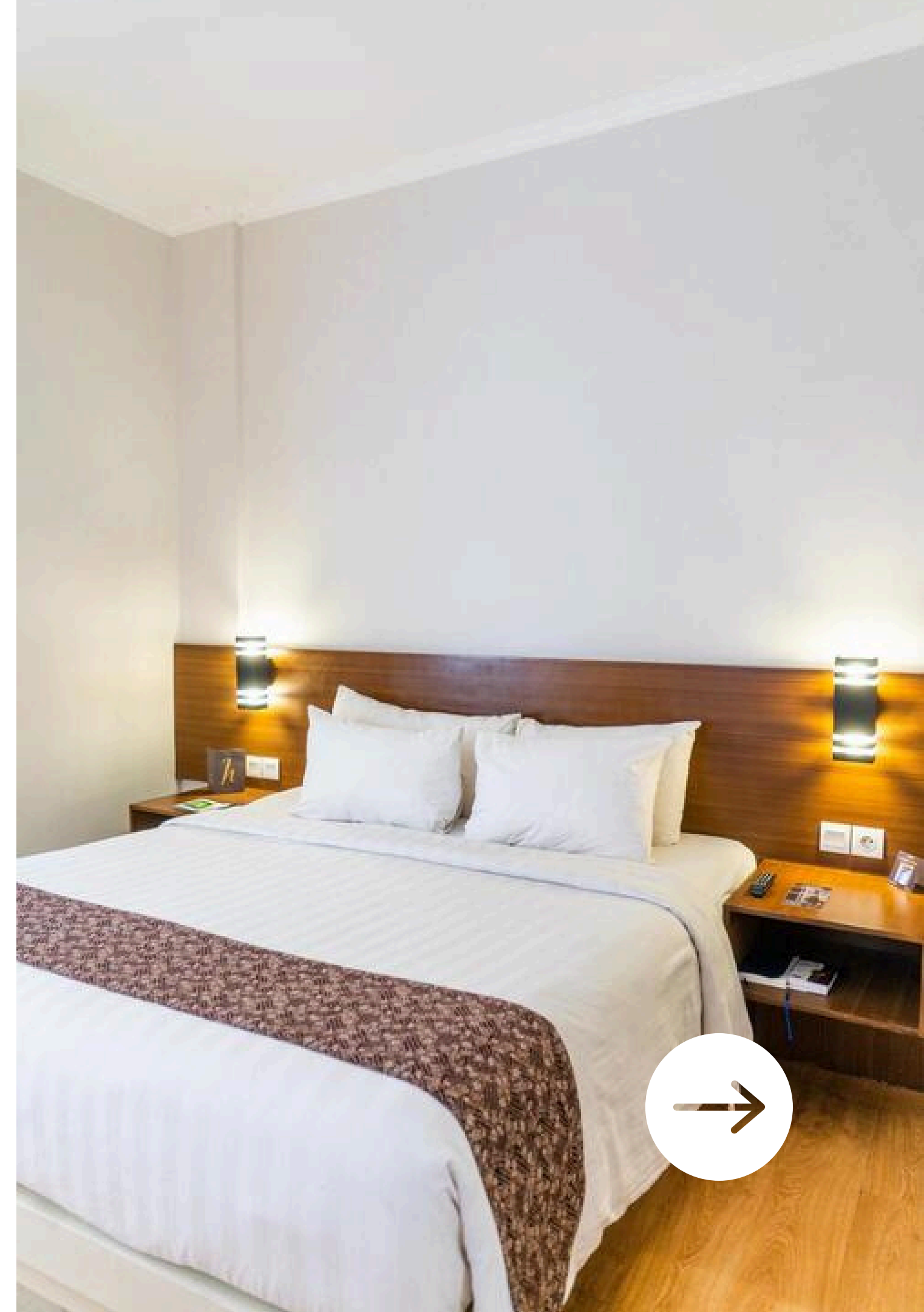
Trouvez votre
hébergement pour des
vacances de rêve

Présentation



SOMMAIRE

- 1** Contexte
- 2** Démo du site Booki
- 3** Validateur
- 4** Codes
- 5** Formats





CONTEXTE


L'agence de voyage Booki.

L'entreprise souhaite développer un site Internet qui permette aux usagers de trouver des hébergements et des activités dans la ville de leur choix.

En collaboration avec Sarah, la CTO, et Loïc, l'UI designer.

Je suis chargé d'intégrer l'interface du site avec du code HTML et CSS.

Il faut que le site soit responsive, avec un design différent selon le support, desktop, tablette et smartphone.






DEMO DU SITE BOOKI

Nous allons voir la présentation ainsi que les différentes fonctionnalités et effets visuels.

Nous commencerons par la version desktop, ensuite la version tablette avec ses changements puis nous finirons par la version smartphone



VALIDATEUR


J'ai utilisé Visual Studio Code comme IDE.

J'ai fait vérifier mes codes HTML et CSS sur le validateur W3C.

Aucune erreur n'apparaît

Le site est fonctionnel sur Chrome et Firefox.

Booki






CODES

Le code a été fait sur VSC.

Loïc a finalisé la maquette du site afin de l'intégrer.

Une note de synthèse regroupait les spécifications et contraintes techniques à respecter . La structure de fichiers du site ainsi qu'une base de code était fourni.




1

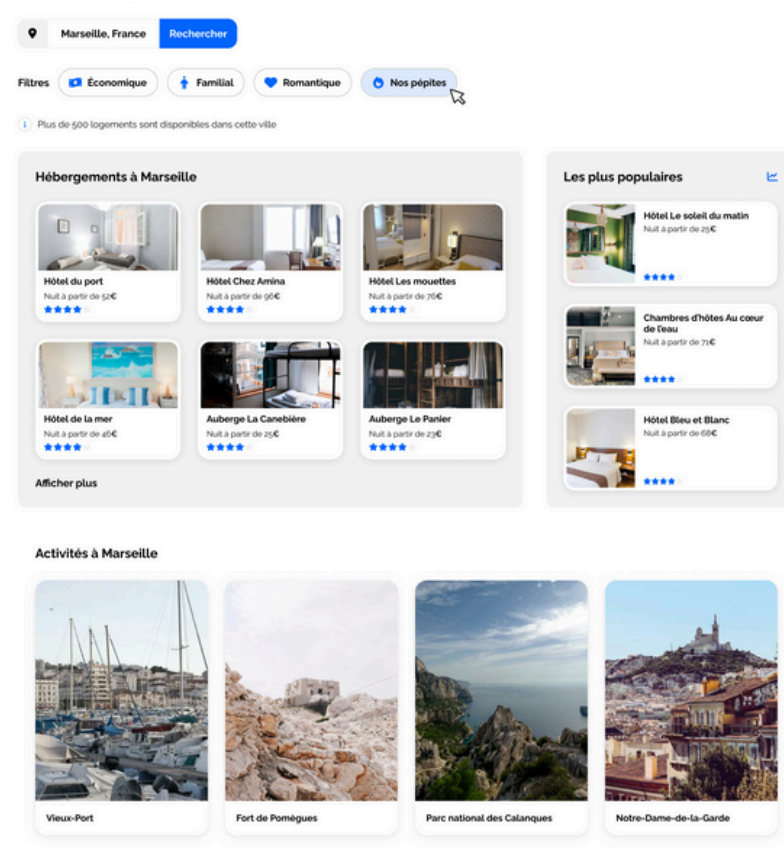
- un fichier "index.html" contenant une première base du code HTML à compléter.

2

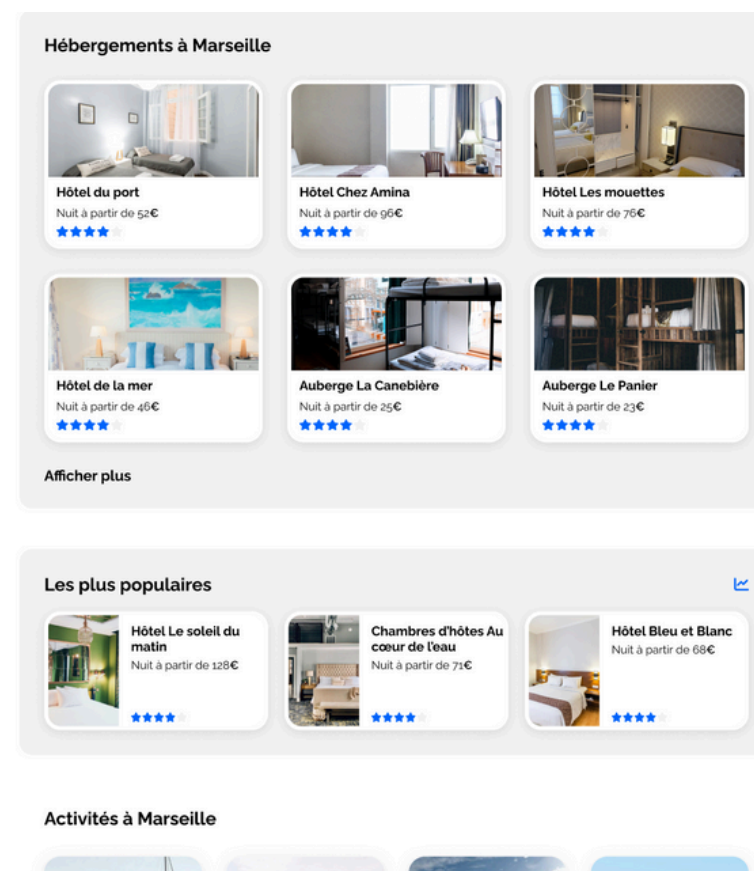
- un dossier "css" avec une première ébauche du code CSS et que tu à compléter également.



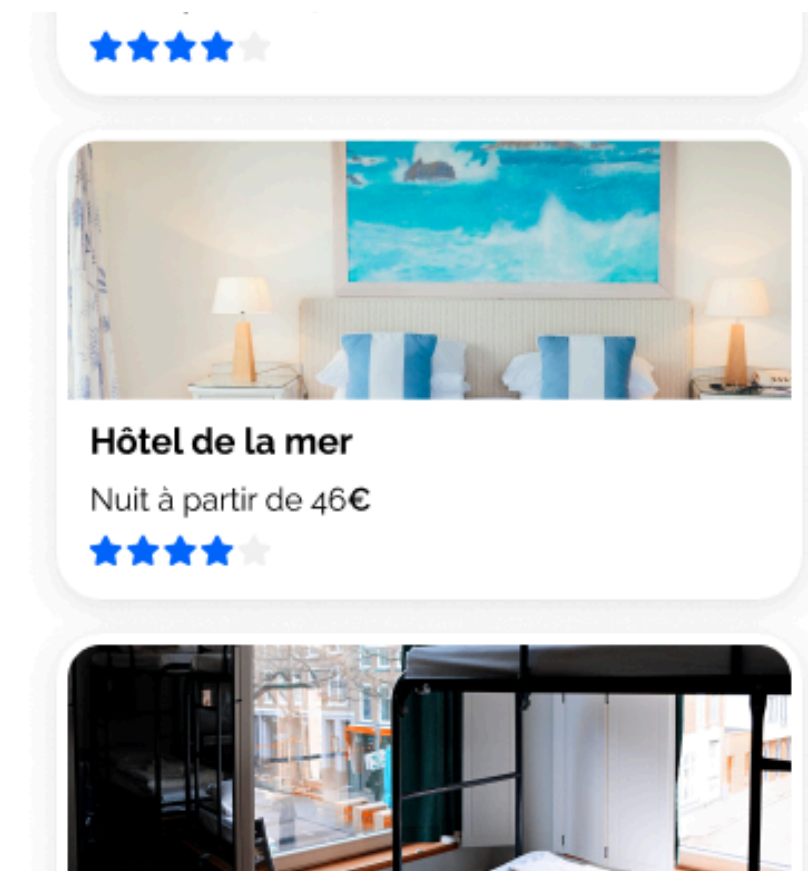
FORMATS



DESKTOP



TABLETTE



MOBILE

