

Functioneel ontwerp

Applicatie: Jeroen Wilmes & Erik Steens

Gemaakt door: Dirk ten Have

Naam: Dirk

Functie: Vacature pagina

Datum start project: 21-11-2019

Datum einde project:

Datum laatste wijziging: 05-12-2019

Versienummer: 1.0

Inhoudsopgave

Functioneel ontwerp	1
Applicatie: Jeroen Wilmes & Erik Steens.....	1
Functioneel ontwerp	3
Inleiding	3
Functionaliteiten	3
Basis lay-out	3
Navigatiestructuur	3
Gebruikersscherm	6
Usecases	6
Klassendiagram.....	7
Uitvoerontwerp	7

Functioneel ontwerp

Inleiding

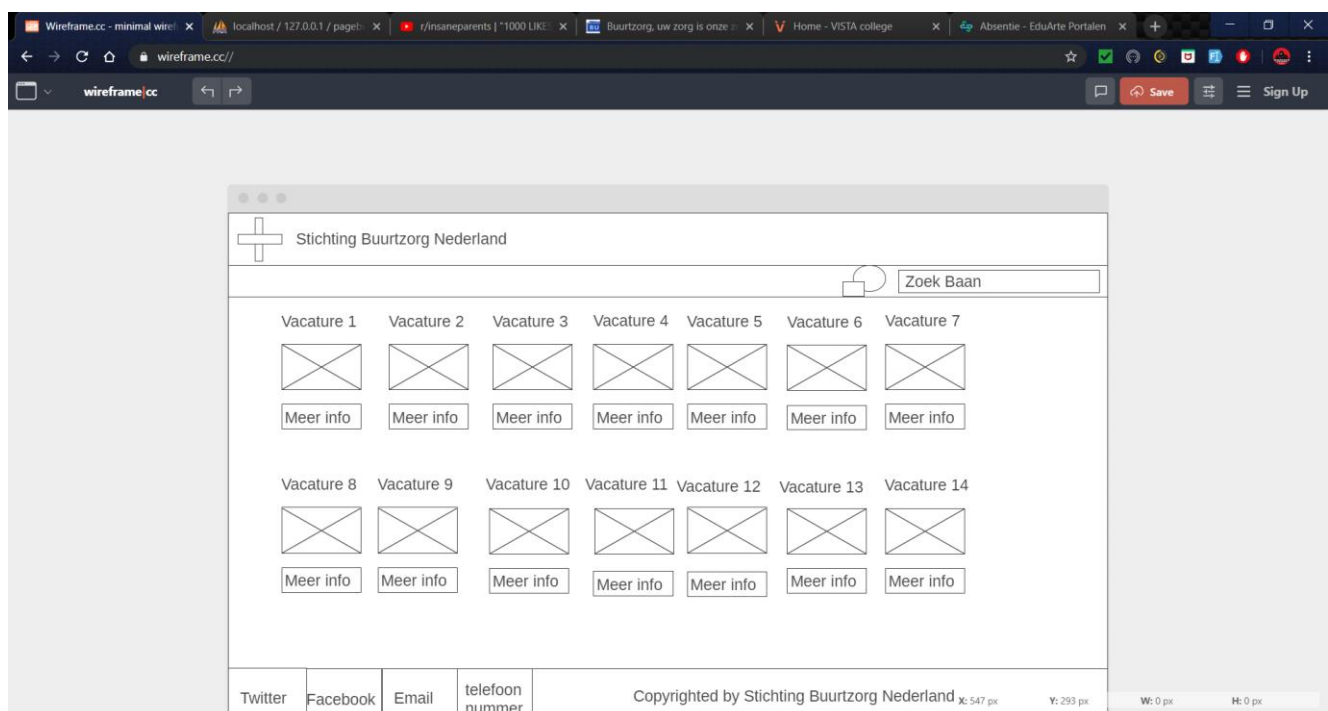
Ik ga een vacature pagina maken voor de stichting buurtzorg Nederland. Zij hebben meer mensen nodig en daarom kwamen ze naar ons toe om te vragen om die pagina te maken voor hun al bestaande website.

In dit ontwerp maak je een overzicht van de functionaliteiten waaraan de applicatie moet voldoen. Het gaat over WAT de applicatie doet.

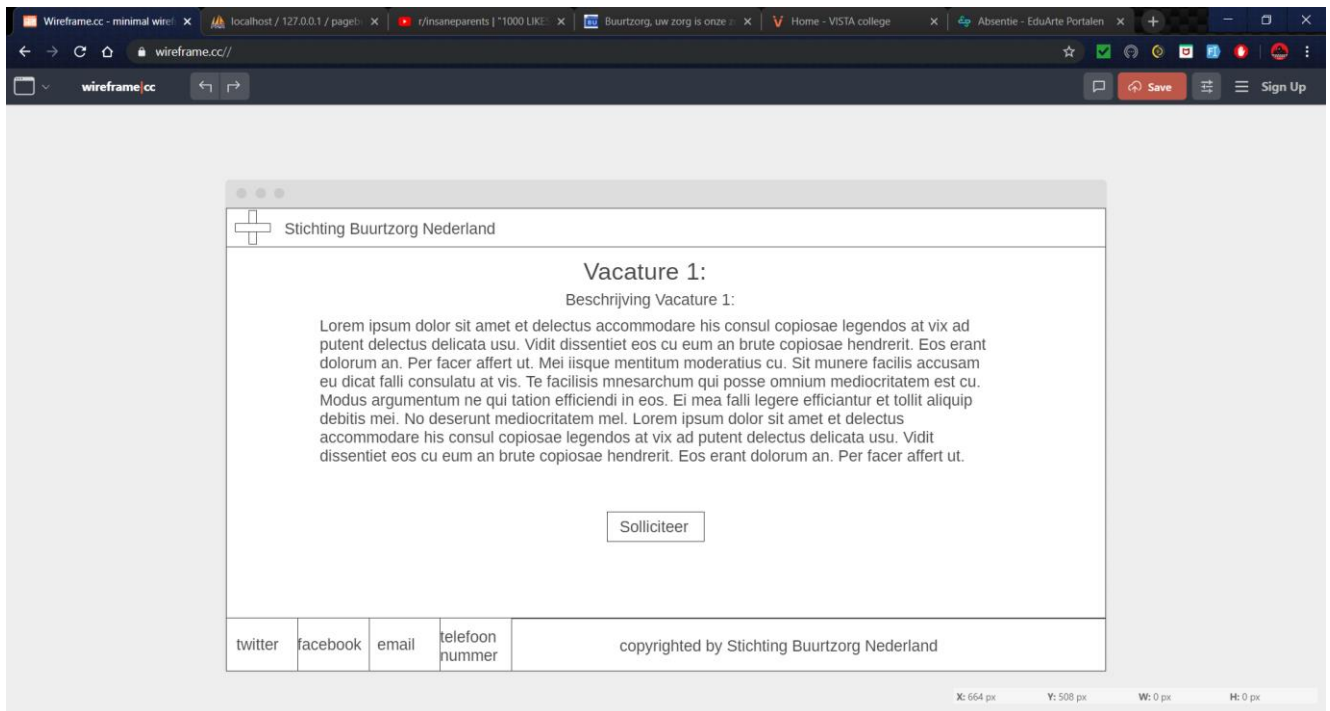
Functionaliteiten

Ik ga een galerij maken met alle vacatures die er zijn die de Stichting Buurtzorg Nederland heeft, in die galerij staan daar foto's van elke vacature en onder die foto heb je een button die naar een pagina gaat van die vacature zelf waardoor je meer informatie kan lezen van de vacature zoals wat kan je verwachten bij die vacature.

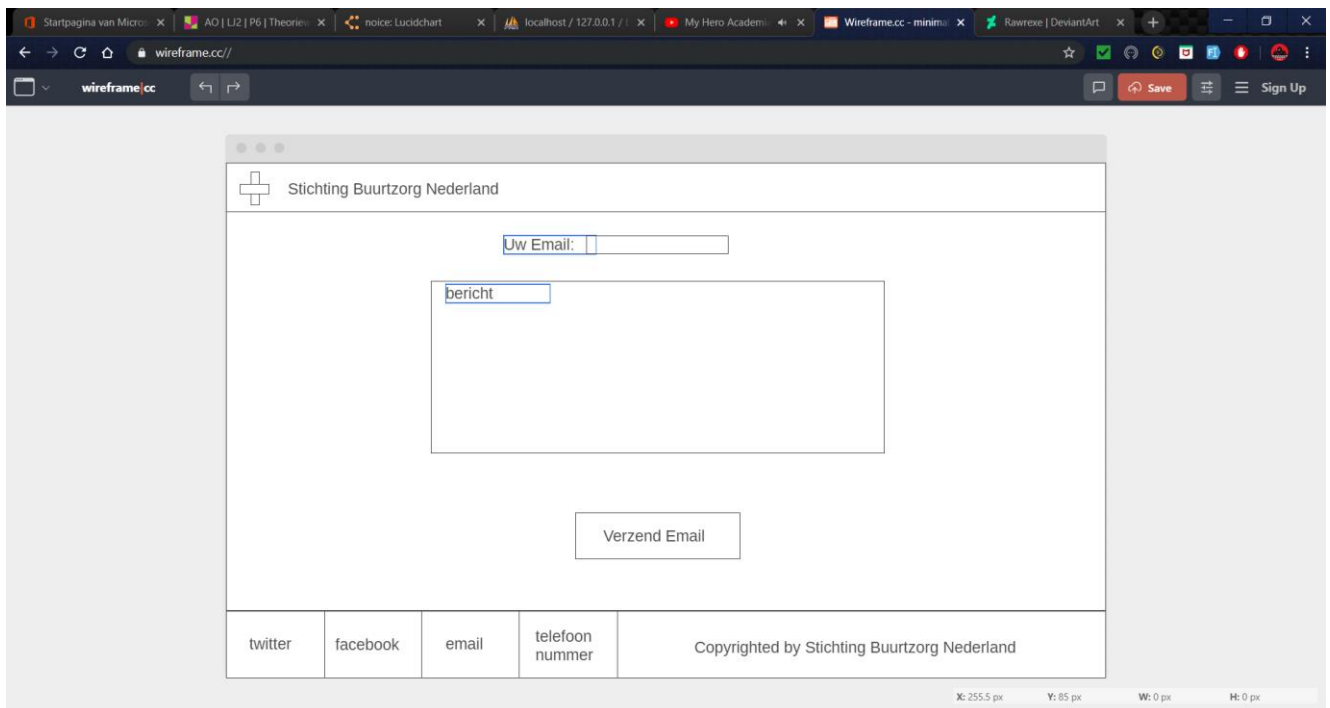
Basis lay-out



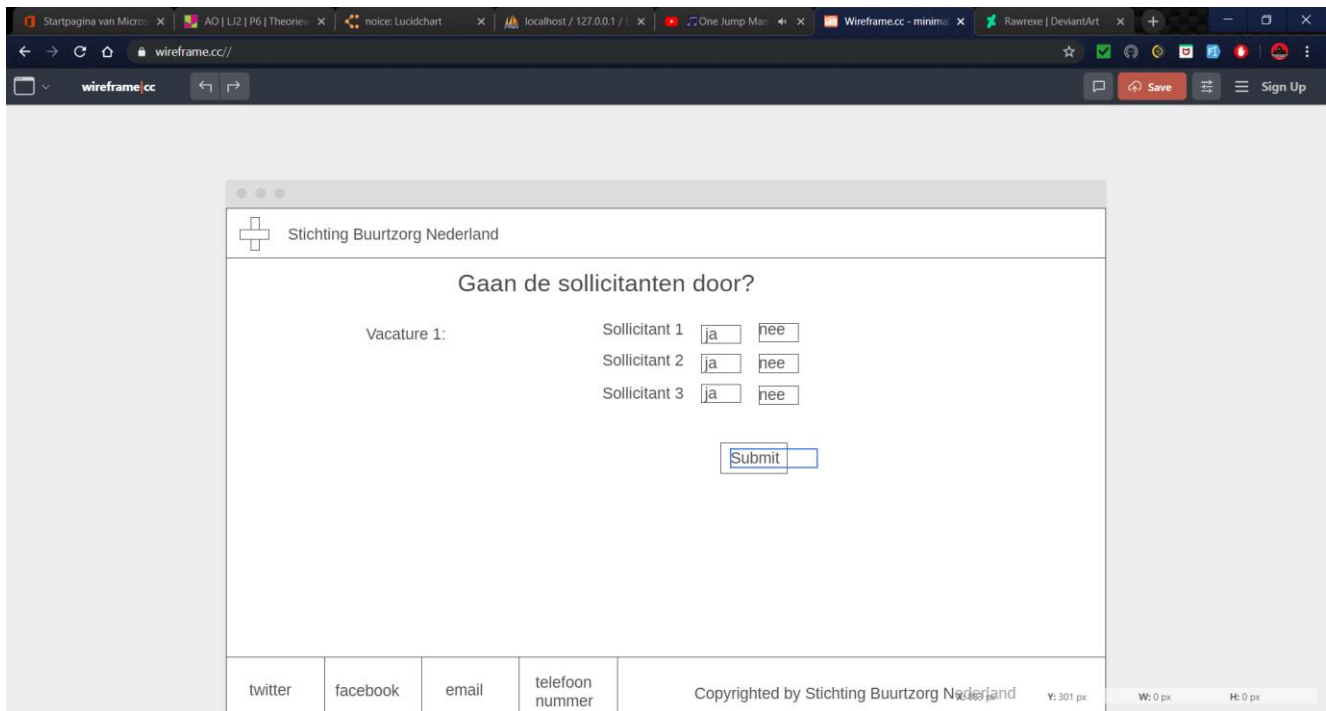
Vacature Pagina



Informatie pagina van vacature



Email pagina

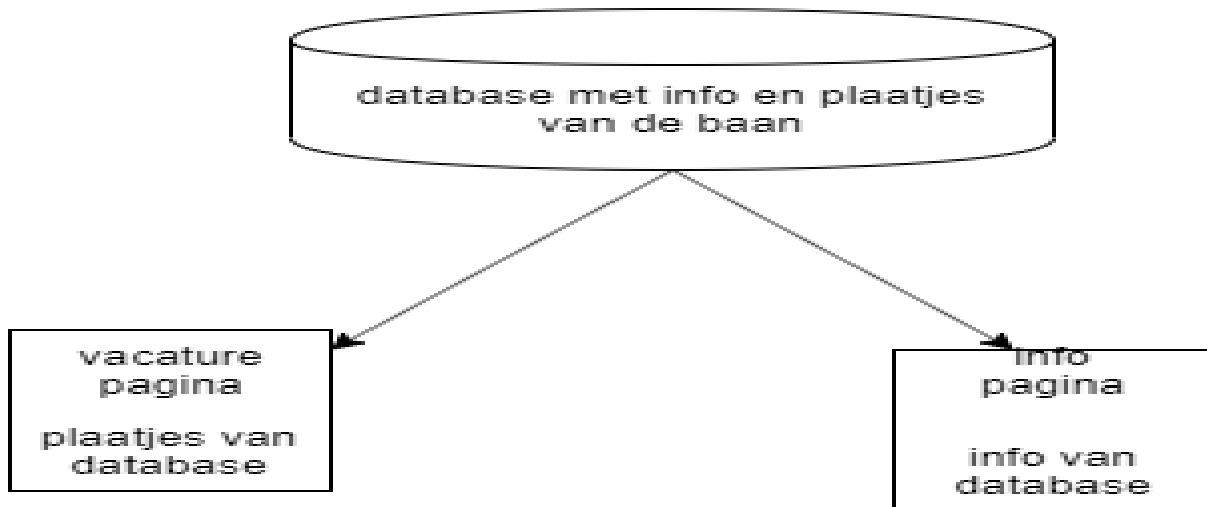


Stem pagina

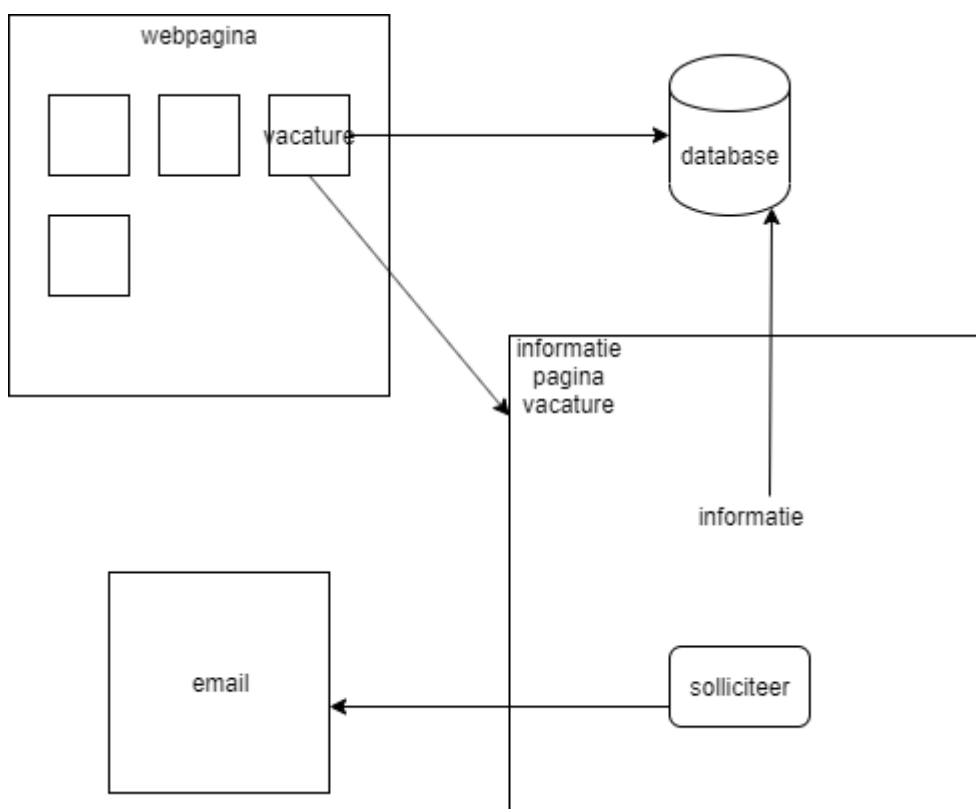
Navigatiestructuur

Bij die vacature pagina heb je een galerij waardoor je allemaal vacatures kan bekijken als je op een knop drukt onder een foto van de vacature kan je meer informatie krijgen wat die baan inhoud. Die pagina waar meer info staat, zit in de database. Onder die informatie kun je op een knop drukken en meteen een mail schrijven naar de stichting zodat ze weten dat je een baan wilt hebben.

Gebruikersscherm



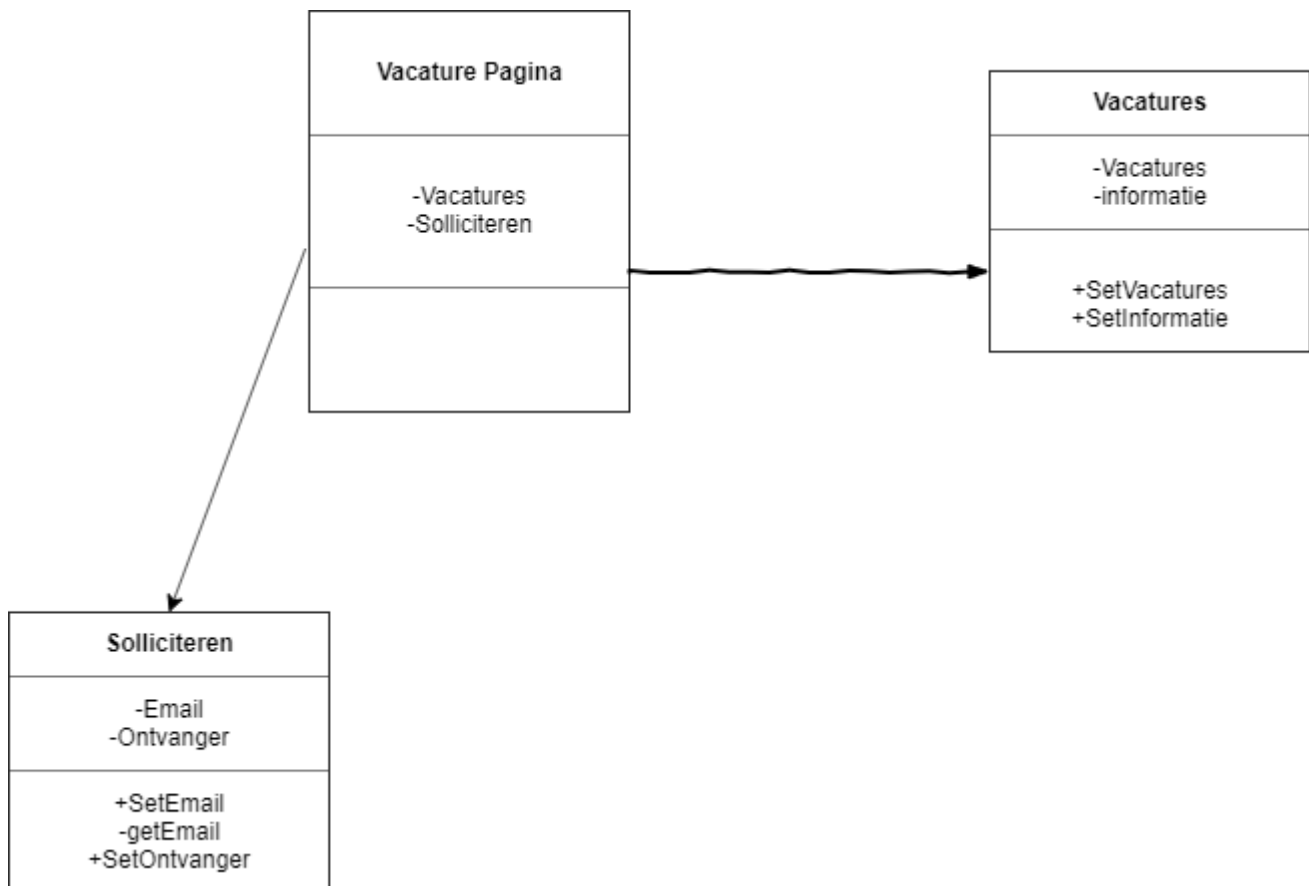
Usecases



De pagina wordt gebruikt voor de mensen die een baan willen hebben, je hebt een galerij met banen die allemaal in de database staan, zoals: de foto van de baan en informatie van de baan. De informatie die in de database staat komt in de informatie pagina terecht als je op een van de knop waar de vacature erop zit. In die pagina kun je alle informatie lezen wat je bij die baan doet. Onder die informatie

heb je een knop waardoor je een mail kan schrijven naar de mensen die je sollicitatie opvangen.

Klassendiagram



Uitvoerontwerp

Het begint de vacature pagina, daar staat alle foto's van de database bij het tabel Tb vacature. Onder al die foto's heb je een knop die naar een pagina gaat met alle informatie die ook in de database staat, in die pagina heb je de foto die je bij de vacaturepagina hebt, onder die foto heb je de informatie die in de database staat, daarmee kan degene die de baan wilt alles doorlezen wat deze baan inhoud, onder die descriptie heb je een knop waardoor je een mailtje kan schrijven naar Stichting Buurtzorg Nederland.