


Warda SOULAIMANA


Alternance en Data analyste


Étudiante en Master 1 MIAGE, je recherche une alternance pour mon Master 2. Intéressée par le secteur de la data, je souhaite développer mes compétences en analyse et visualisation de données dans un environnement stimulant, en alternant 4 semaines en cours et 4 semaines en entreprise.

 @warda-soulaimana3004

 @WarySlmn

 Lyon, Île-de-France, Nancy, Metz

 soulaimanawarda01@gmail.com

 07 69 16 61 33

Expériences professionnelles

- Gestionnaire de bases de données**
Voysen
04/2024 – 06/2024 *Paris*
- **Stage**
 - Vérification et mise à jour des données produits
 - Ajout de nouvelles caractéristiques produits
 - Génération de rapports et validation des mises à jour
- Gestionnaire de bases de données**
Smart Control
02/2022 – 05/2022 *Tunis*
- **Stage**
 - Mise à jour et vérification des données clients sous Excel
 - Recueil des besoins clients lors d'ateliers
 - Création et gestion de tableaux pour l'analyse

Diplômes

- Master 1 MIAGE**
Université de Lorraine (IDMC)
09/2024 *Nancy*
Modules : **Conception de systèmes d'information**, gestion de projets, intelligence artificielle, Méthodes agiles, jeu d'entreprise, Management des équipes, **Statistiques**
- Licence MIASHS parcours MIAGE**
Université de Lorraine (IDMC)
09/2023 – 06/2024 *Nancy*
Modules : **Modélisation de bases de données**, programmation avancée, rédaction de cahiers des charges, **Analyse de données**, Gestion Commerciale
- Licence informatique**
Ecole Polytechnique Méditerranéenne
10/2021 – 06/2023 *Tunis*
Modules : Méthodes agiles, réseaux, IoT, développement web, bases de données

Langues

Français

Anglais

Intermédiaire Avancée

Coréen

Intermédiaire

Compétences

Savoir-faire

- Gestion de bases de données**: [SQL](#), SQL Server, PostgreSQL
- Langage de programmation** : [Python](#), Java, Javascript
- Développement Web** : PHP, HTML, CSS, Laravel, Symfony
- Analyse de données** : Python librairie ([Pandas](#), [Numpy](#), [Matplotlib](#)) ,R, Excel
- Data Visualisation** : [Power BI](#), [Tableau](#)
- Gestion de projets** :
 - Élaboration et suivi de plannings (Gantt, PERT)
 - Rédaction de spécifications fonctionnelles
 - Coordination des tâches et équipes (Trello)

Savoir-être

- Adaptabilité
- Curiosité et soif d'apprendre
- Capacité d'analyse et esprit critique

Projets

- Étude des causes d'échec d'un projet SharePoint et proposition de solutions**
Projet académique
10/2024 *Nancy*
 - Objectif** : Identifier les facteurs ayant conduit à l'échec du projet
 - Méthodologie** : Analyse approfondie des rapports du projet et entretiens avec les parties prenantes
 - Résultats** : Proposition de solutions pour relancer le projet et gestion du changement
- COVID DEATH**
Projet personnel
09/2024 *Nancy*
 - Objectif** : Analyser les données de la population touchée par le Covid dans chaque pays
 - Résultat** : **Données nettoyées et standardisées avec SQL**, puis rapport visuel créé avec Tableau Public. [Covid Deaths Project](#) | [Tableau Public](#)

Centres d'intérêt

Lecture

Genre : thrillers, young adult

Voyage

Découverte culturelle