



GUIA DE ACESSO DA PLATAFORMA JOBCREATORS

Como acessar a plataforma?

👉 Você receberá um email te convidando para realizar o primeiro login na plataforma (não esqueça de verificar o seu spam, ok?).

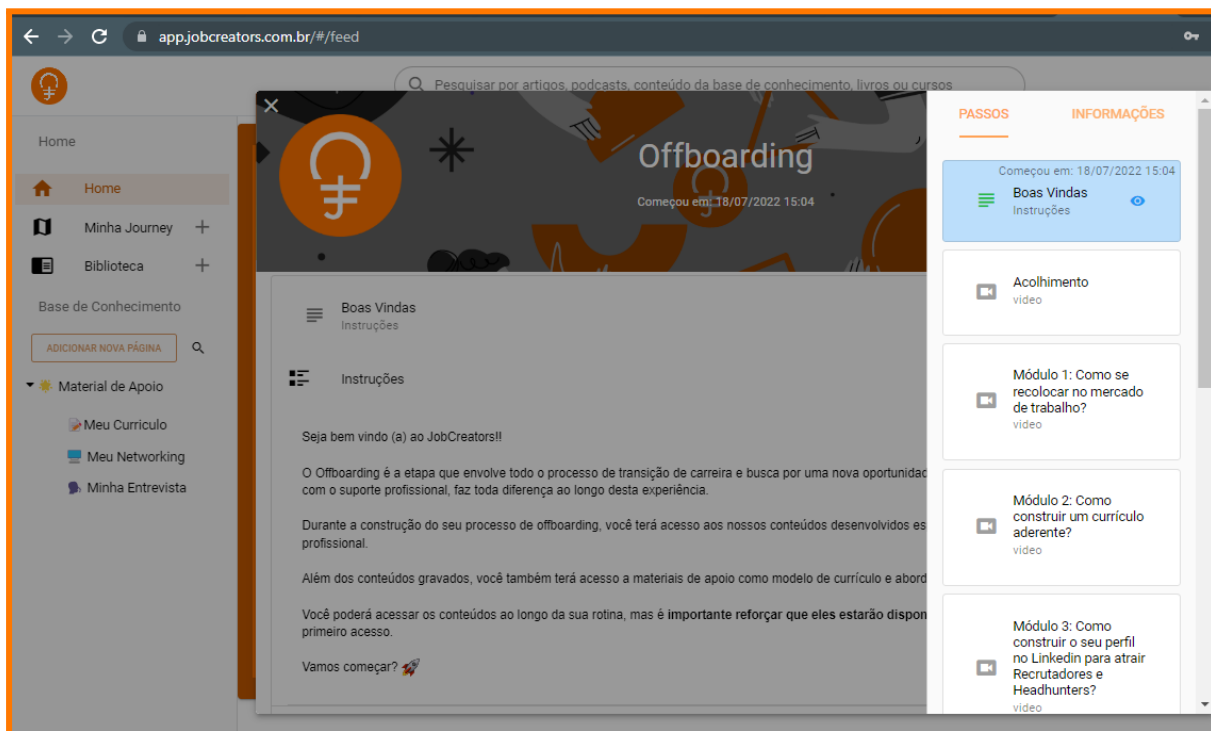
👉 É importante reforçar, não tente logar na plataforma com um endereço de email diferente, para você ter acesso, o email de login deve ser igual ao qual foi enviado o convite de acesso a JobCreators.

👉 Após o primeiro login, você pode acessar o nosso site <https://jobcreators.work/> e clicar em “login” para ter acesso a sua jornada.

Como acessar as videoaulas da minha jornada?

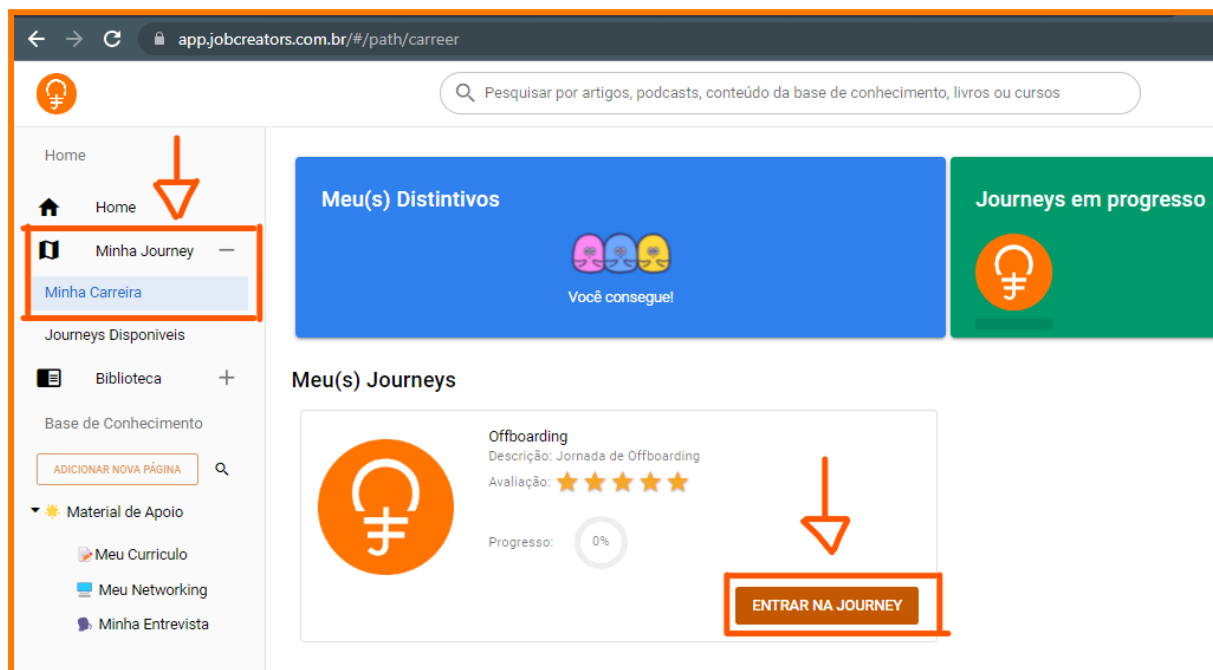
👉 Você poderá acessar as videoaulas de 3 formas, mas é importante reforçar que para avançar nos módulos, você deve assistir no mínimo 90% de cada conteúdo.

1. Após realizar o seu login, aparecerá uma tela para que você já possa iniciar a sua jornada ou então retomar do ponto em que parou desde o seu último acesso.

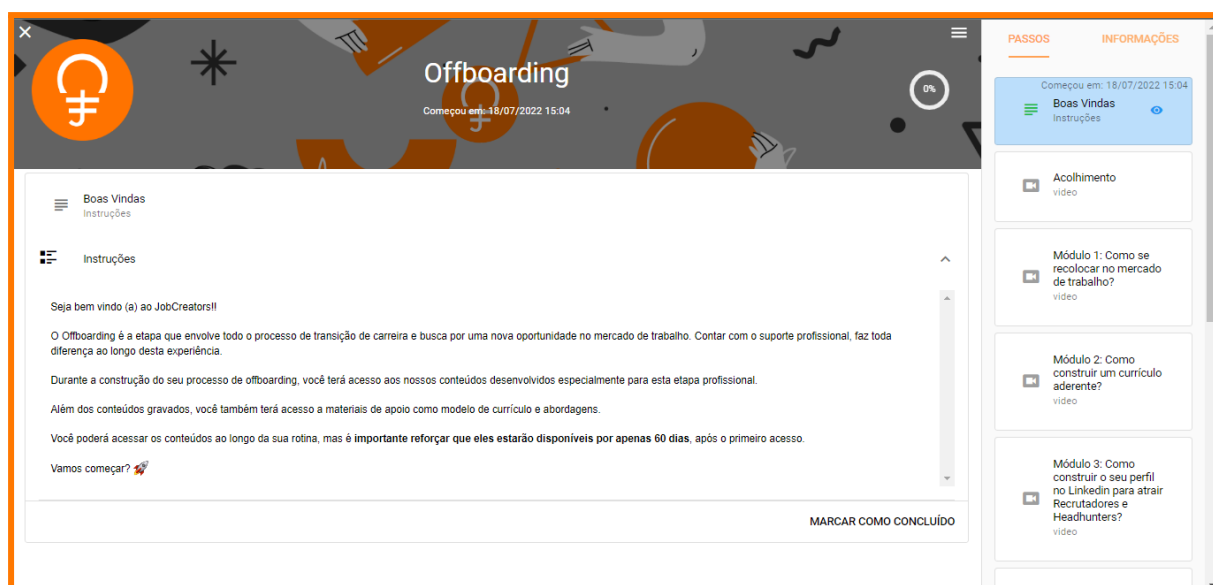




2. Ao fechar a tela anterior, você pode acessar a sua jornada novamente através do caminho: **Minha Journey** -> **Minha Carreira** -> **Entrar na Journey**



3. Após entrar na Journey, você terá acesso a sua jornada:





4. Ao fechar a tela de jornada inicial, você pode acessar a sua jornada novamente através do botão localizado ao lado direito da sua tela inicial. Após clicar em **Offboarding**, você deverá clicar em **continuar** para retomar ou iniciar a sua jornada.



Como acessar os materiais de apoio?

👉 Os materiais de apoio estão disponíveis dentro da plataforma e você poderá acessá-los a qualquer momento durante a sua jornada. Além de acessar os materiais, você pode baixá-los para utilizar durante o seu processo de recolocação profissional.

