

1) Frontend

Vídeo 01: [How To Use The Spotify API In Your React JS App](#)

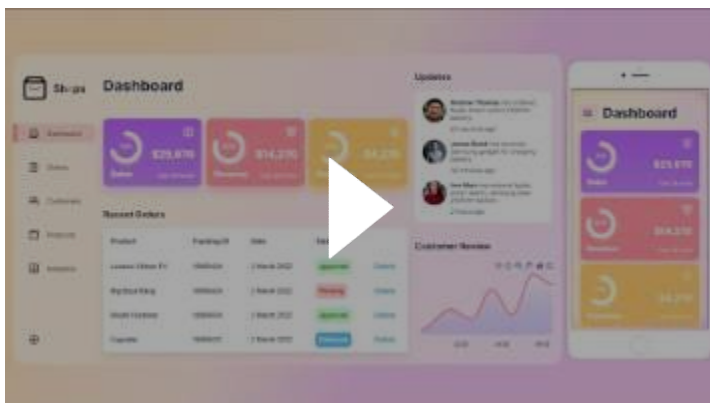


Objetivo: Criar um frontend simples utilizando o React acessando o backend do Spotify

Atividades:

- Assistir e replicar o vídeo na máquina local;
- Criar uma versão da aplicação utilizando outra API do Spotify (lista de API's: <https://developer.spotify.com/documentation/web-api>)
- Enviar o projeto github para o Wellington

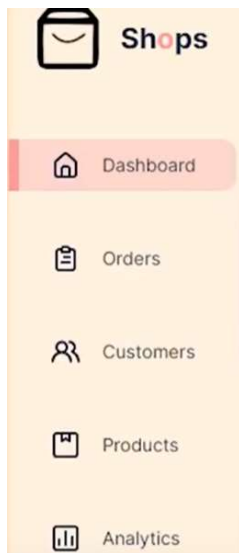
Vídeo 02: [React Responsive Admin Panel Tutorial | React Admin Dashboard Template Design | For Beginners](#)



Objetivo: Entender o potencial do React

Atividades:

- Baixar o código fonte e executar na máquina local
- Não é necessário assistir o vídeo inteiro
- Criar uma versão com as seguintes modificações:



Barra lateral:

- Alterar o nome dos cinco itens;
- Altera a cor para um tom de verde



Dashboard miniatura:


- Alterar 80% para 50%
- Alterar valor de 14.270 para 12.345




Dashboard expandido:

- Alterar valores do gráfico


Updates



Andrew Thomas has ordered Apple smart watch 2500mh battery.
25 seconds ago



James Bond has received Samsung gadget for charging battery.
30 minutes ago



Iron Man has ordered Apple smart watch, samsung Gear 2500mh battery.
2 hours ago

Mensagens

- Alterar texto e foto do James Bond

Recent Orders				
Product	Tracking ID	Date	Status	
Lasania Chiken Fri	18908424	2 March 2022	Approved	Details
Big Baza Bang	18908424	2 March 2022	Pending	Details
Mouth Freshner	18908424	2 March 2022	Approved	Details
Cupcake	18908421	2 March 2022	Delivered	Details

Tabela

Deixar:

- 2 linhas com status "Delived"
- 1 linha com status "Pending"
- 1 linha com status "Approved"

Enviar o projeto github para o Wellington