


RAPPORT REFONT SIMPLON

Photoshop
Balsamiq
XD



WEB AGENCY



Wizards
2019/2020

SOMMAIR

Introduction.....

Organisation Trello.....

Création organisation

Github.....

Low fi balsamiq....

High fi photoshop...

La charte graphique....

Prototype....

Conclusion....

Introduction

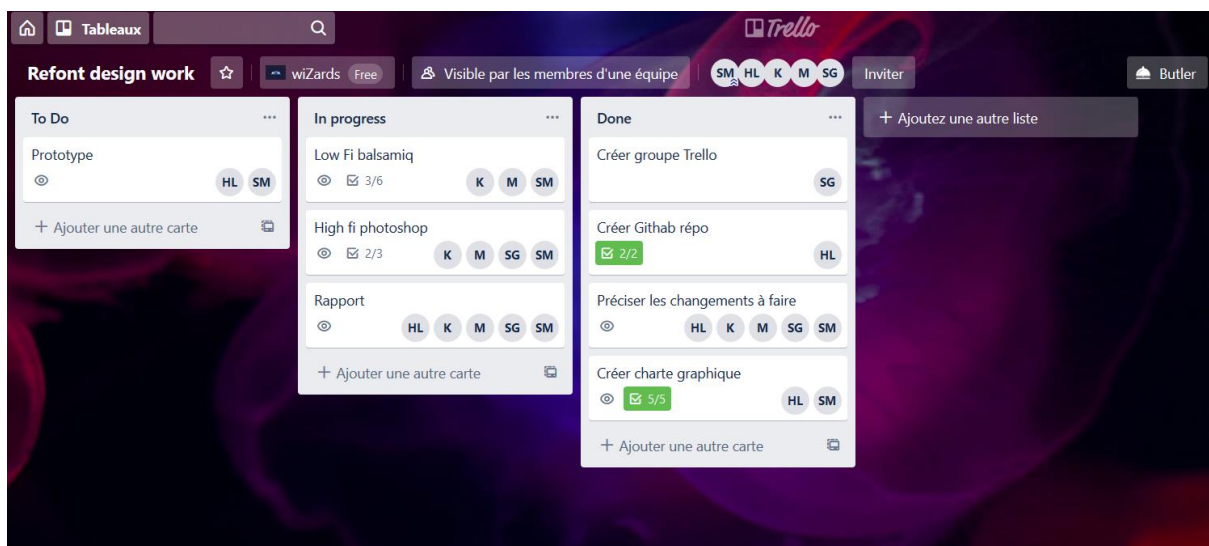
Une **refonte de site web** consiste à modifier son apparence en profondeur avec un nouveau Webdesign. Une refonte de site web est une intervention de fond sur l'aspect visuel d'un site internet et dans de nombreux cas sur sa structure également. En fonction de projet de refonte, des objectifs et de « l'état » de site internet, l'intervention de refonte sera plus ou moins lourde. C'est l'analyse de projet qui déterminera l'étendue de la refonte de site web.

Dans la pratique, on distingue deux principales typologies de refonte :

1. La **refonte visuelle** : elle se caractérise par la modification du Webdesign, quelques modifications au niveau du contenu, de l'arborescence et éventuellement l'ajout de fonctionnalités.
2. La **refonte visuelle et structurelle** : c'est à la fois un relookage du design du site et de sa structure accompagnée de profonds changements au niveau de l'arborescence. Une refonte structurelle implique souvent un changement de CMS (*système de gestion de contenu*).

Organisation de groupe et tâches sur trello

La première étape que notre groupe à réalisé lors de ce brief niveau 2 du design est d'organiser le travail sous forme de méthode agile sur la plateforme Trello, en créant des listes (To Do , in progress , Done) et dans chaque liste on a ajouté des tâches à réaliser avec une check- liste et une attribution de rôle pour chaque tâche.



Chaque tâche finie est cochée et lorsqu'un ensemble de tâche est fini la carte correspondante est positionnée dans la liste convenable.



Création d'un répo sur Github

Une fois le trello créé et les tâches affectées, on crée un répo GitHub où on pourra déposer nos fichiers du brief et réaliser les commits en groupe.

WiZarDs-707 / WiZarDs-707

Watch

0

Star

0

Fork

0

Code

Issues 0

Pull requests 0

Actions

Projects 0

Wiki

Security

Insights

No description, website, or topics provided.

7 commits

1 branch

0 packages

0 releases

3 contributors

Branch: master

New pull request

Create new file

Upload files

Find file

Clone or download

SaraMarhoum Add high fi wireframe à propos

Latest commit bca86a5 4 hours ago

Style guide	Add style guide	yesterday
Wieframe High fi	Add high fi wireframe à propos	4 hours ago
Wireframe Low fi	add file balsamiq	6 hours ago
assets	Add files	yesterday
README.md	Initial commit	6 days ago

README.md

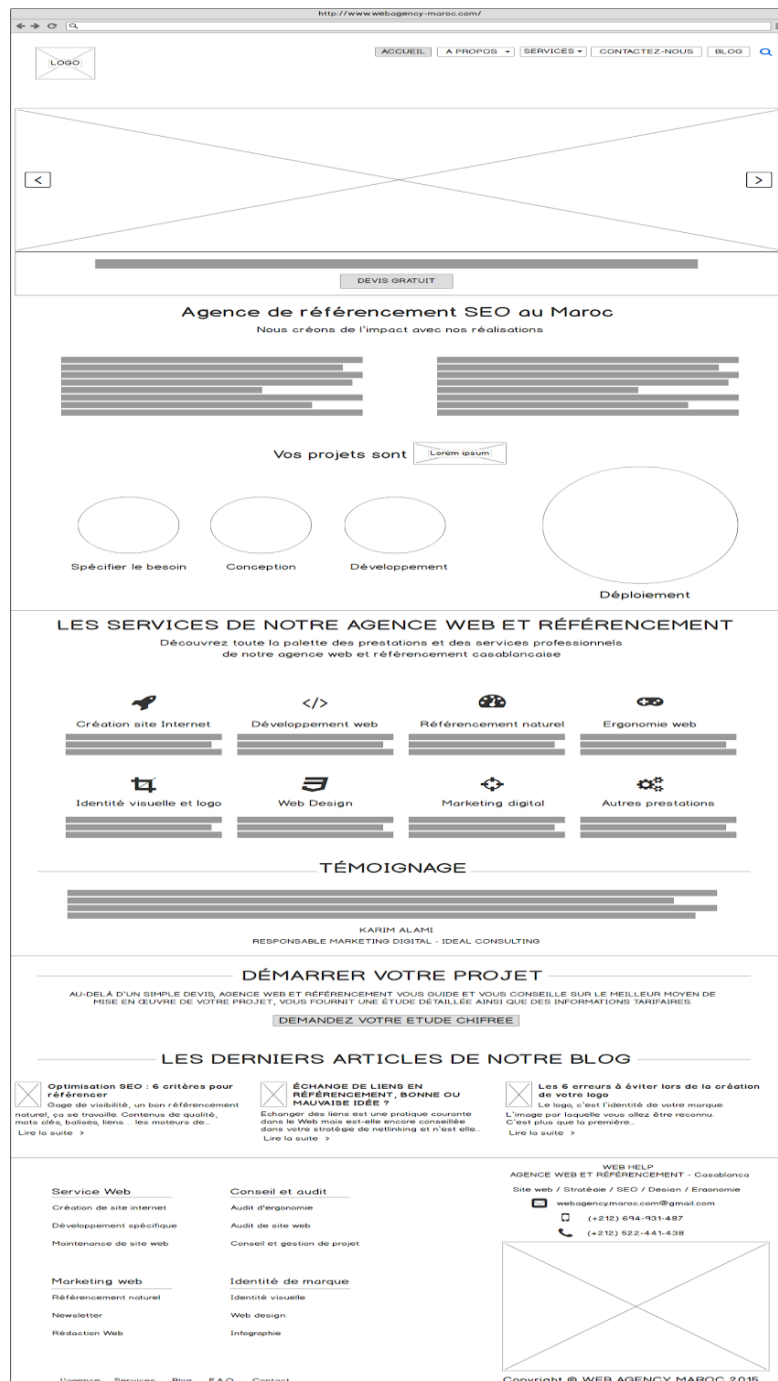
WiZarDs-707

Cela permet de gérer le travail collectif avec un suivi détaillé de l'avancement de ce dernier et garder une trace de toute modification et même celui qui l'a réalisé.

Low fi balsamiq

Lors de cette étape de low fidelity, nous avons effectué les première wireframes pour schématiser les changements qu'on allait réaliser sur la page web attribuée.

Bien entendu ce sketching est loin d'être fidèle au résultat final, d'où sa nomination... Mais ça nous permet de visualiser nos idées afin de prendre facilement des décisions pour la suite du design.




Charte graphique

IU STYLE GUIDE

Colors

Background colours



Text colours



Typography

FONT | STYLE | SIZE | LINE HEIGHT | COLOR

Header1: "Open Sans" | normal | 36px | 44px | #1d2127

The quick brown fox jumps over the lazy dog

Header2: "Open Sans" | normal | 30px | 40px | #1d2127

The quick brown fox jumps over the lazy dog and feels as if he were in the seventh

Header3: "Open Sans" | normal | 19.6px | 23.52px | #ffffff

The quick brown fox jumps over the lazy dog and feels as if he were in the seventh heaven

Header4: "Open Sans" | normal | 20px | 27px | #1d2127

The quick brown fox jumps over the lazy dog and feels as if he were in the seventh heaven

Header5: N/A | N/A | N/A | N/A | N/A

The quick brown fox jumps over the lazy dog and feels as if he were in the seventh heaven

Header6: N/A | N/A | N/A | N/A | N/A

Lorem ipsum dolor sit amet, consectetur adipiscing elit. Fusce id tempus tellus. Ut consectetur congue turpis, nec vestibulum nulla ullamcorper a. Cras congue tellus et diam blandit porttitor. Aliquam elit orci, interdum vitae hendrerit id, semper non nisl.


Body: "Open Sans" | normal | 14px | 22px | #777777

Lorem ipsum dolor sit amet, consectetur adipiscing elit. Fusce id tempus tellus. Ut consectetur congue turpis, nec vestibulum nulla ullamcorper a. Cras congue tellus et diam blandit porttitor. Aliquam elit orci, interdum vitae hendrerit id, semper non nisl

Botons



Iconography


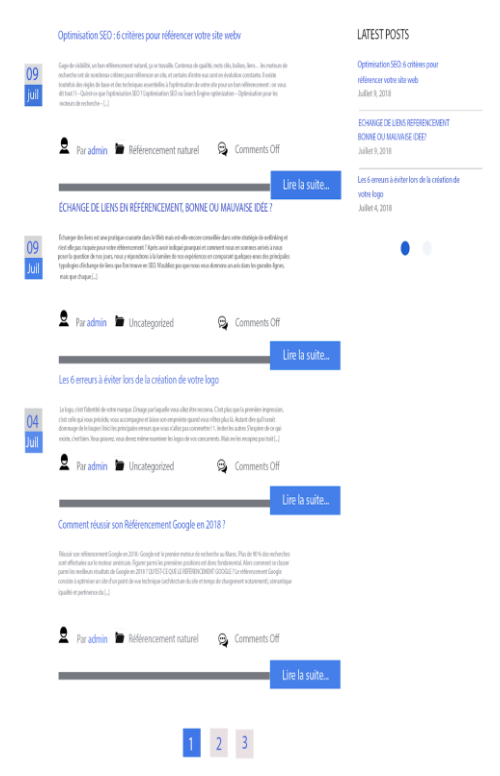


Miscellaneous

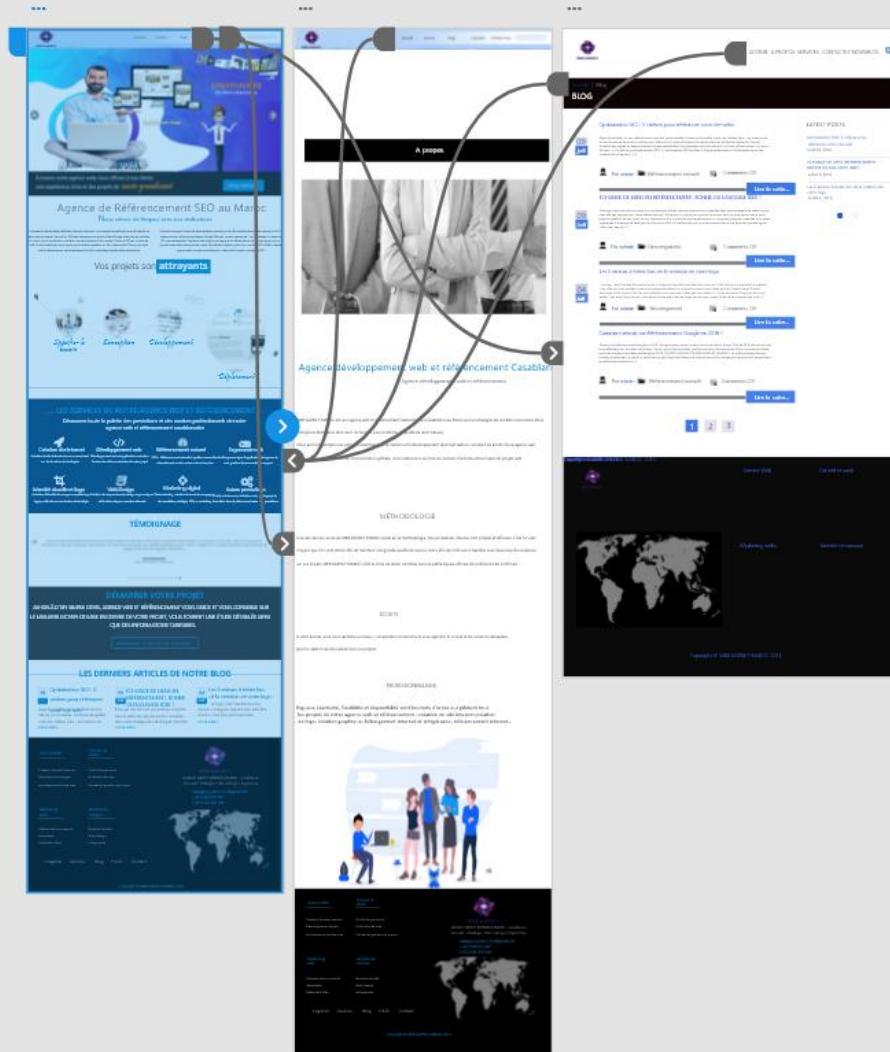
Hight fi Photoshop



Agence développement web et référencement Casablanca



Prototype



Conclusion

Pendant notre travail sur ce brief projet on a pris les points suivants:

- Comment gérer le stress sous une certaine durée du temps.
- Comment diviser les tâches entre nous justement.

Parmi les difficultés ce qu'on a trouvé, est la prise de décision des changements demandés.