

Effacer tous les segments

Utilisateurs

Tout

Type de vélos

Tout

Saison

Tout

840

Nombre de stations

4528312

Nombre total de trajets

21,71

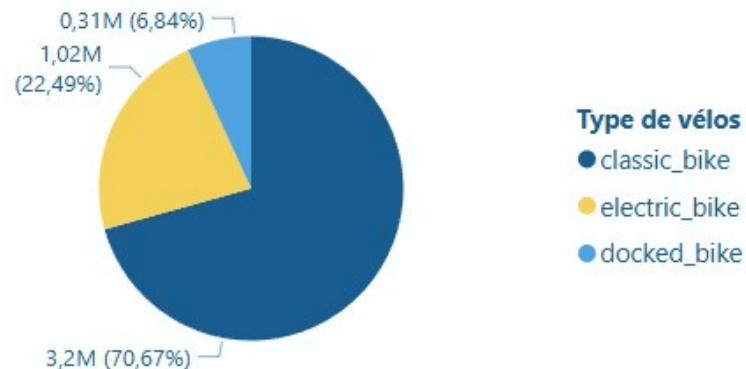
Durée moyenne des trajets

2,16

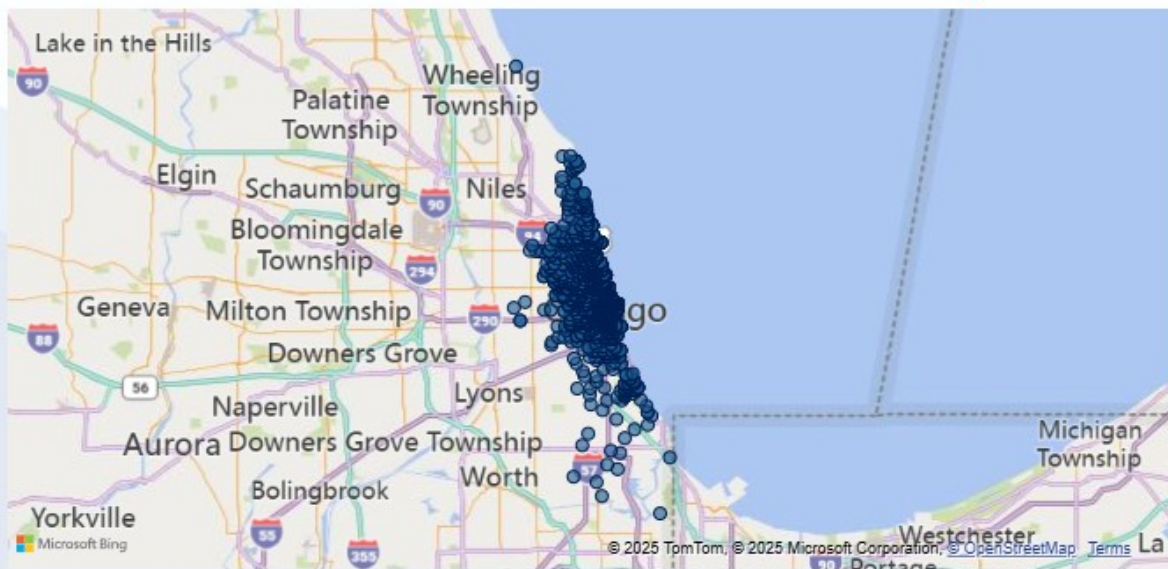
Distance moyenne de trajet

Vue Générale

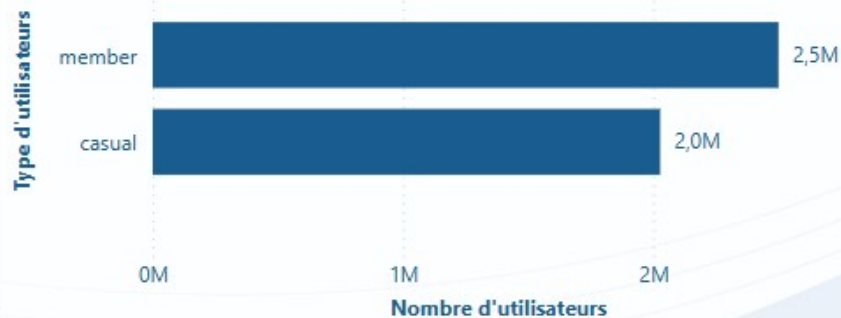
Répartition des vélos utilisés



Coordonnées des stations de vélos de Chicago



Répartition des utilisateurs selon leur statut



Effacer tous les segments

Utilisateurs

casual

Type de vélos

Tout

Saison

Tout

Vue Générale

834

Nombre de stations

2027697

Nombre total de trajets

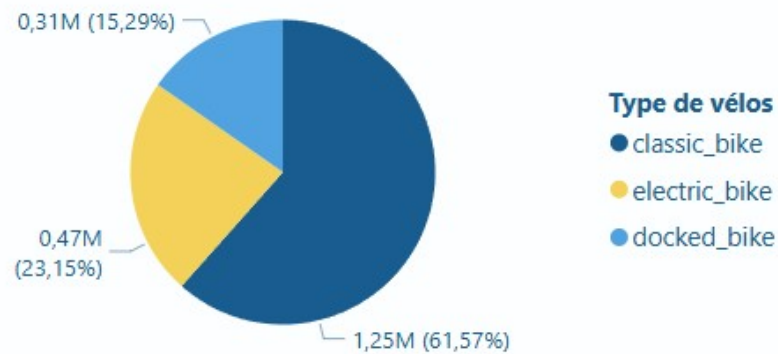
31,99

Durée moyenne des trajets

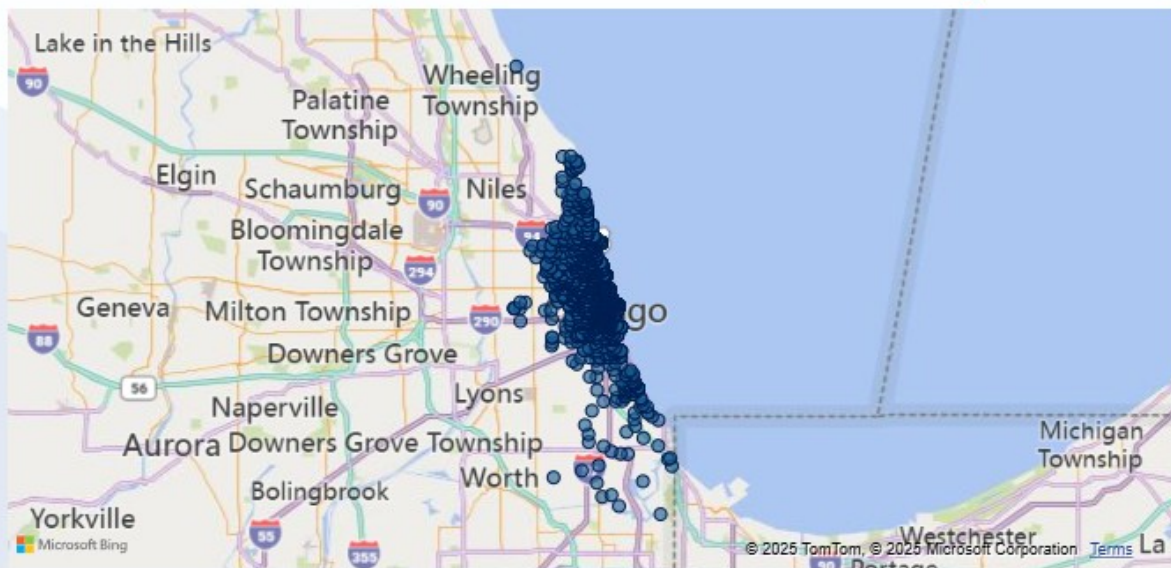
2,20

Distance moyenne de trajet

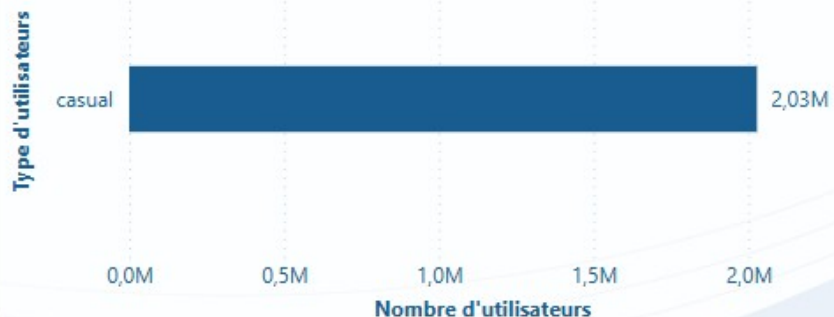
Répartition des vélos utilisés



Coordonnées des stations de vélos de Chicago



Répartition des utilisateurs selon leur statut



Effacer tous les segments

Utilisateurs

member

Type de vélos

Tout

Saison

Tout

Vue Générale

808

Nombre de stations

2500615

Nombre total de trajets

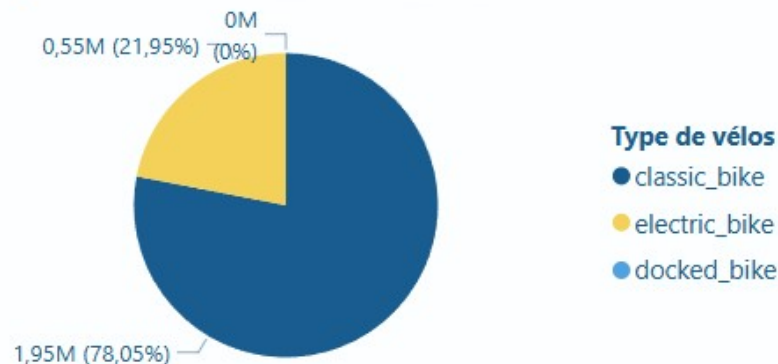
13,38

Durée moyenne des trajets

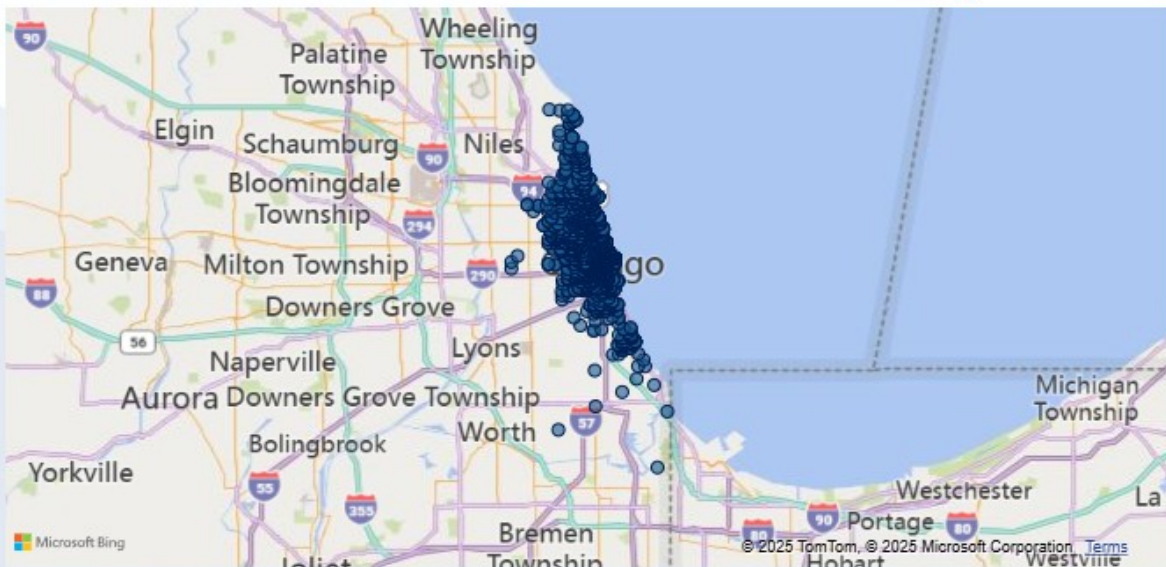
2,12

Distance moyenne de trajet

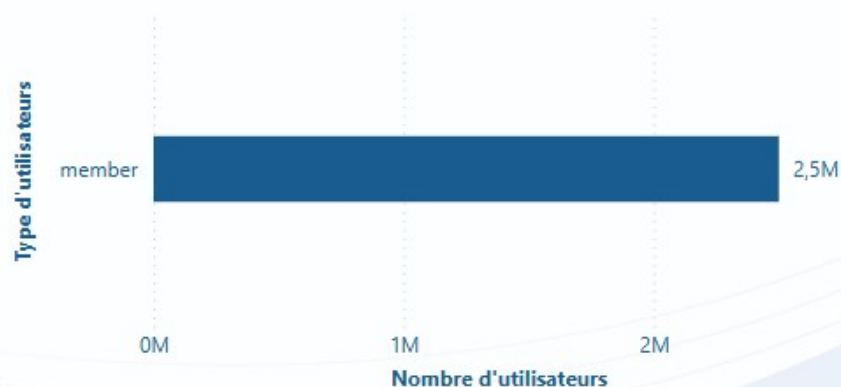
Répartition des vélos utilisés



Coordonnées des stations de vélos de Chicago



Répartition des utilisateurs selon leur statut



Effacer tous les segments

Utilisateurs

Tout

Type de vélos

Tout

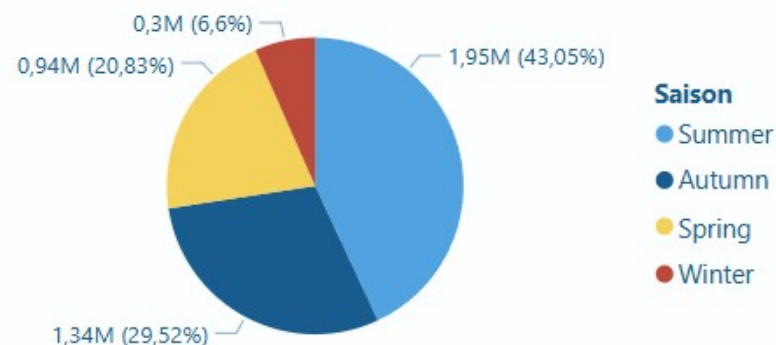
Saison

Tout

Analyse temporelle des habitudes des cyclistes

Type de trajet	Nombre d'utilisateurs	Durée moyenne (min)	Distance moyenne (km)
Return trip	280101	46,78	0,01
One-way trip	4248211	20,06	2,30
Total	4528312	21,71	2,16

Nombre d'utilisateurs selon la saison



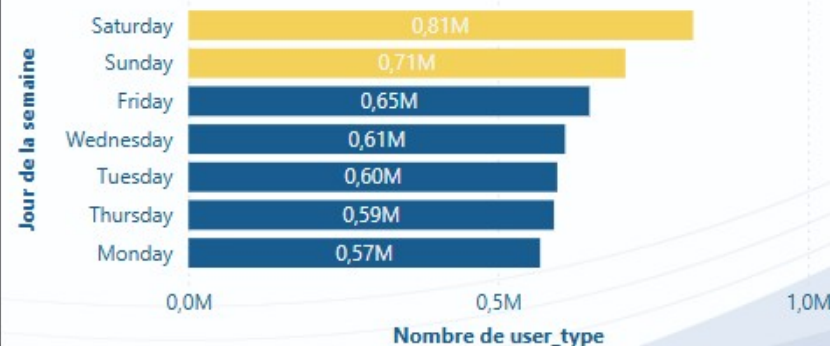
Habitude des utilisateurs au fil de l'année

Type de jour ● Weekday ● Weekend



Répartition des utilisateurs selon leur statut

day_type ● Weekday ● Weekend



Effacer tous les segments

Utilisateurs

casual

Type de vélos

Tout

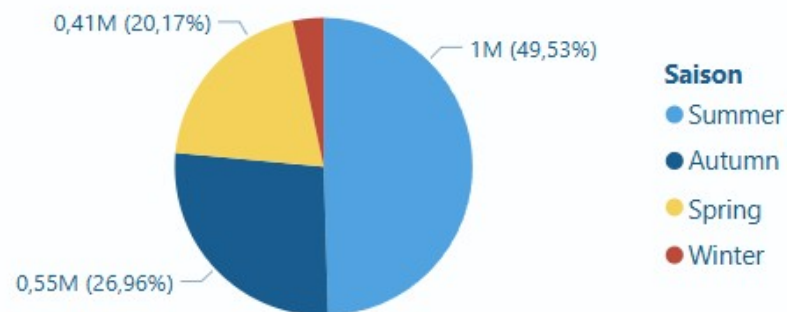
Saison

Tout

Analyse temporelle des habitudes des cyclistes

Type de trajet	Nombre d'utilisateurs	Durée moyenne (min)	Distance moyenne (km)
Return trip	206365	55,11	0,01
One-way trip	1821332	29,37	2,45
Total	2027697	31,99	2,20

Nombre d'utilisateurs selon la saison



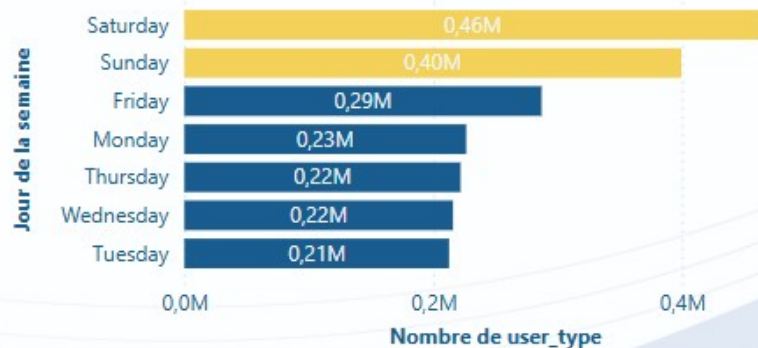
Habitude des utilisateurs au fil de l'année

Type de jour ● Weekday ● Weekend



Répartition des utilisateurs selon leur statut

day_type ● Weekday ● Weekend



Effacer tous les segments

Utilisateurs

member

Type de vélos

Tout

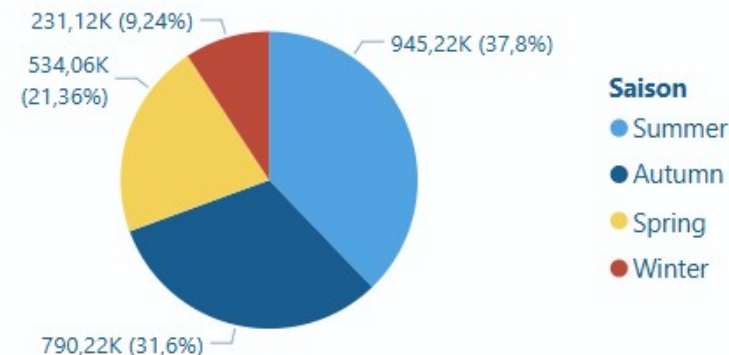
Saison

Tout

Analyse temporelle des habitudes des cyclistes

Type de trajet	Nombre d'utilisateurs	Durée moyenne (min)	Distance moyenne (km)
Return trip	73736	23,47	0,01
One-way trip	2426879	13,07	2,18
Total	2500615	13,38	2,12

Nombre d'utilisateurs selon la saison



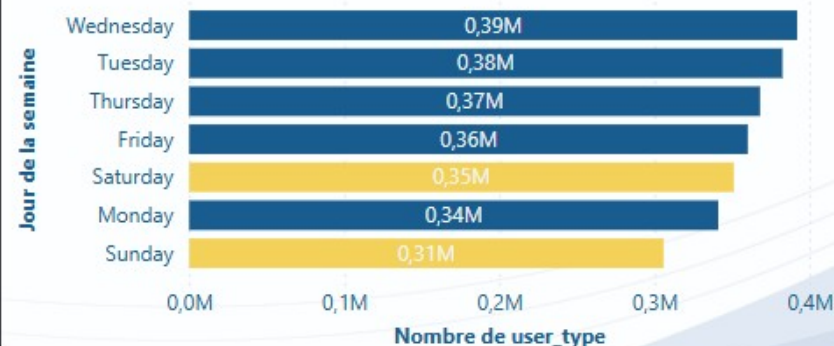
Habitude des utilisateurs au fil de l'année

Type de jour ● Weekday ● Weekend



Répartition des utilisateurs selon leur statut

day_type ● Weekday ● Weekend



Effacer tous les segments

Utilisateurs

Tout

Type de vélos

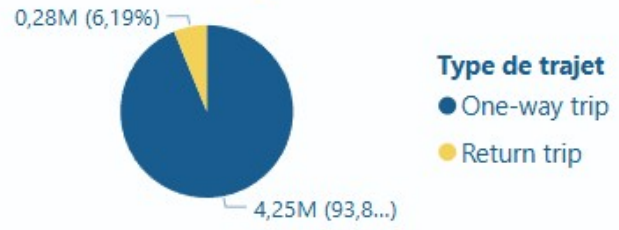
Tout

Saison

Tout

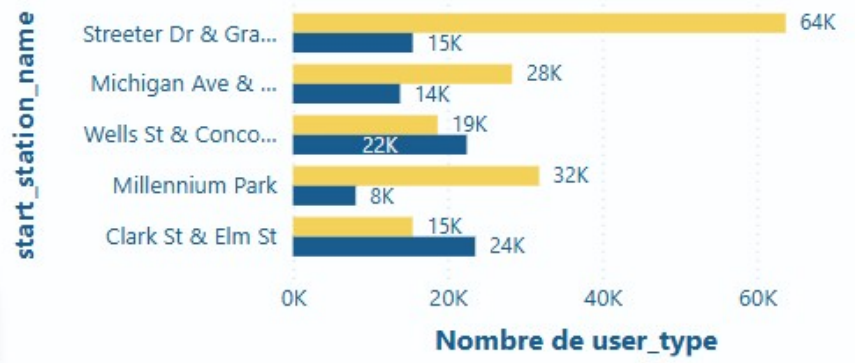
Cartographie des trajets

Nombres d'utilisateurs suivant le trajet



Top 5 des stations de "début de trajet"

user_type ● casual ● member



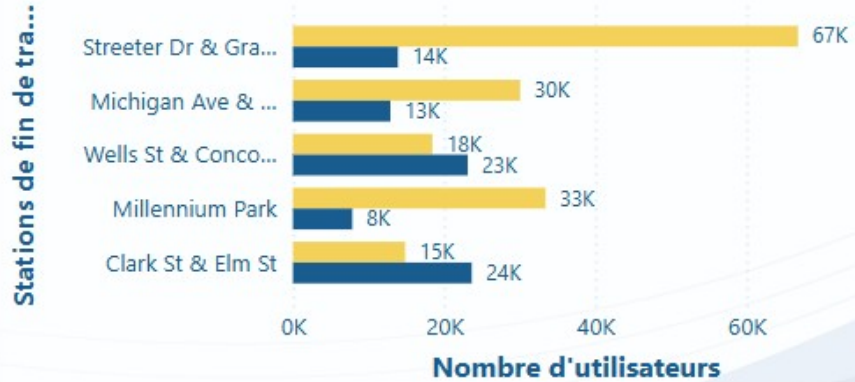
Evolution des distances parcourues en fonction de l'année

Type d'utilisateurs ● casual ● member



Top 5 des stations de "fin de trajet"

Types d'utilisate... ● casual ● member



Effacer tous les segments

Utilisateurs

casual

Type de vélos

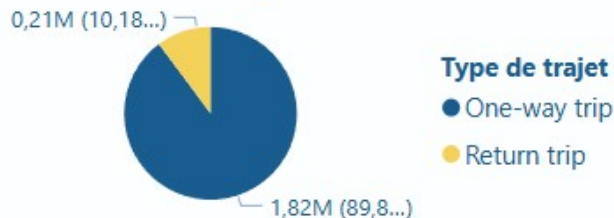
Tout

Saison

Tout

Cartographie des trajets

Nombres d'utilisateurs suivant le trajet



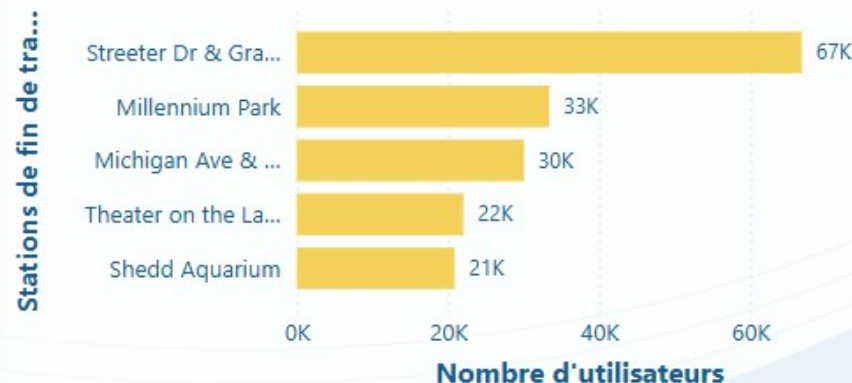
Top 5 des stations de "début de trajet"

user_type casual



Top 5 des stations de "fin de trajet"

Types d'utilisate... casual



Evolution des distances parcourues en fonction de l'année

Type d'utilisateurs casual



Effacer tous les segments

Utilisateurs

member

Type de vélos

Tout

Saison

Tout

Cartographie des trajets

Nombres d'utilisateurs suivant le trajet



Top 5 des stations de "début de trajet"

user_type ● member



Top 5 des stations de "fin de trajet"

Types d'utilisate... ● member



Evolution des distances parcourues en fonction de l'année

Type d'utilisateurs ● member

