

Les métiers de la Data

289

Nombre de métiers

73,41K

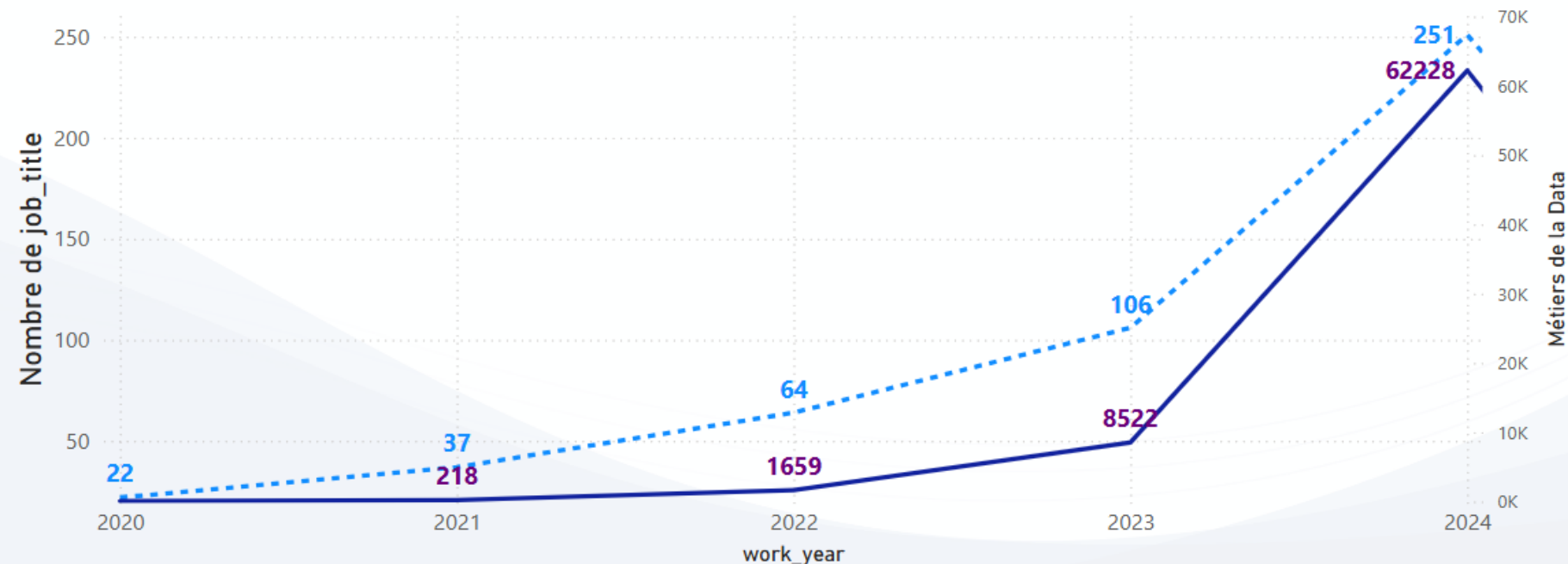
Nombre de salariés







73,41K

Nombre d'entreprises

Evolution du nombre de métiers et de salariés

● Nombre de job_title ● Métiers de la Data



Pays 
Tout 
Métiers de la Data 
Tout 
Année 
Tout 

Répartition des métiers de la Data

Répartition des pays et des métiers



Les 5 métiers les plus représentés dans la Data

Métiers	Nombre d'emplois
Data Scientist	11507
Data Engineer	9423
Software Engineer	7826
Data Analyst	7374
Machine Learning Engineer	5815

Pays dont les métiers Data sont les plus représentés

Pays	Nombre d'emplois
États-Unis	66267
Canada	2529
Royaume-Uni	2145
Australie	244
Allemagne	230

Pays

Métiers de la Data

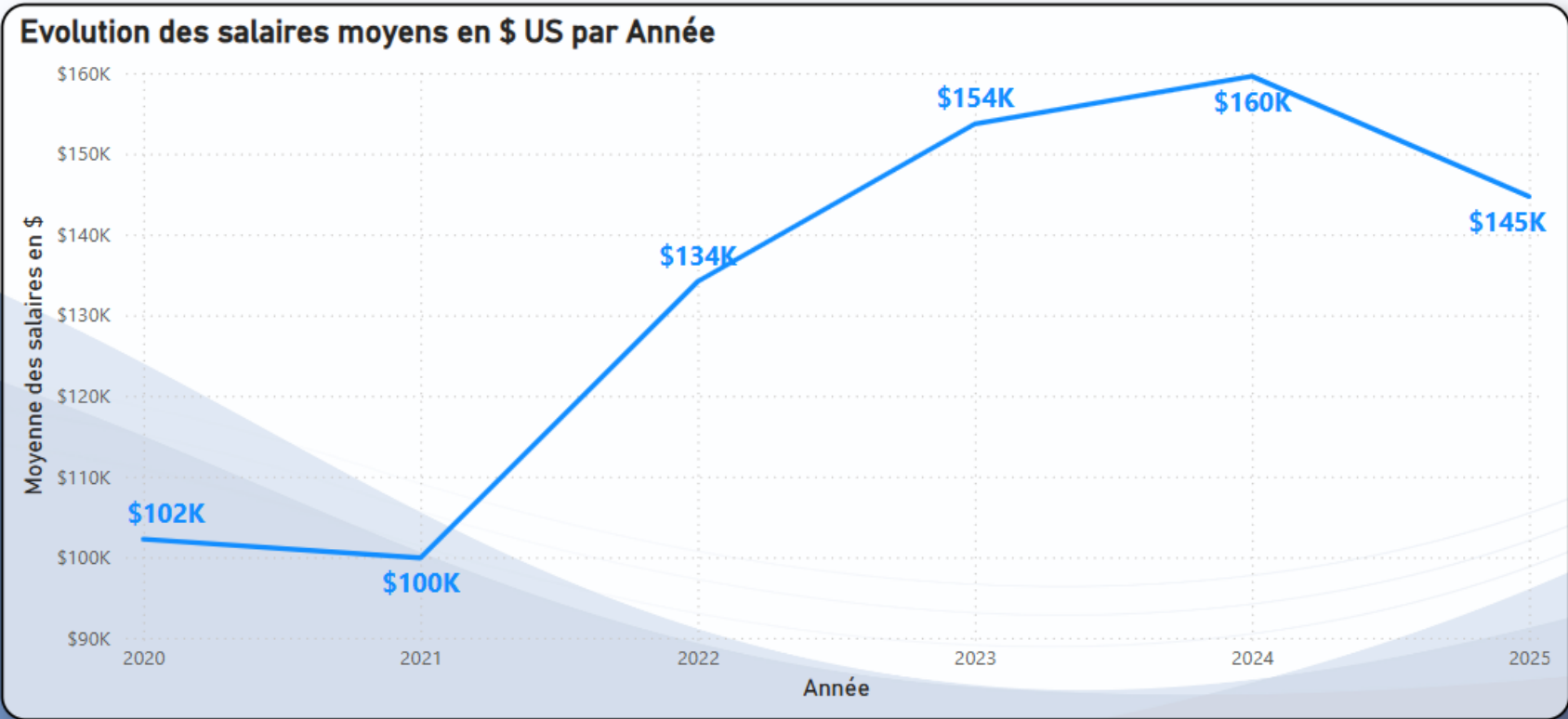
Année

Salaires dans les métiers de la Data

\$15 000
Salaire minimum

\$800 000
Salaire maximum

\$157 969,84
Salaire moyenne



Pays

Métiers de la Data

Année

Salaires dans les métiers de la Data

\$15 000

Salaire minimum

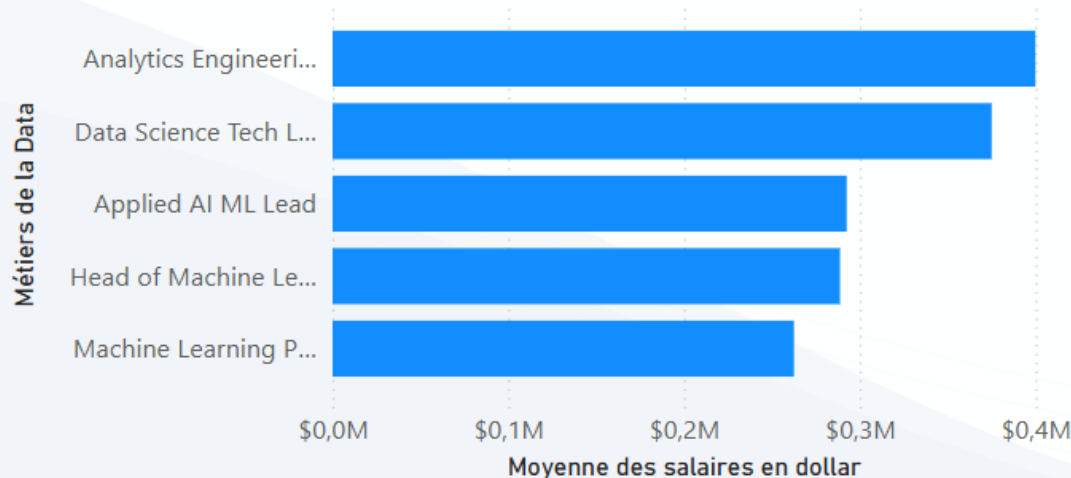
\$800 000

Salaire maximum

\$157 969,84

Salaire moyenne

Moyenne des salaires en dollar par Métiers de la Data



Moyenne des salaires en dollar US par Type de contrat

