


SCREENSHOOT APLIKASI

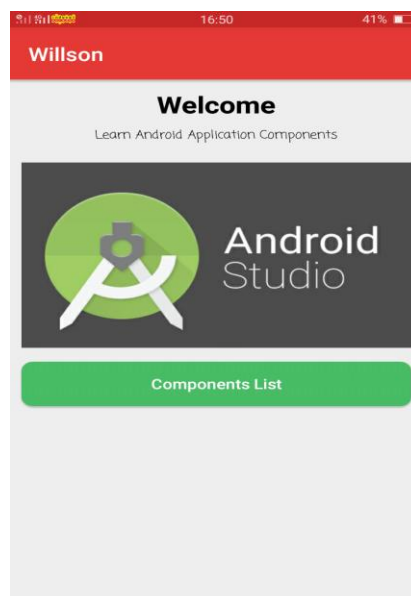
1. Splashscreen



Gambar 1 Splashscreen

Gambar diatas merupakan tampilan splashscreen aplikasi yang telah dibuat. Terdapat sebuah icon aplikasi,nama, dan progress bar. Splashscreen akan tampil selama 3 detik.

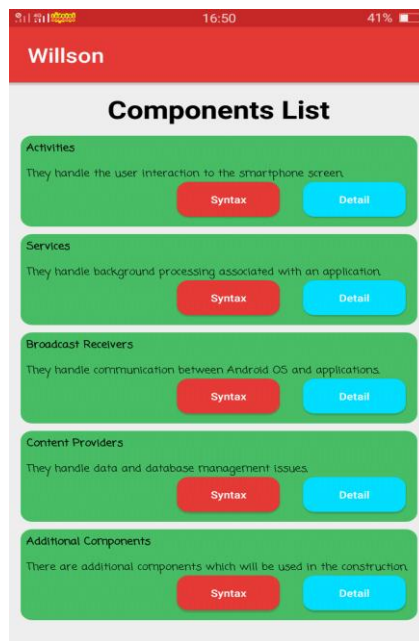
2. Menu Utama



Gambar 2 Halaman Utama

Gambar diatas merupakan tampilan menu utama aplikasi yang telah dibuat. Terdapat sebuah button yang ketika ditekan, pengguna dapat melihat daftar komponen dalam pemrograman android.

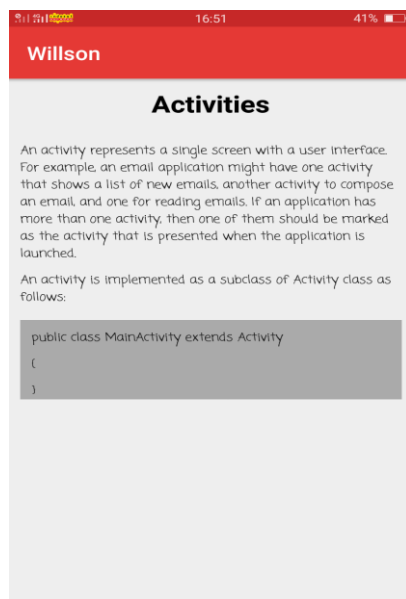
3. Daftar Komponen



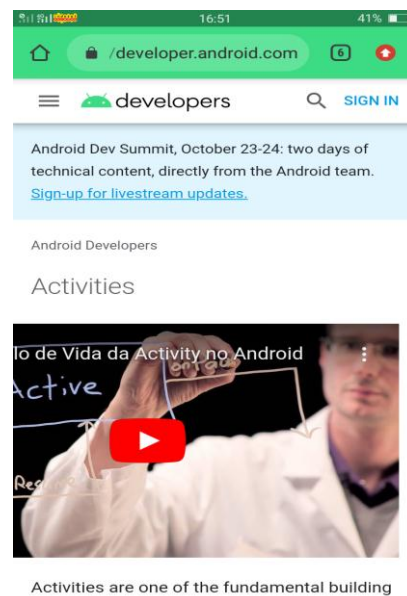
Gambar 3 Daftar *Komponen*

Gambar diatas merupakan tampilan daftar komponen pemrograman android yang muncul ketika pengguna menekan button “Components List” pada menu utama. Komponen tersebut meliputi Activities, Services, Broadcast Receivers, Content Providers, dan Additional Components. Setiap komponen terdapat button “syntax” dan “detail”.

4. Komponen Activities



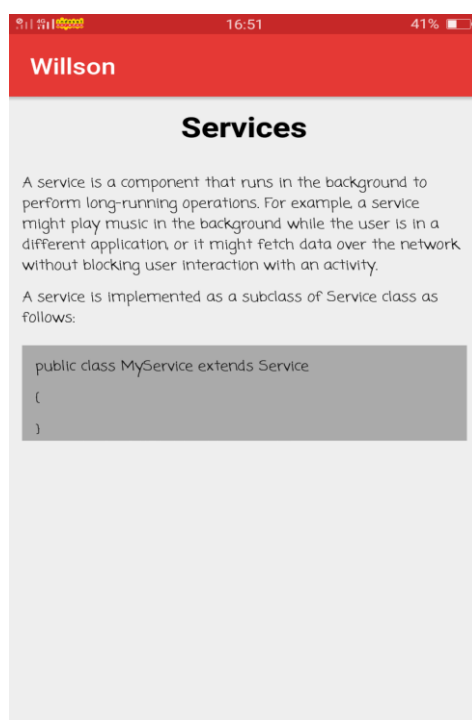
Gambar 4.1 Syntax Activities



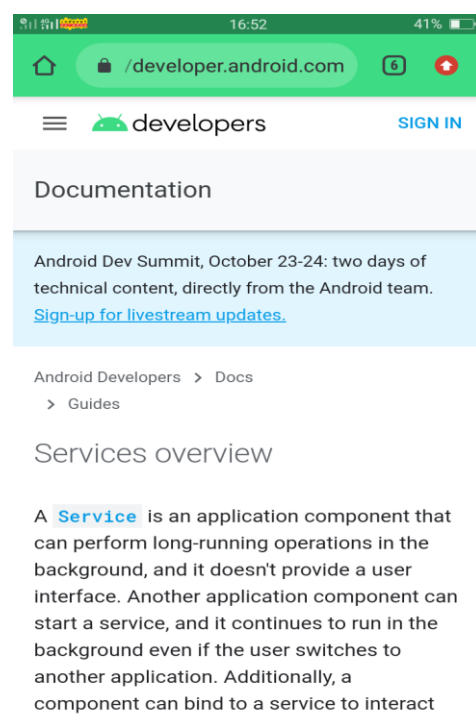
Gambar 4.2 Detail Activities

Gambar diatas merupakan tampilan dari komponen activities. Gambar 4.1 merupakan tampilan ketika pengguna menekan tombol syntax pada komponen activities, sedangkan gambar 4.2 merupakan tampilan ketika pengguna menekan tombol detail pada komponen activities. Gambar 4.1 termasuk Intent Explicit karena perpindahan halaman ke activity lain dalam proyek yang sama. Sedangkan Gambar 4.2 termasuk Intent Implicit karena berpindah kehalaman yang berada diluar proyek,yaitu (<https://developer.android.com/guide/components/activities>).

5. Komponen Services



Gambar 5.1 Syntax Services



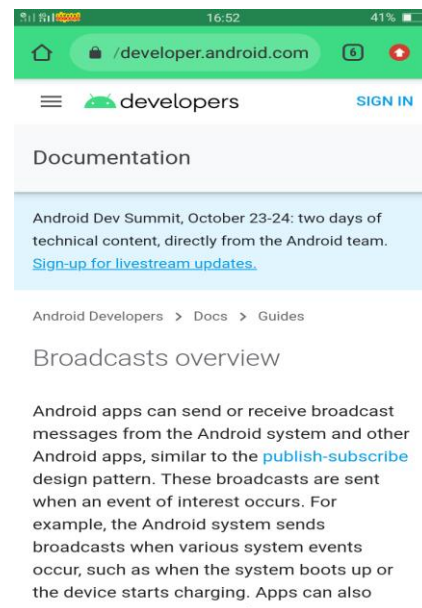
Gambar 5.2 Detail Services

Gambar diatas merupakan tampilan dari komponen services. Gambar 5.1 merupakan tampilan ketika pengguna menekan tombol syntax pada komponen services, sedangkan gambar 5.2 merupakan tampilan ketika pengguna menekan tombol detail pada komponen services. Gambar 5.1 termasuk Intent Explicit karena perpindahan halaman ke activity lain dalam proyek yang sama. Sedangkan Gambar 5.2 termasuk Intent Implicit karena berpindah kehalaman yang berada diluar proyek, yaitu (<https://developer.android.com/guide/components/services>).

6. Komponen Broadcast Receivers



Gambar 6.1 Syntax Broadcasts

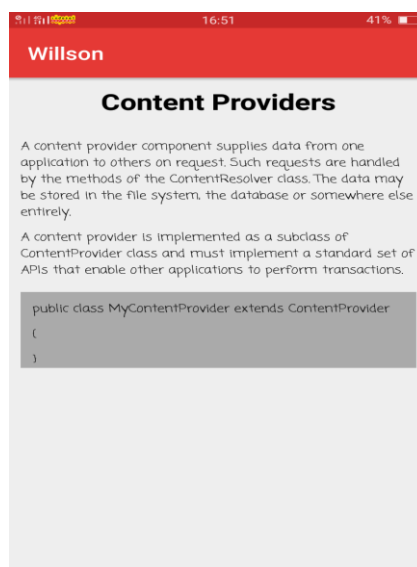


Gambar 6.2 Detail Broadcasts


Gambar diatas merupakan tampilan dari komponen Broadcast Receivers. Gambar 6.1 merupakan tampilan ketika pengguna menekan tombol syntax pada komponen broadcast receivers, sedangkan gambar 6.2 merupakan tampilan ketika pengguna menekan tombol detail pada komponen broadcast receivers. Gambar 6.1 termasuk Intent Explicit karena perpindahan halaman ke activity lain dalam proyek yang sama. Sedangkan Gambar 6.2 termasuk Intent Implicit karena berpindah kehalaman yang berada diluar proyek, yaitu:

(<https://developer.android.com/guide/components/broadcasts>).

7. Komponen Content Providers



Gambar 7.1 Syntax Content

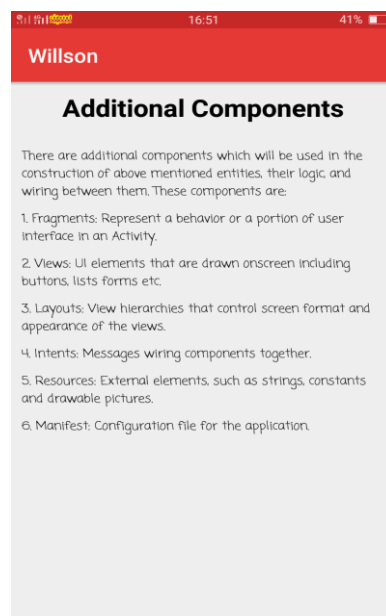


Gambar 7.2 Detail Content

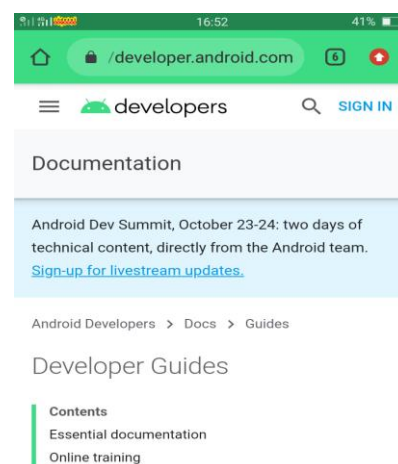
Gambar diatas merupakan tampilan dari komponen Content Providers. Gambar 7.1 merupakan tampilan ketika pengguna menekan tombol syntax pada komponen content providers, sedangkan gambar 7.2 merupakan tampilan ketika pengguna menekan tombol detail pada komponen content providers. Gambar 7.1 termasuk Intent Explicit karena perpindahan halaman ke activity lain dalam proyek yang sama. Sedangkan Gambar 7.2 termasuk Intent Implicit karena berpindah kehalaman yang berada diluar proyek, yaitu:

(<https://developer.android.com/guide/topics/providers/content-providers>).

8. Additional Components



Gambar 8.1 Syntax Additional Components



Gambar 8.2 Detail Additional Components

Gambar diatas merupakan tampilan dari Additional Components. Gambar 8.1 merupakan tampilan ketika pengguna menekan tombol syntax pada additional components, sedangkan gambar 8.2 merupakan tampilan ketika pengguna menekan tombol detail pada additional components. Gambar 8.1 termasuk Intent Explicit karena perpindahan halaman ke activity lain dalam proyek yang sama. Sedangkan Gambar 8.2 termasuk Intent Implicit karena berpindah kehalaman yang berada diluar proyek, yaitu:

(<https://developer.android.com/guide>).