

Министерство образования Республики Беларусь  
Учреждения образования  
**БЕЛОРУССКИЙ ГОСУДАРСТВЕННЫЙ УНИВЕРСИТЕТ  
ИНФОРМАТИКИ И РАДИОЭЛЕКТРОНИКИ**

Факультет компьютерного проектирования

Кафедра инженерной психологии и эргономики

Дисциплина: Эргономические веб-технологии

Отчет  
по **Лабораторной работе №1**  
на тему: Базовая настройка веб-сервера

Студент

гр.910902

Мингилевич И.В.

Проверил

Кабариха В.А.

Минск 2022

**Цель работы:** научиться использовать программное средство Apache24, настраивать и создавать локальный сервер, запускать HTML-страницы через локальный сервер.

**Задачи лабораторной работы:**

- 1) Установить программное средство Apache24
- 2) Создать локальный сервер с вашим ФИО
- 3) Добавить на локальный сервер три HTML-страницы: страница с любым текстом, страница с запрещённым доступом, страница ошибки 404.

**Ход работы**

Скачиваем и устанавливаем программное средство Apache24. Через права Администратора открываем блокнот, в блокноте открываем файл hosts. В файле меняем localhost на mingilevich. В папку htdocs добавляем страницы и специальный файл .htaccess, в который прописываем:

```
<Files not_allowed.html>
```

```
Require all denied
```

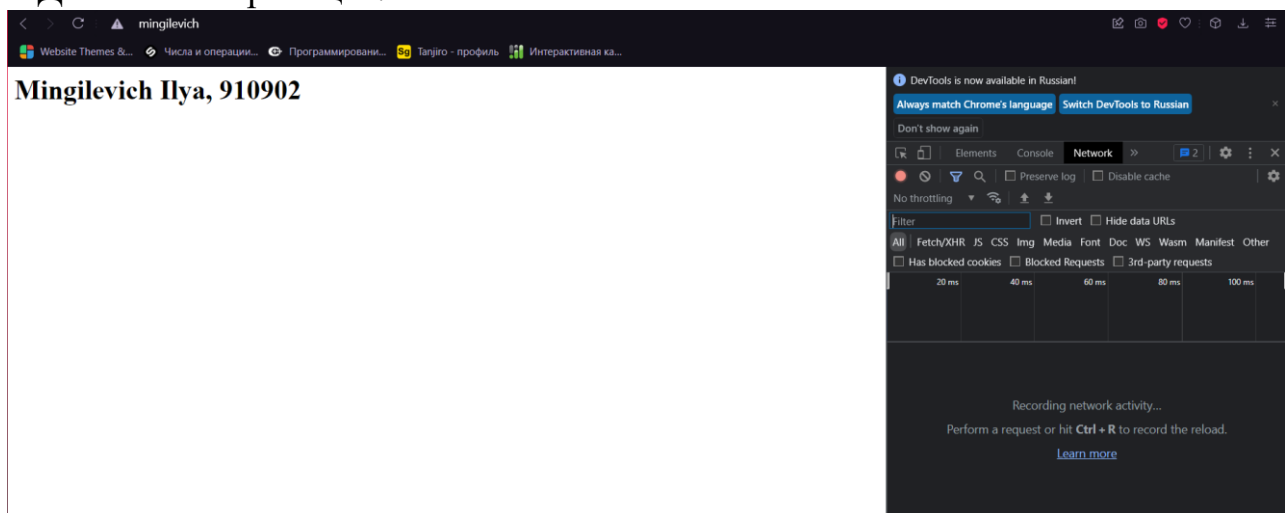
```
</Files>
```

```
ErrorDocument 404 /404.html
```

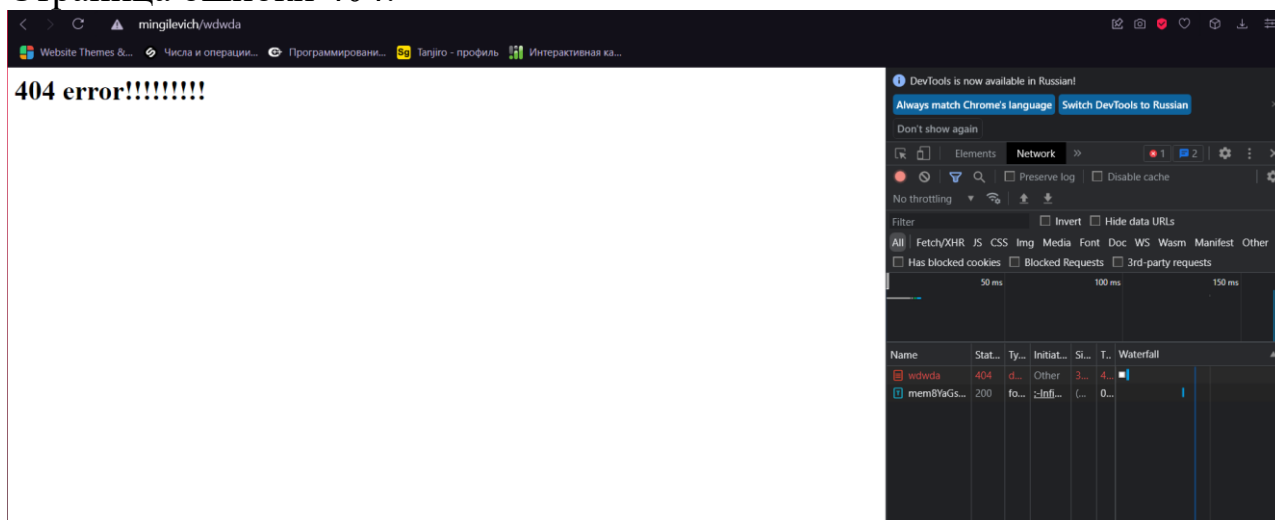
В файле httpd.conf для директории \${SVROOT}/htdocs изменяем значение AllowOverride none на AllowOverride all для доступа к файлу .htaccess. Запускаем сервер.

Создадим 3 HTML страницы:

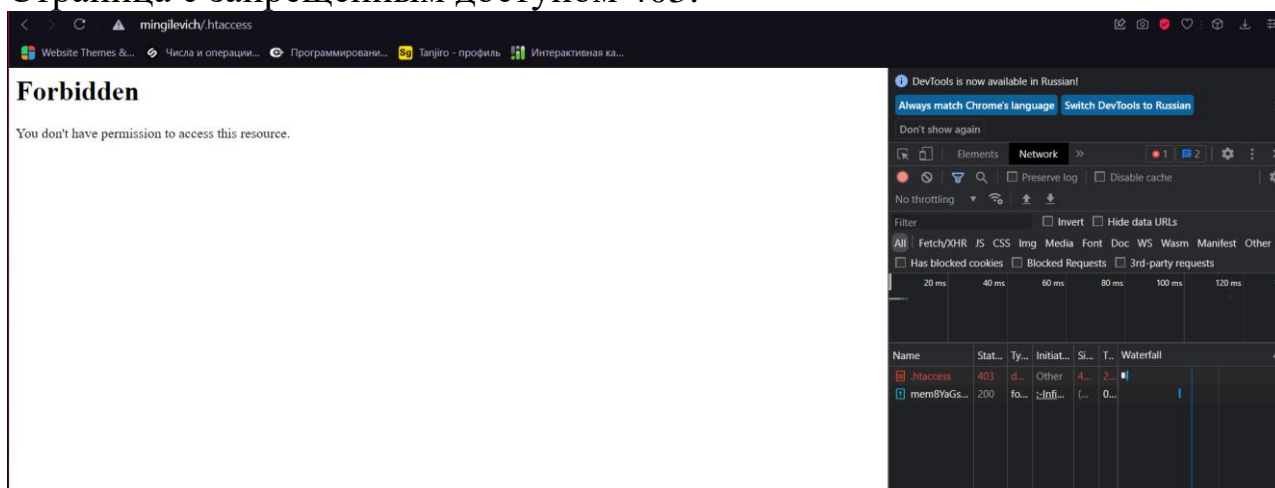
“Домашняя страница”:



## Страница ошибки 404:



## Страница с запрещенным доступом 403:



**Вывод:** в результате выполнения данной лабораторной работы было освоено программное средство Apache24, получены навыки настройки локального сервера и запуска HTML-страниц через локальный сервер.