



WIRECARD API

Prestashop Plugini Kullanım Kılavuzu

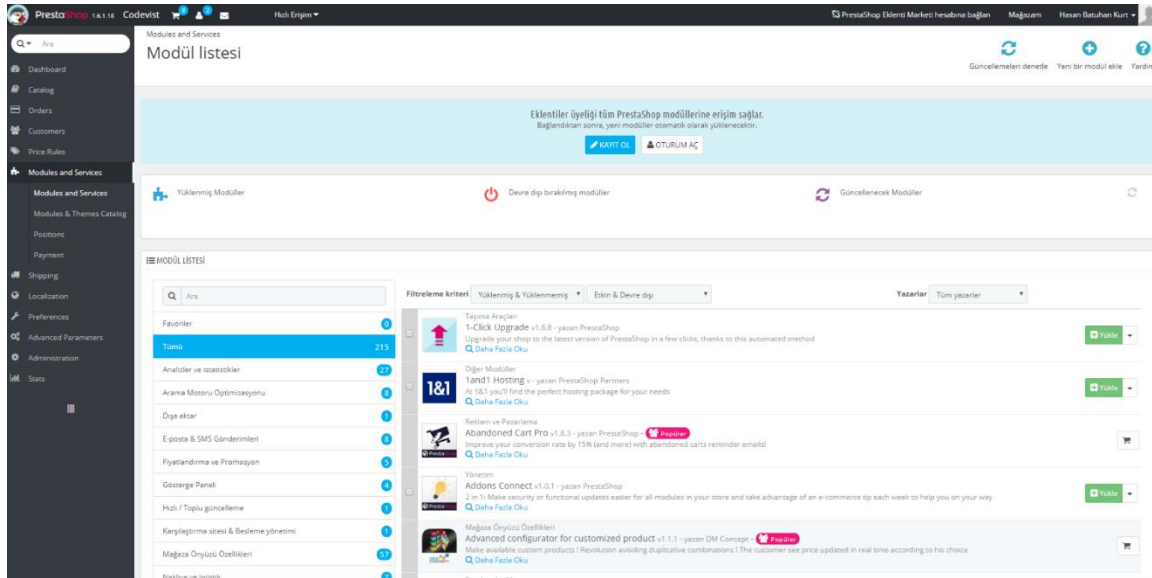
Genel Bilgiler:

Bu ödeme eklentisi sadece “Prestashop” alt yapısına sahip olan sitelerinde çalışabilir.

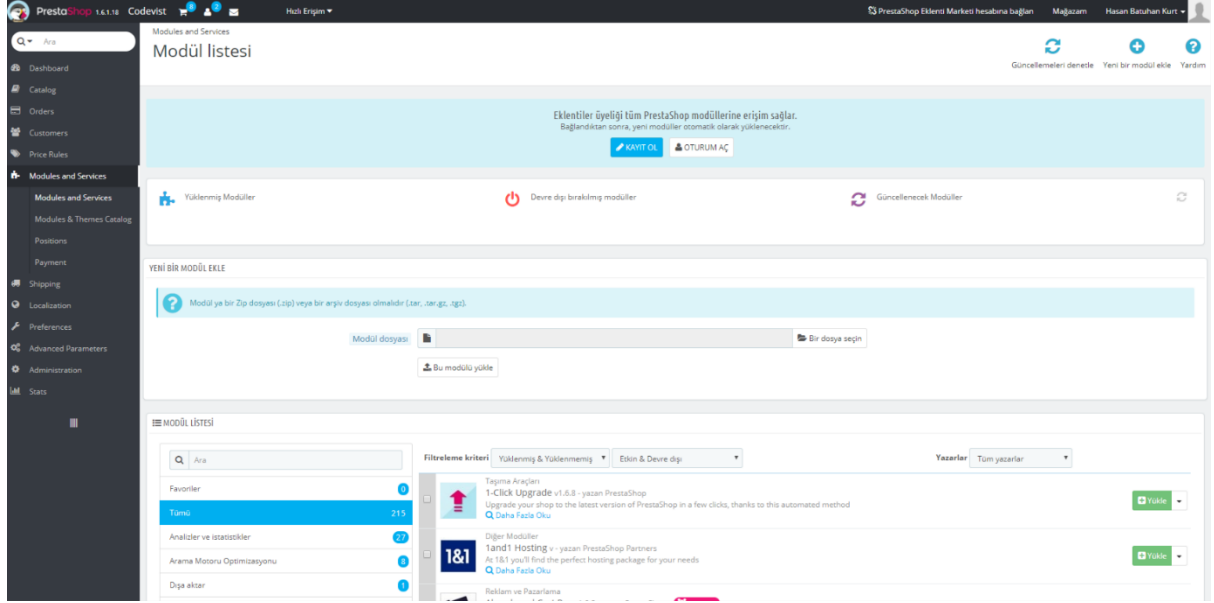
Bu eklentiği kullanabilmek için Wirecard Ödeme ve Elektronik Para Hizmetleri A.Ş. ‘de mağaza hesabı açmış olmanız gerekmektedir. Bu eklenti ile Form üzerinden direkt veya Ortak ödeme yöntemlerini kullanarak ödeme alabilirsiniz.

Kurulum:

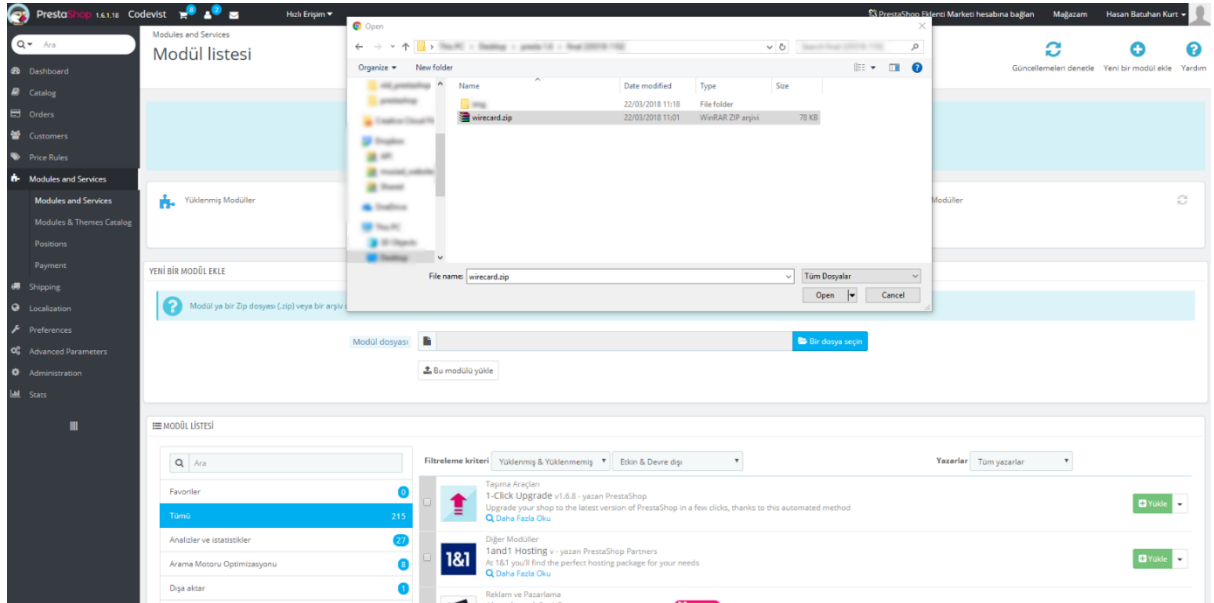
Kurulum başlamadan önce her ihtimale karşı database ve dosyalarınızın bulunduğu dizinin yedeğini almayı unutmayınız. Prestashop yönetim panelinize kullanıcı adınız ve şifreniz ile giriş yaptıktan sonra “Modules and Services” menüsüne tıklayalım.



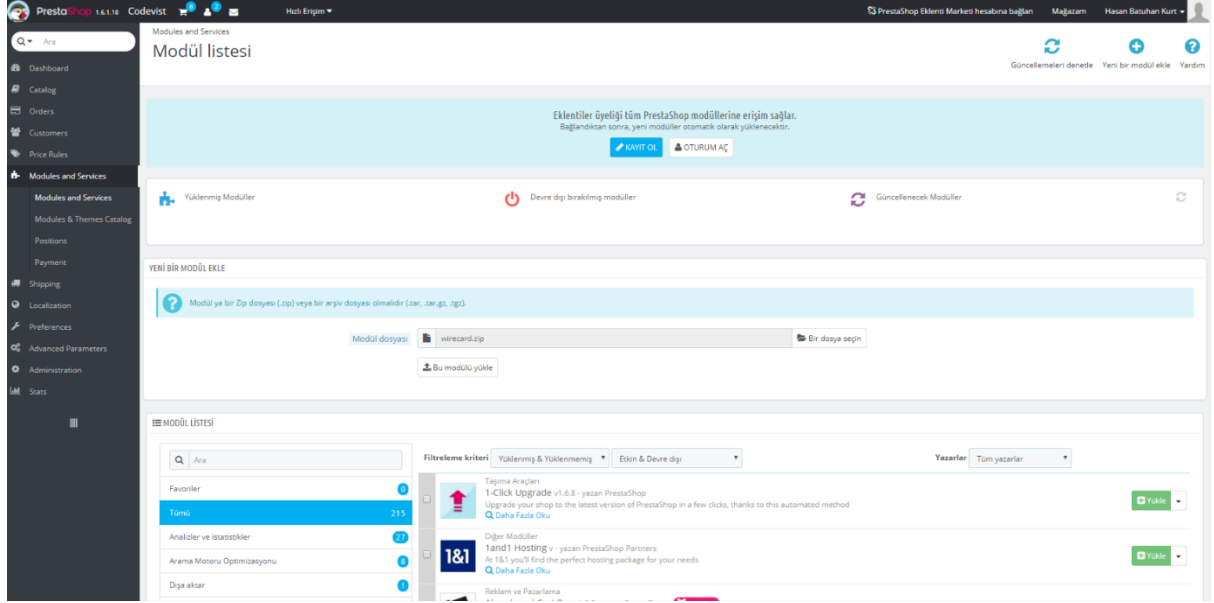
Daha sonra sayfanın sağ üst kısmında yer alan “Yeni bir modül ekle” butonuna tıklarız ve aşağıda yer alan dosya seçim ekranı bizi karşılar.



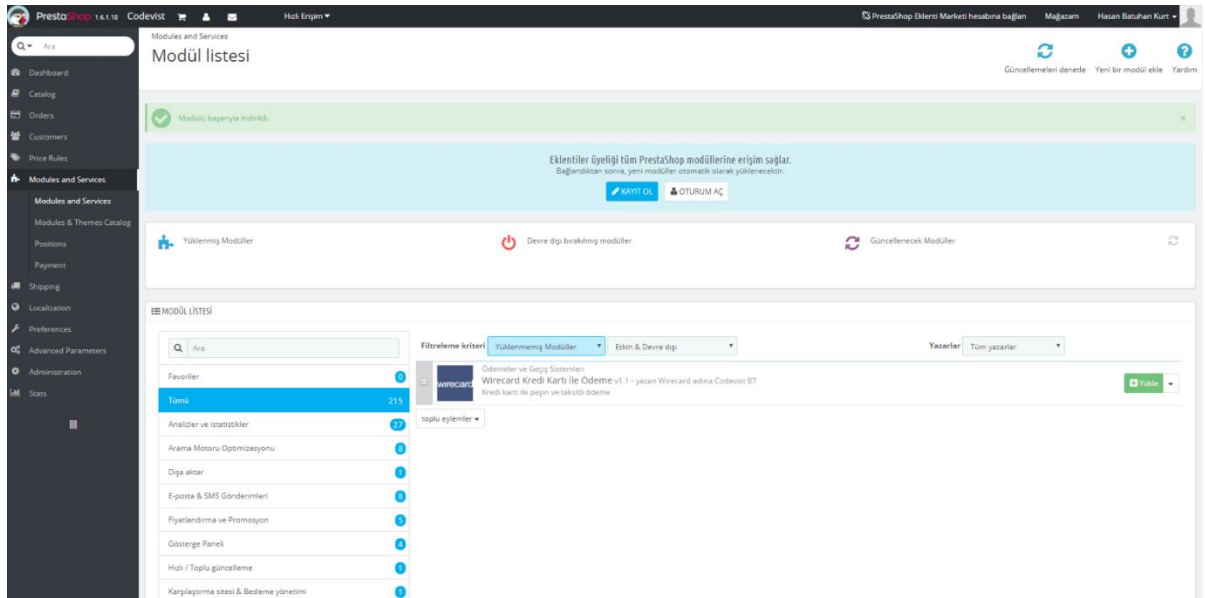
Burada “Bir dosya seçin” butonuna tıklayarak indirmiş olduğumuz “wirecard.zip” dosyamızı seçiyoruz.



Dosyamızı seçtikten sonra “Bu modülü yükle” butonuna basıyoruz ve eklentimizin yüklenmesini bekliyoruz.



Eklentimiz başarılı bir şekilde yüklendiğinde aşağıdaki ekran sizi karşılamış olur. Bu ekranda ise “Yükle” butonuna basarak kurulum işlemimize devam ediyoruz.



PrestaShop 1.6.1.16Codeview

Hot Ergin

Modules and Services

Modül listesi

Dashboard

Catalog

Orders

Customers

Price Rules

Modules and Services

Modules and Services

Modules & Themes Catalog

Positions

Payment

Shipping

Localization

Preferences

Advanced Parameters

Administration

Stats

PrespaShop Etkin Markeri hesabına bağlan

Mağazam

Hasan Batuhan Kurt

Güncellemeleri denetle

Yeni bir modül ekle

Yardım

Etkinler üyeliği tüm PrestaShop modüllerine erişim sağlar.
Bağlandıktan sonra, yeni modüller otomatik olarak yüklenicelecektir.

KARŞI OL

OTURUM AÇ

Yüklenmiş Modüller

Devre dışı bırakılmış modüller

Güncellenmesi Gereken Modüller

MODÜL LİSTESİ

wirecard

Filtreleme kriteri:Yüklenmiş & YüklenmemişEtkin & Devre dışıYazarlarTüm yazarlar

Favoriler0

Wirecard

Ödeme metodu ve Geçerli Sistemleri

Wirecard Kredi Kartı ile Ödeme v1.1 - yazan Wirecard adına Codeview BT

Kredi kartı ile parayı ve tahsilatı ödeme

Yapılandır

toplu eylemler

Analizler ve istatistikler27

Arama Motoru Optimizasyonu6

Diğer altlar7

E-posta & SMS Gönderimleri6

Fiyatlandırma ve Promosyon5

Gösterge Paneli6

Hızlı / Toplu güncelleme1

Karşılaşırma sitesi & Besleme yönetimi1

Mağaza Önyüzü Özellikleri37

PrestoShop 1.6.1.18CodevixHus Erman

Wirecard Kredi Kartı ile Ödeme

Genel Ayarlar

wirecard

Destek için Wirecard Developer Portal üzerinden veya integration@ipay.com adresine bir eposta göndererek bize ulaşılabiliyoruz.

Wirecard User Code

User Code

Wirecard tarafından atanan üye id yeri numarası

Wirecard Pin

Pin

Wirecard tarafından atanan pin

Takut

Akış

☒ Akış Deği

Takutu ödemeye izin verecek misiniz? (Sadece Form ile Direkt Ödeme yönteminde uygulanabilir)

Ödeme Yöntemi

☒ 3D ile Ortak Ödeme Sayfası

☐ Ortak Ödeme Sayfası


☐ Form ile Direkt Ödeme

Ödeme Yönetimi?


Kayıt

powered by Codevix

Yukarıda ki deęişiklikleri kaydettikten sonra, sitemize test ürünü ekleyerek ödeme sisteminin testini yapıyoruz. Ürün fiyatını 0,01 TL girmenizi öneriyoruz.



Test ürünümüzü sepetimize ekliyoruz ve “Ödeme adımına geçin” butonuna basıyoruz.



Test ürünümüzün sepete eklendiğini teyit ettikten sonra “Ödeme adımına geçin” butonuna tıklayarak ödeme işlemlerinin yapılacağı sayfaya gidiyoruz.

Ara

Q

Sepet 1 Ürün

WOMEN DRESSES T-SHIRTS

Alışveriş sepetiniz

ALİŞVERİŞ SEPET ÖZETİ

Alışveriş sepet içeriğiniz: 1 ürün

01. Özet 02. Oturum aç 03. Adres 04. Kargolama 05. Ödeme

Ürün	Açıklama	Stok durumu	Birim fiyatı	Miktar	Toplam
	Kitap Size:S, Color:Orange	In stock	0,01 TL	1	0,01 TL
Ürünler toplamı ()					0,01 TL
TOPLAM					0,01 TL

Alışverişe devam et

Ödeme adımına geçin

Daha sonra “Oturum aç”, “Adres”, “Kargolama” kısımlarını doldurduğumuz varsayarak “Ödeme” sayfasına geçiyoruz. Bu sayfada “Wirecard - Kredi Kartı ile Ödeme” yöntemini seçiyoruz ve devam ediyoruz.

ÖDEME YÖNTEMİNİZİ SEÇİN

Alışveriş sepet içeriğiniz: 1 ürün

01. Özet 02. Oturum aç 03. Adres 04. Kargolama 05. Ödeme

Ürün	Açıklama	Stok durumu	Birim fiyat	Adet	Toplam
	Kitap Size:S, Color:Orange	In stock	0,01 TL	1	0,01 TL
Ürünler toplamı (vergi dahil)					0,01 TL
Toplam kargo					Ücretsiz Kargo
TOPLAM					0,01 TL

Wirecard - Kredi Kartı ile Güvenli Ödeme

Alışverişe devam et

Bu kısım sizin “Wirecard Ödeme Ayarları” kısmında seçmiş olduğunuz “Ödeme Yöntemine” göre farklılık gösterebilir. Eğer Ödeme Yöntemini “3D ile Ortak Ödeme Sayfası” veya “Ortak Ödeme Sayfası” olarak seçerseniz, resimde görmüş olduğunuz sayfa sizi karşılar. Burada, “Ödemeyi Tamamla” butonuna tıklayarak devam ediyoruz.

Wirecard - Kredi Kartı ile Güvenli Ödeme

wirecard

Wirecard - Kredi Kartı ile Güvenli Ödeme

Bu form, kredi kartınızdan yüksek güvenlikli SSL şifrelemesi ile güvenli ödeme yapmanızı sağlar. 3D Secure yöntemi ile bankanıza yönlendirilip SMS şifrenizi girmeniz istenebilir.

Ödemeyi Tamamla

Diğer Ödeme Yöntemleri

Açılan sayfada Kredi Kartınızın bilgilerini uygun hanelere girerek ödeme işlemini tamamlayabilirsiniz.

İŞYERİ

Codevist

0,01 TL

ÜRÜN ADI

Ödeme

KREDİ KARTI ÜZERİNDEKİ İSİM

Kredi kartı üzerindeki isim

KREDİ KARTI NUMARASI

SON KULLANMA TARİHİ

01

2018

CVV

CVV

☒ Gizlilik politikasını okudum ve kabul ediyorum.

ÖDEME YAP

Vazgeç

wirecard

pci DSS

SSL

MasterCard

VISA

Kredi Kart Bilgilerinizi doğru girip “Ödeme Yap” dediğiniz zaman işlem başarı ile tamamlanır. Hata almanız durumunda ekranda hata kodlarını görebilir, destek için bizimle iletişime geçebilirsiniz.

Eğer Ödeme Yöntemini “Form ile Direkt Ödeme” olarak seçerseniz, resimde görmüş olduğunuz sayfa sizi karşılar. Kredi Kart Bilgilerinizi girip “Kredi Kartıyla Öde” butonuna tıklayınız.



Kredi Kartı ile Güvenli Ödeme

Bu form, kredi kartınızdan yüksek güvenliği SSL şifrelemesi ile güvenli ödeme yapmanızı sağlar.
3D Secure yöntemi ile bankanıza yönlendirilip SMS şifrenizi girmeniz istenebilir.

Kart Üzerindeki Ad Soyad

AD SOYAD

Kart Numarası

**** * * * *


Son Kullanma Tarihi

AA/YY

CVC:

Taksit Sayısı

Peşin Ödeme



Ödemeyi Tamamla

Diğer Ödeme Yöntemleri

Kredi Kart Bilgilerinizi doğru girip “Ödeme Yap” dediğiniz zaman işlem başarı ile tamamlanır. Hata almanız durumunda ekranda hata kodlarını görebilir, destek için bizimle iletişime geçebilirsiniz.