

30/08/2022  
Início Período

22/08/2024  
Fim Período


Cadastro de População em Situação de Rua

1735  
Total

Visão Geral

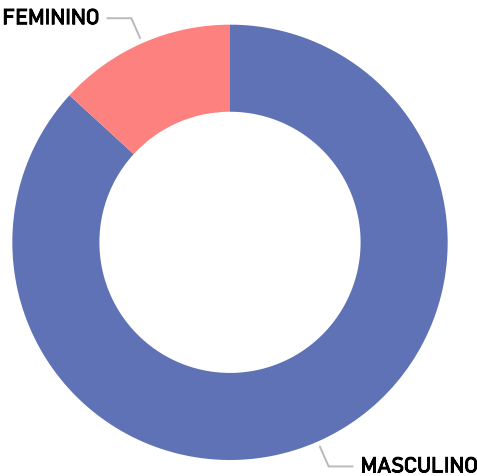
Município	Macrorregião	Região	Raça/Cor	Sexo	Faixa Etária	Quantidade
Anápolis	Centro Norte	Região Centro-Oeste	AMARELA	FEMININO	15 A 19 ANOS	2
Anápolis	Centro Norte	Região Centro-Oeste	AMARELA	FEMININO	20 A 24 ANOS	1
Anápolis	Centro Norte	Região Centro-Oeste	AMARELA	FEMININO	25 A 29 ANOS	2
Anápolis	Centro Norte	Região Centro-Oeste	AMARELA	FEMININO	30 A 34 ANOS	4
Anápolis	Centro Norte	Região Centro-Oeste	AMARELA	FEMININO	35 A 39 ANOS	5
Anápolis	Centro Norte	Região Centro-Oeste	AMARELA	FEMININO	40 A 44 ANOS	1
Anápolis	Centro Norte	Região Centro-Oeste	AMARELA	FEMININO	45 A 49 ANOS	2
Anápolis	Centro Norte	Região Centro-Oeste	AMARELA	MASCULINO	00 A 04 ANOS	1
Anápolis	Centro Norte	Região Centro-Oeste	AMARELA	MASCULINO	20 A 24 ANOS	13
Anápolis	Centro Norte	Região Centro-Oeste	AMARELA	MASCULINO	25 A 29 ANOS	22
Anápolis	Centro Norte	Região Centro-Oeste	AMARELA	MASCULINO	30 A 34 ANOS	35
Anápolis	Centro Norte	Região Centro-Oeste	AMARELA	MASCULINO	35 A 39 ANOS	21
Anápolis	Centro Norte	Região Centro-Oeste	AMARELA	MASCULINO	40 A 44 ANOS	15
Anápolis	Centro Norte	Região Centro-Oeste	AMARELA	MASCULINO	45 A 49 ANOS	8
Total						1735

Faixas Etárias com Maior Frequência

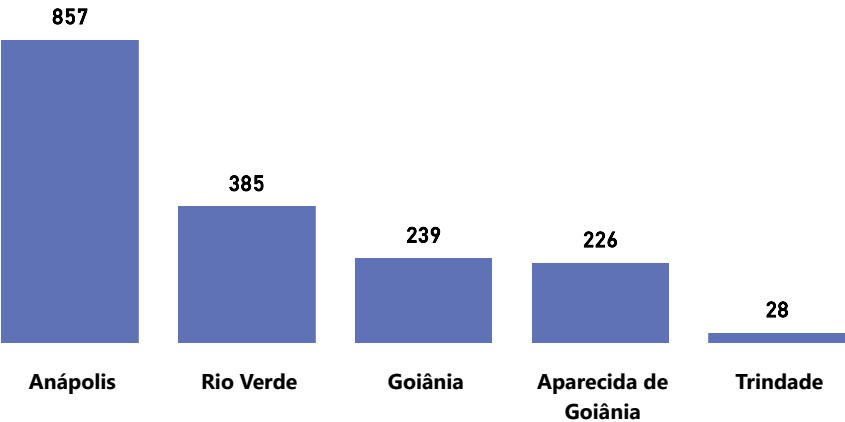


Quantidade por sexo

MASCULINO FEMININO



Quantidade por Município



Faixa Etária

All

Raça/Cor

All

Data Cadastro

All

Faixa Etária	Quantidade
00 A 04 ANOS	3
05 A 09 ANOS	3
10 A 14 ANOS	3
15 A 19 ANOS	25
20 A 24 ANOS	102
25 A 29 ANOS	187
30 A 34 ANOS	314
35 A 39 ANOS	335
40 A 44 ANOS	261
45 A 49 ANOS	180
50 A 54 ANOS	146
55 A 59 ANOS	83
60 A 64 ANOS	59
65 A 69 ANOS	26
70 A 74 ANOS	6
75 A 79 ANOS	2
Total	1735