



DASHBOARD DE FINANZAS

BCP

Proveedor

Todas

Área

Todas



Año

- ☐ 2022
- ☐ 2023
- ☐ 2024
- ☐ 2025

Mes

- ☐ Enero
- ☐ Febrero
- ☐ Marzo
- ☐ Abril
- ☐ Mayo
- ☐ Junio
- ☐ Julio
- ☐ Agosto
- ☐ Setiembre
- ☐ Octubre
- ☐ Noviembre
- ☐ Diciembre

TOTAL PAGADO

148.35 mil M

CANTIDAD PEDIDOS

48 mil

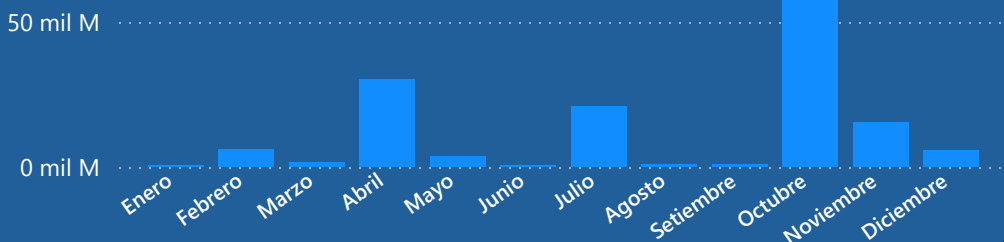
PROMEDIO DÍAS DE PAGO

32

PAGOS A TIEMPO

73.99 %

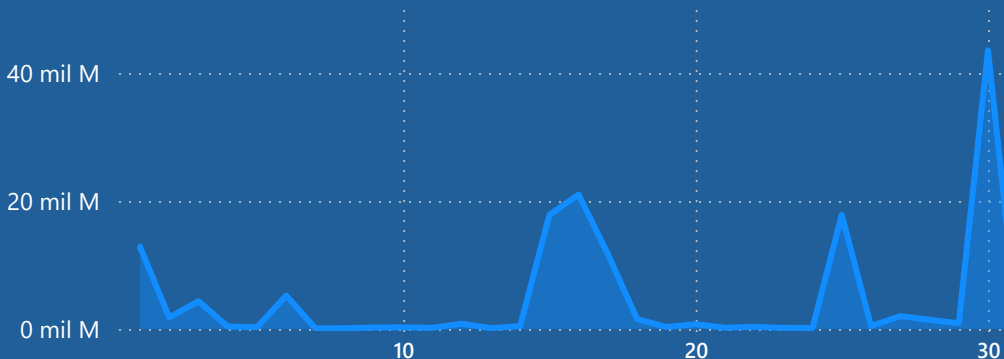
EVOLUCIÓN MENSUAL



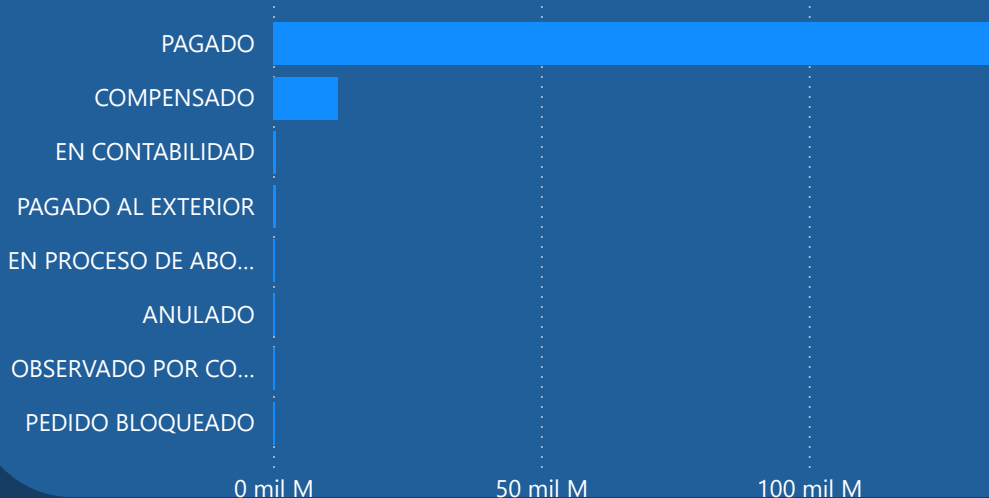
PAGOS POR ÁREA

Área	Total Pagado	% Pagos a Tiempo
TRIBU YAPE PRODUCTO	30,130,629,288.00	100.00 %
TRIBU YAPE PAGOS	12,701,693,224.00	100.00 %
TRIBU EXPERIENCIA DEL COLABORADOR	43,333,325,590.40	100.00 %
DIVISION YAPE	9,476,220,100.00	100.00 %

EVOLUCIÓN DIARIA



ESTADO DE PEDIDO





DASHBOARD DE FINANZAS

BCP

Proveedor

Todas

Area

Todas



Año

- ☐ 2022
- ☐ 2023
- ☐ 2024
- ☐ 2025

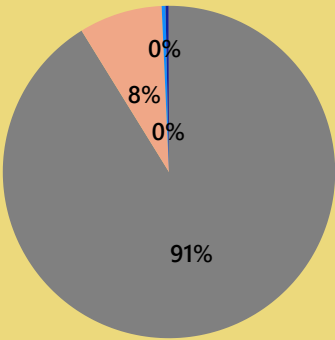
PROVEEDORES CON RETRASOS
1962

DOCUMENTOS PENDIENTES
21.53 mil M

TOTAL PAGOS TARDÍOS
1099

MAYOR RETRASO EN DÍAS
492

DISTRIBUCIÓN POR ESTADO DE PEDIDO

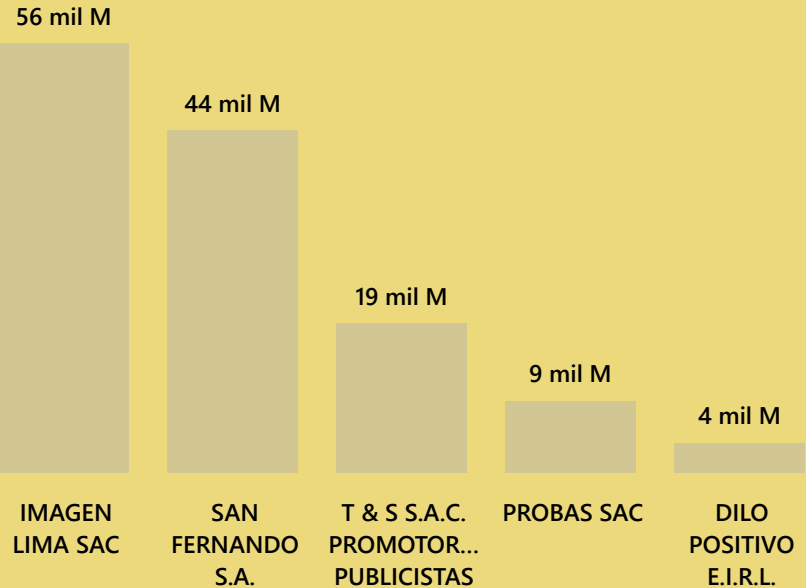


- PAGADO
- COMPENSADO
- EN CONTABILIDAD
- PAGADO AL EXTERIOR
- EN PROCESO DE ABONO
- ANULADO
- OBSERVADO POR CONTA...
- PEDIDO BLOQUEADO

Mes

- ☐ Enero
- ☐ Febrero
- ☐ Marzo
- ☐ Abril
- ☐ Mayo
- ☐ Junio
- ☐ Julio
- ☐ Agosto
- ☐ Setiembre
- ☐ Octubre
- ☐ Noviembre
- ☐ Diciembre

TOP PROVEEDORES POR MONTO PAGADO



TOP PROVEEDORES CON PAGOS TARDÍOS

