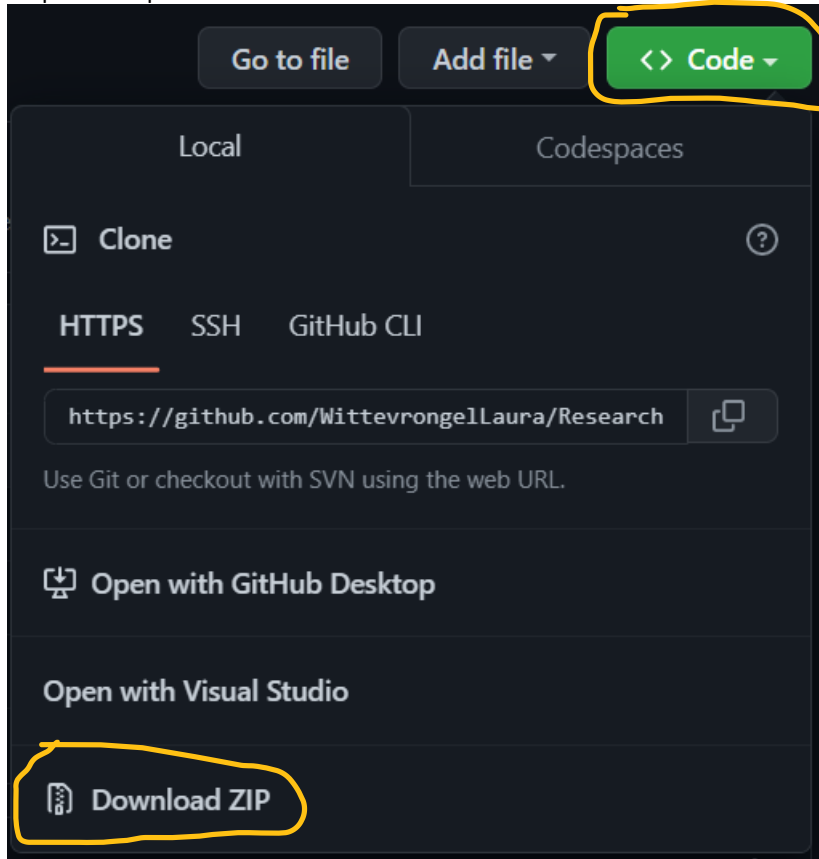


## Installatiehandleiding

Stappen voor het opzetten van het Research Project van Laura Wittevrongel.

Stap 1: Ga naar deze [link](#)

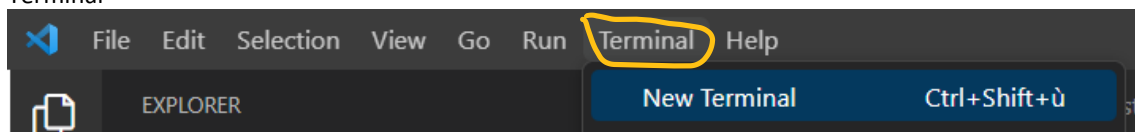
Stap 2: Klik op “code” + “download ZIP”



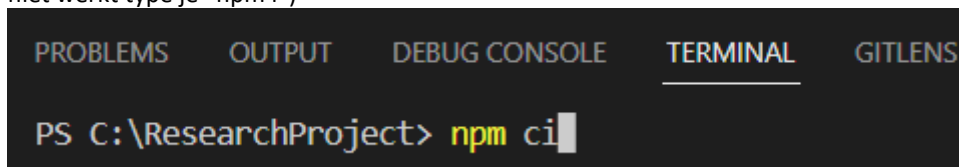
Stap 3: Unzip het .zip bestand

Stap 4: Open de nieuwe map in VSCode.

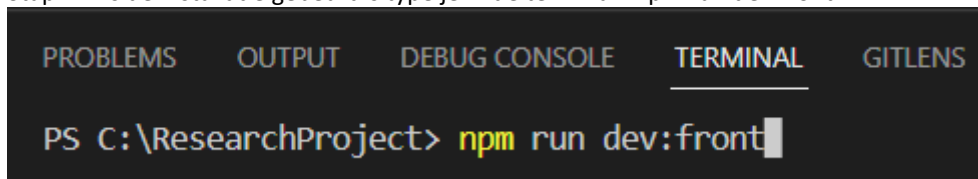
Stap 5: In VSCode opent u een nieuwe terminal door te klikken in het menu op “Terminal” + “New Terminal”



Stap 6: Er opent zich een nieuwe PowerShell terminal → Bij “ResearchProject>” typ je “npm ci” (als dit niet werkt type je “npm i”)



Stap 7: Als de installatie gebeurt is type je in de terminal “npm run dev:front”



Stap 8: Er komt een link in de terminal tevoorschijn. Klik op de link en de website opent zich.

```
> researchproject@1.0.0 dev:front
> npm run dev -w pwa

> @example/minimal@0.0.1 dev
> astro dev

astro v1.9.2 started in 144ms

| Local  → http://127.0.0.1:3000/
| Network use --host to expose
```