

## [ SCIT 48期 IT 종합 역량 평가 답안지 ]

2026-01-15

A반 정원교

### [개발 환경 점검]

1. 스프링 이니셜라이저 -> 프로젝트 이름/경로 설정 -> 버전 -> dependencies
2. application.properties에서 DB 스키마 및 접근 계정 수정 및 Gradle 동기화

### [패키지 구성]

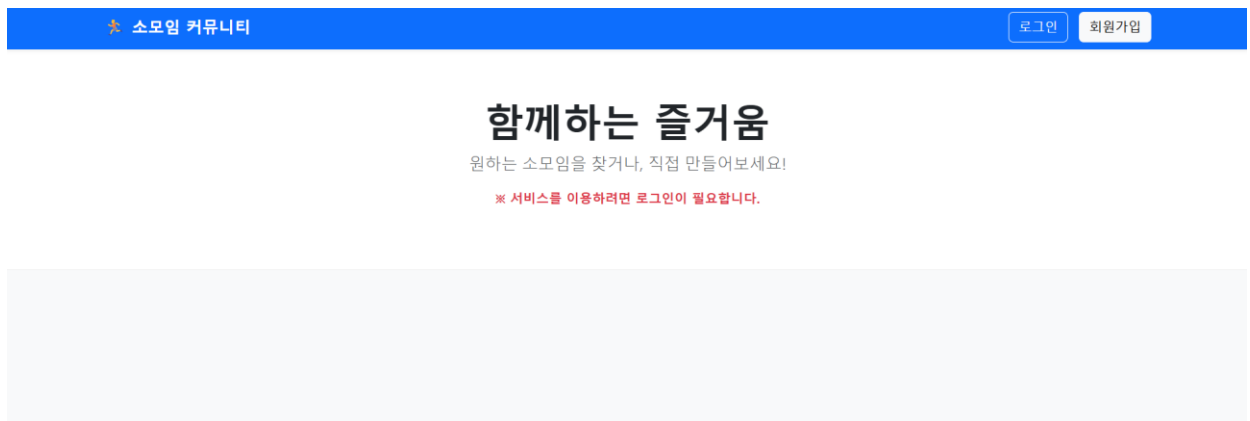
controller, dto, entity, repository, security, service

### [특징]

1. 4개월간 배웠던 내용(Java, DB, HTML/CSS, JS, Spring Boot)를 총 망라하고자 하였다.
2. 프론트 프로젝트를 하면서 적용해보았던 Bootstrap, SweetAlert를 본 프로젝트에도 적용하여 생동감을 올리하고자 노력했다.

### [기능 및 스크린샷]

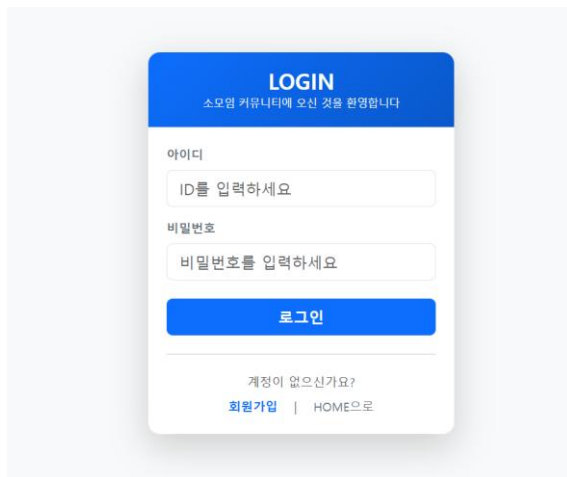
1. (로그인 前) 홈 화면



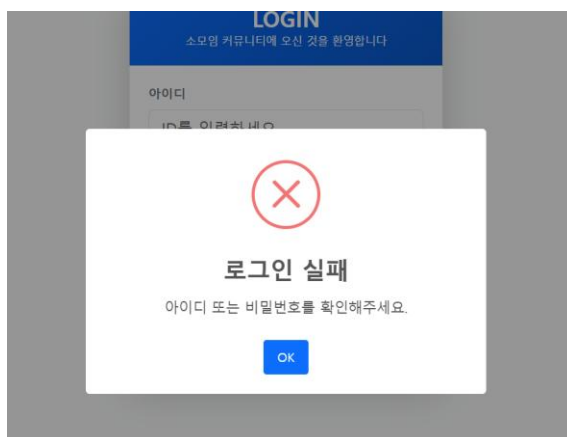
2. (로그인 後) 홈 화면



3. 로그인 화면

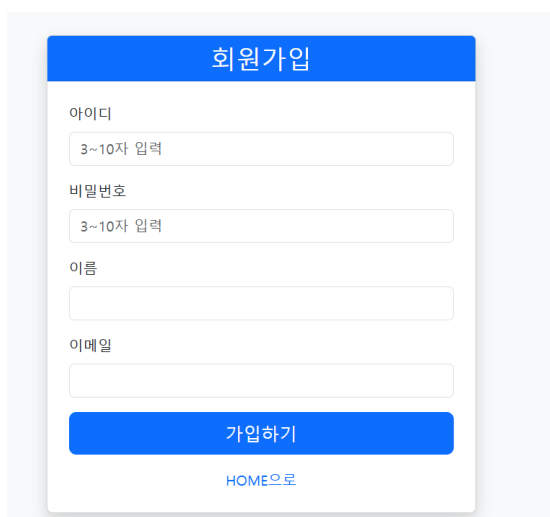


The login form is titled "LOGIN" with the subtitle "소모임 커뮤니티에 오신 것을 환영합니다". It contains two input fields: "아이디" (ID) with the placeholder "ID를 입력하세요" and "비밀번호" (Password) with the placeholder "비밀번호를 입력하세요". Below these is a blue "로그인" (Login) button. At the bottom, there is a link "계정이 없으신가요?" (Don't you have an account?) followed by "회원가입" (Sign Up) and "HOME으로" (Go to Home).



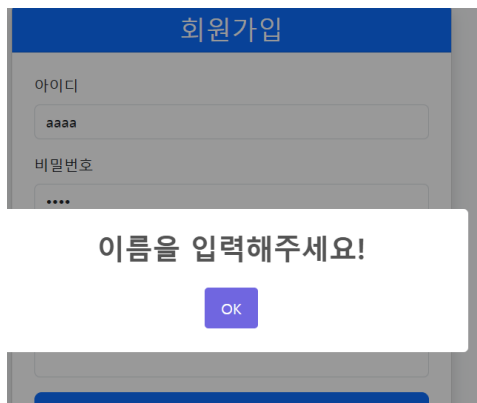
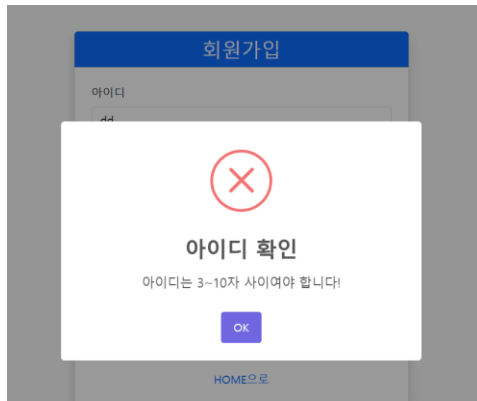
This is an alert dialog box titled "로그인 실패" (Login Failed). It features a red circle with a white 'X' icon. The text inside says "아이디 또는 비밀번호를 확인해주세요." (Please check your ID or password). There is a blue "OK" button at the bottom.

#### 4. 회원가입 화면



The sign-up form is titled "회원가입" (Sign Up). It includes four input fields: "아이디" (ID) with the placeholder "3~10자 입력" (Enter 3-10 characters), "비밀번호" (Password) with the placeholder "3~10자 입력" (Enter 3-10 characters), "이름" (Name), and "이메일" (Email). Below these fields is a blue "가입하기" (Sign Up) button and a link "HOME으로" (Go to Home).

유효성 검사(SweetAlert)



## 5. 로그인 후 소모임 입장하기

지정된 인원수를 초과하면 마감 상태로 바뀌고 추가 신청 불가.

소모임 모집 게시판

새 모임 만들기

전체 카테고리

카테고리	제목	작성자	상태	인원	작성일
STUDY	파이썬 공부	bbb	모집중	1 / 2	01-15 11:48
TRIP	일본 가실분	aaa	마감	2 / 2	01-15 11:45
STUDY	공부합시다	aaa	모집중	2 / 5	01-15 11:03

← HOME으로 돌아가기

## 카테고리별로 보여주는 기능 구현

소모임 모집 게시판

새 모임 만들기

STUDY

카테고리	제목	작성자	상태	인원	작성일
STUDY	파이썬 공부	bbb	모집중	1 / 2	01-15 11:48
STUDY	공부합시다	aaa	모집중	2 / 5	01-15 11:03

← HOME으로 돌아가기

6. 게시물 상세보기

STUDY

모집중

작성일: 2026-01-15 11:03

공부합시다

작성자: aaa

현재 인원: 2 / 5 명

일본어공부원해요.

신청자 관리

신청자ID	신청일	상태	처리
aaa	01-15 11:03	승인됨	LEADER
bbb	01-15 11:44	승인됨	참여중

게시글 삭제

목록으로 돌아가기

7. 다른 이의 게시물에 참여할 때, 신청 - 승인대기 - 승인

소모임 커뮤니티

STUDY

모집중

작성일: 2026-01-15 11:48

파이썬 공부

작성자: bbb

현재 인원: 1 / 2 명

자바랑 같이 공부하면 재밌을 것 같아요.

소모임 가입 신청하기

목록으로 돌아가기

?

소모임 가입 신청

이 모임에 참여 신청하시겠습니까?

신청하기

취소

소모임 가입 신청하기

STUDY **모임**  
파이썬 공부

작성자: bbb

자바랑 같이 공부하면 재밌을 것 같아요.

 승인 대기중입니다  
리더의 승인을 기다리고 있습니다.

## 8. 리더(모집인)의 마이페이지에서 승인/거절 구현, 승인시 팔로워에게 보이는 내용

소모임 커뮤니티

마이페이지

내 정보

아이디  
bbb

이름  
테스트2

내가 만든 소모임

카테고리	제목	현황	모집상태	작성일
STUDY	파이썬 공부	1 / 2	모집8	2026-01-15

내가 신청한 소모임

카테고리	제목	나의 상태	신청일
STUDY	공부합시다	신청완료	2026-01-15 11:44
TRIP	일본 가실분	신청완료	2026-01-15 11:45


신청자 관리

신청자ID	신청일	상태	처리
bbb	01-15 11:48	승인됨	LEADER
aaa	01-15 15:05	거절됨	승인 거절

게시글 삭제

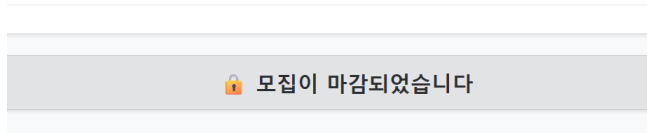
자바랑 같이 공부하면 재밌을 것 같아요.

하면 재밌을 것 같아요.

 가입된 소모임입니다!  
즐거운 모임 되세요.

당사자가 아닌 경우

것 같아요.



## 9. 구인글 등록하기

소모임 만들기

카테고리

STUDY (스터디)

최대 인원

5

명

2명에서 10명 사이로 설정해주세요.

제목

모임의 제목을 입력하세요 (예: 강남역 영어회화)

내용

모임에 대한 자세한 설명을 적어주세요.  
(일시, 장소, 준비물 등)

취소

등록하기

## 10. 마이페이지: 클릭이 가능하여 게시글로 페이지 이동 가능

소모임 커뮤니티

마이페이지

내 정보

아이디  
aaa

이름  
운영자


내가 만든 소모임

카테고리	제목	현황	모집상태	작성일
STUDY	공부합시다	2 / 5	모집중	2026-01-15
TRIP	일본 가실분	2 / 2	마감	2026-01-15

내가 신청한 소모임

카테고리	제목	나의 상태	신청일
STUDY	파이썬 공부	참여 완료	2026-01-15 15:05

## 11. 자신이 쓴 글만 삭제 가능

 소모임 모집 게시판

새 모임 만들기

전체 카테고리

카테고리	제목	작성자	상태	인원	작성일
STUDY	파이썬 공부	bbb	마감	2 / 2	01-15 11:48
STUDY	공부합시다	aaa	모집중	2 / 5	01-15 11:03

← HOME으로 돌아가기

(타 계정으로 게시글 확인하면 삭제버튼이 비활성화)

STUDY 모집중


작성일: 2026-01-15 11:03

공부합시다

작성자: aaa

현재 인원: 2 / 5 명

일본어공부원해요.

 가입된 소모임입니다!

즐거운 모임 되세요.

목록으로 돌아가기