

Login接口文档

接口名称

英文名称: login

url: <http://111.231.119.201:8080/wishesmap/login>

接口含义

用户登录时，系统提取**用户名**和**密码**，与数据库数据进行比对，如果已经注册，返回用户**user_ID**；否则返回-1。

接收数据格式

json字符串，其格式为

```
1 {  
2     "user_name":xxx,  
3     "user_pass":xxx  
4 }
```

换行与空格对结果无影响




返回数据格式

(从postman复制的)

```
1 {"user_ID":3}
```

接口测试用例及结果

后台未检测json数据格式的正确性!!! 如{"user_ID":3, 没有}会抛异常。

 user_ID	 user_name	 user_pass
1	admin	123456
2	root	123456
3	tomcat	123456
4	servlet	123456

用例ID	发送数据	预期返回数据	实际返回数据
1	{"user_name":"tomcat", "user_pass":"123456"}	{"user_ID":3}	{"user_ID":3}
2	{"user_name":"tomcat", "user_pass":"12346"}	{"user_ID":-1}	{"user_ID":-1}
3	{"user_name":"admi", "user_pass":"123456"}	{"user_ID":-1}	{"user_ID":-1}