

Bce

количество автодилеров

32

Всего продано, USD

1,15 млрд

Всего продано машин

43,6 тыс.

Сумма продаж_usd	бренд	Сумма количество
383 875 169,28	Toyota	9374
124 847 200,74	Hyundai	5703
94 262 115,45	Lada	9667
84 758 462,43	Lexus	1068
48 666 538,16	KAMAZ	888
40 420 595,18	GAZ	2111
37 221 822,96	Nissan	1662
36 750 900,00	Kia	1815
23 361 368,55	BMW	374
18 756 465,41	Renault	1339
18 536 545,64	Volkswagen	904
17 311 553,45	Subaru	520

Сумма продажа_usd	регион	Сумма количество
371 137 501,23	Алматы	11502
267 843 340,67	Астана	8469
70 651 658,48	Атырау	3168
57 705 691,78	Костанай	2652
57 588 386,63	Шымкент	2727
52 755 081,22	Караганда	2556
44 339 982,76	Ақтау	1871
40 617 592,78	Актобе	1609
39 153 748,86	Уральск	1879
38 057 176,58	Усть-Каменогорск	1866
31 980 194,86	Павлодар	1511

[Предыдущая страница](#)

- ———+ 76%

Microsoft Power BI

1 из 6

Динамика продаж



94%

**бренд**

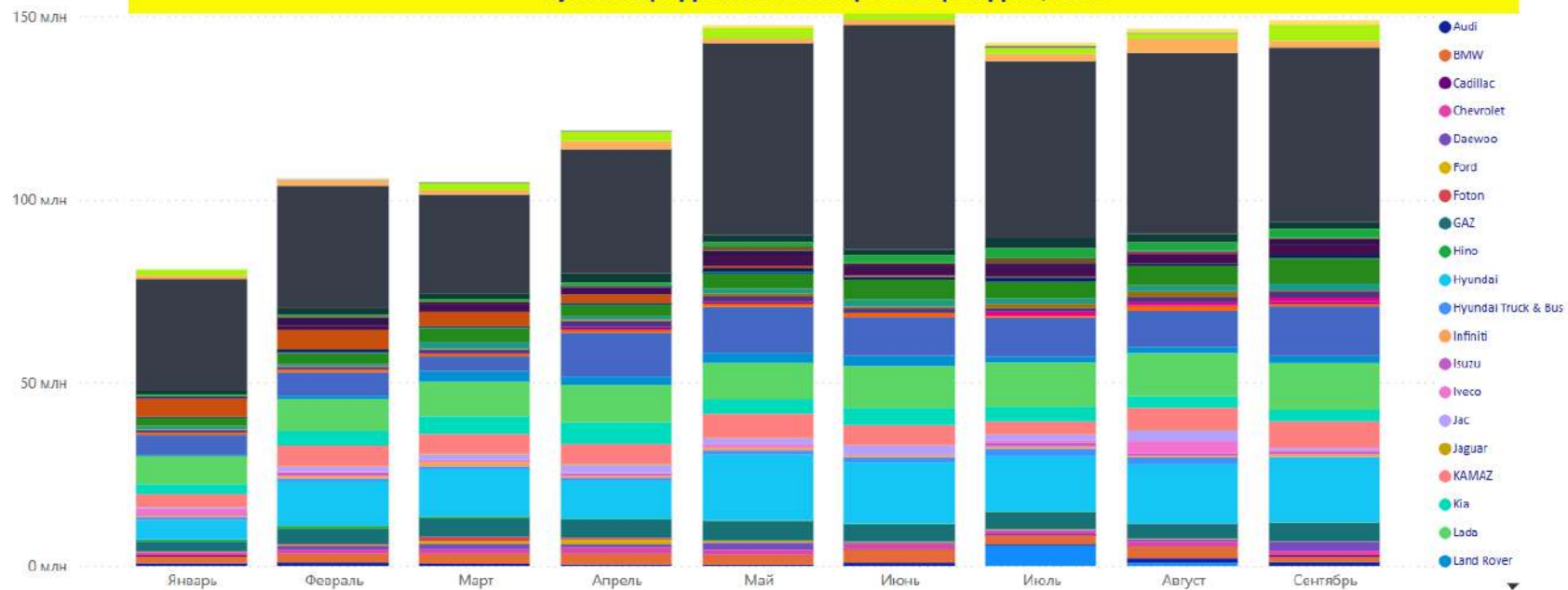
Все

Самая продаваемая модель

Сумма продаж_usd	модель	Сумма количество
115 882 889,77	Camry	3440
50 180 886,17	Tucson	1890
83 592 264,27	LC Prado	1489
73 599 543,23	LC200	859
46 420 745,70	LX	404
369 676 329,14		8082

месяц

Все

Сумма продаж по месяцам и брендам, USD

76%



Авторынок Казахстана

Емкость рынка, USD

1,53 млрд

Емкость рынка в шт.

58,1 тыс.

Всего продано за январь-сентябрь 2019, USD

1,15 млрд

Всего продано машин за январь-сентябрь 2019

43,6 тыс.

бренд

Все

сегментация_2013

Все

регион

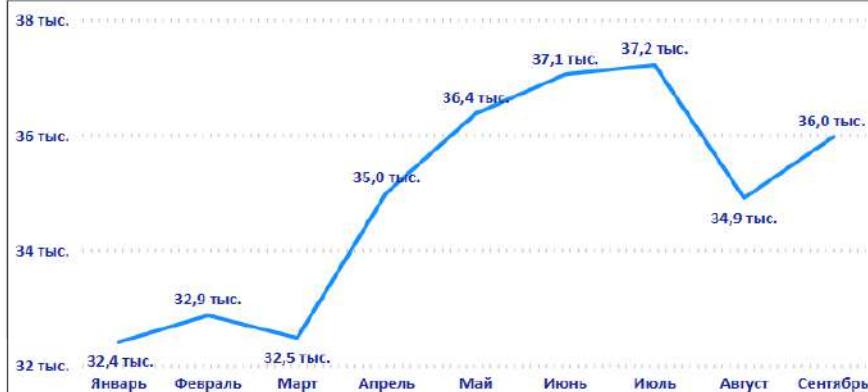
Все

Средняя стоимость продажи, USD

35,14 тыс.

Прибыль рынка, USD

34,47 млн



Следующая страница

76%

Microsoft Power BI

4 из 6

76%

76%

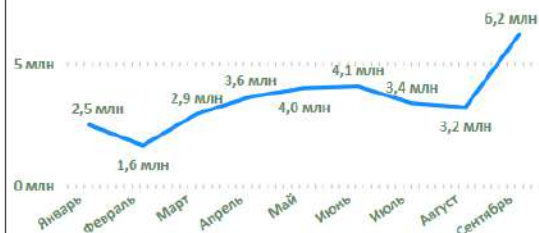
Поиск

9:30
22.11.2023

Анализ автодилера Меркур-авто

Всего продано, USD

31.44 млн



Всего продано машин

1070



Прибыль, USD

943.21 тыс.

Самая продаваемая модель

Сумма продаж_usd	модель	Сумма количество
9 100 935,73	Polo	607
4 653 943,48	Tiguan	133
3 220 756,89	Cayenne	32
2 402 205,76	A6	50
2 234 166,35	Jetta	108
21 612 008,21		930

Общая доля рынка

2,74% в USD


2,45% в шт.

100% доли 3х продаваемых брендов

доля продаж от всего рынка Казахстана в USD	штуках
Внедорожники	1.96% 1.27%
Коммерческие авто	0.4% 0.37%
Легковые авто	5.11% 4.05%
Минивэны	20.86% 14.52%
Пикапы	1.48% 0.91%

Продаваемые бренды

Продажа_usd	бренд	Количество
18 536 545,64	Volkswagen	904
6 547 384,32	Porsche	60
6 356 322,56	Audi	106



76%

Microsoft Power BI

5 из 6

76%

Поиск

76%

9:30
22.11.2023

Mercur auto в сравнении с ближайшими конкурентами

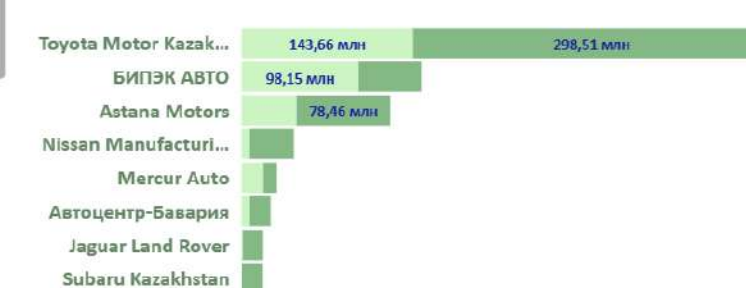


Конкуренты по общей сумме продаж

Сумма продаж_usd	компания	Сумма количество
468 633 631,71	Toyota Motor Kazakhstan	10442
154 530 600,59	БІПЭК АВТО	12759
128 915 632,38	Astana Motors	5781
58 116 987,27	Вираж	3358
48 666 538,16	ТК КАМАЗ	888
43 854 598,14	Nissan Manufacturing RUS	1761
31 440 252,52	Mercur Auto	1070
30 046 130,24	Allur Auto	1359
24 283 575,14	Автоцентр-Бавария	389
17 631 104,62	Jaguar Land Rover	186
17 311 553,45	Subaru Kazakhstan	520

Конкуренты по продажам некоторых типов авто

тип авто ● Внедорожники ● Легковые автомобили



Конкуренты в Алматы

компания	Сумма продаж_usd
Toyota Motor Kazakhstan	163 974 849,35
Astana Motors	41 089 736,09
БІПЭК АВТО	23 533 296,88
Mercur Auto	21 093 691,16
Nissan Manufacturing RUS	19 100 732,31
Автоцентр-Бавария	11 451 625,64
Вираж	9 971 555,92
Jaguar Land Rover	8 730 760,32
Autokapital	8 527 727,95
Scania Central Asia	8 296 552,35

Конкуренты в Костанай

Сумма продаж_usd	компания
18 516 526,39	Toyota Motor Kazakhstan
8 772 164,06	БІПЭК АВТО
6 766 966,59	Astana Motors
3 544 604,98	Allur Auto
3 469 394,10	Вираж
2 819 503,97	Mercur Auto
2 594 079,85	Nissan Manufacturing RUS
2 045 315,16	УзАвто-Казахстан
1 979 554,82	ТК КАМАЗ
1 939 475,67	MMC Pvc