

# 预约



## 功能

### 学生端

使用标签：安排自己的谈话时间

每一个标签支持：

1. 点击：

1. 若是第一次点击，则弹出模态框，用来输入谈话主题，其他要求，指定老师（2.0），选择谈话地点
2. 之后点击，则用来展示，同时提供修改以上内容的功能

## 2. 长按：确认、删除日程

1. 长按标签：底部弹出“确认、删除”两个按钮，同时该标签支持拖动
2. 长按空白：新增标签

**点击确认按钮**：向对应的老师微信发送通知

## 3. 长按后拖动：修改日程时间长度

1. 拖动标签来修改预约时长

标签内容：

1. 谈话时间
2. 谈话地点
3. 谈话老师（2.0）
4. 主题
5. 其他要求

## 教师端

使用标签：

1. 指定某一个学生的谈话
2. 填写自己的时间安排

每一个标签支持：

和学生端大致相同

点击标签后，模态框要支持“选择标签类型”：自己的日程安排or指定学生谈话

**点击确认按钮**：向对应的学生微信发送通知

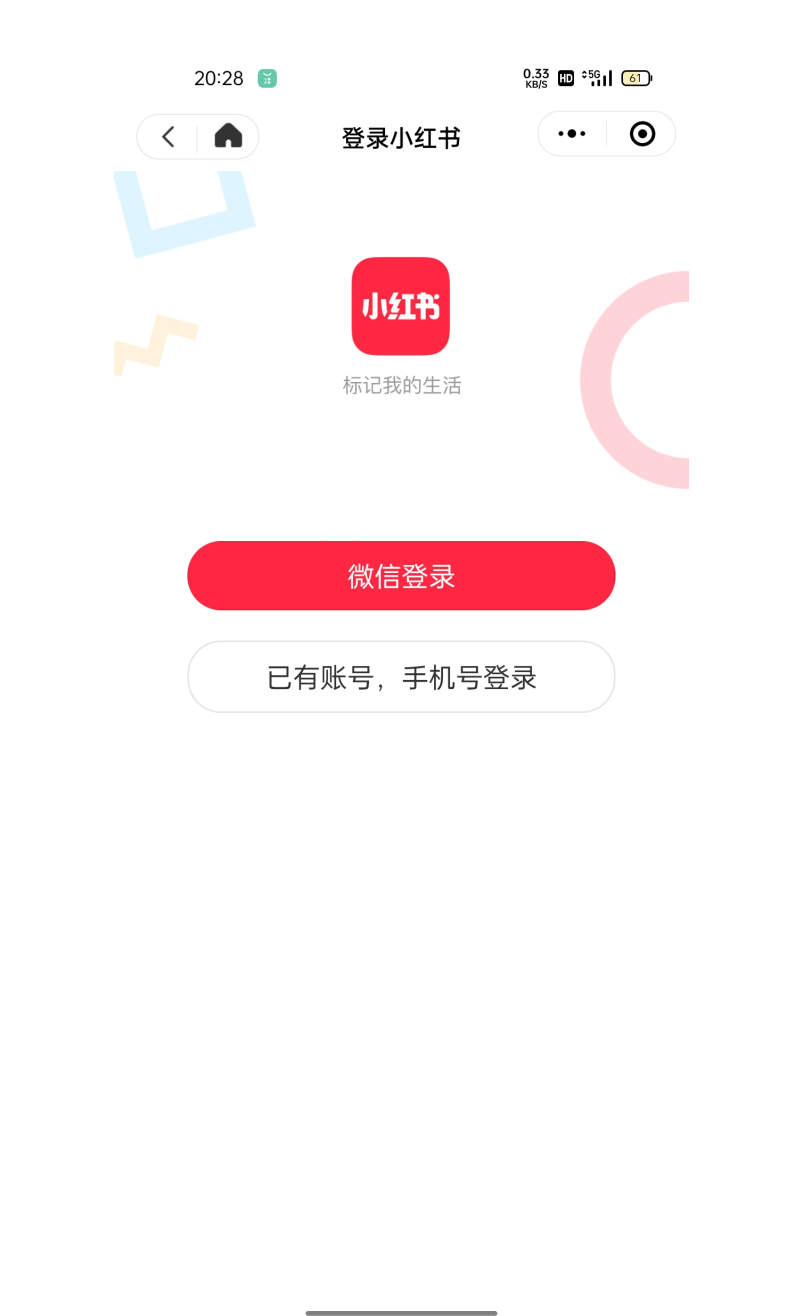
标签内容：

1. 谈话时间
2. 谈话地点
3. 谈话学生
4. 主题
5. 其他要求

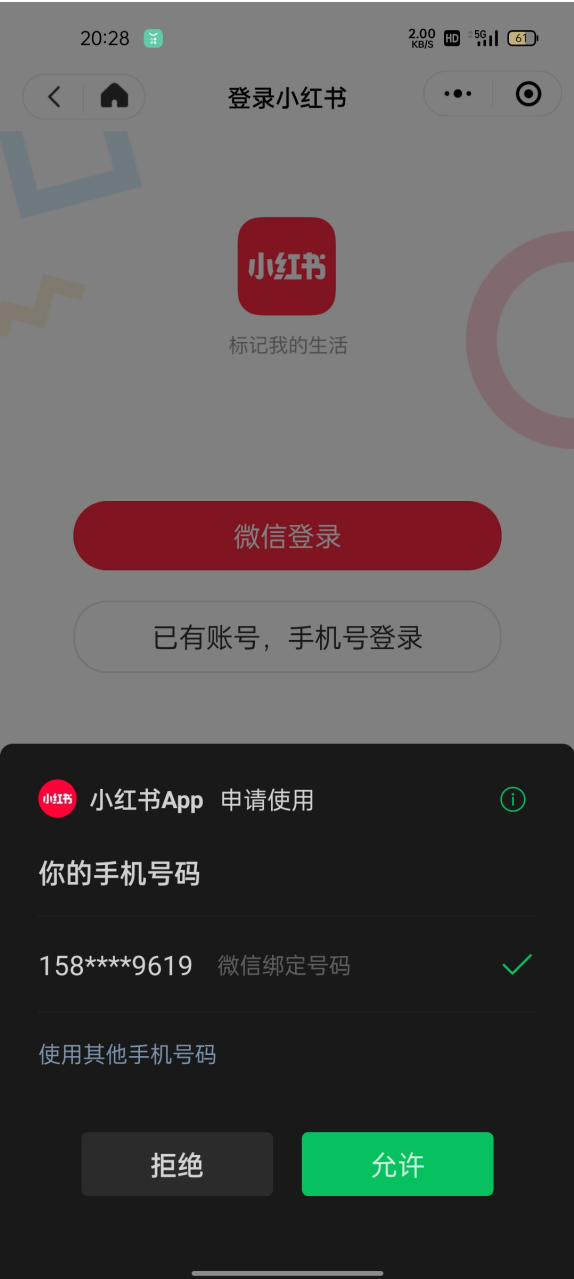
## 我的

---

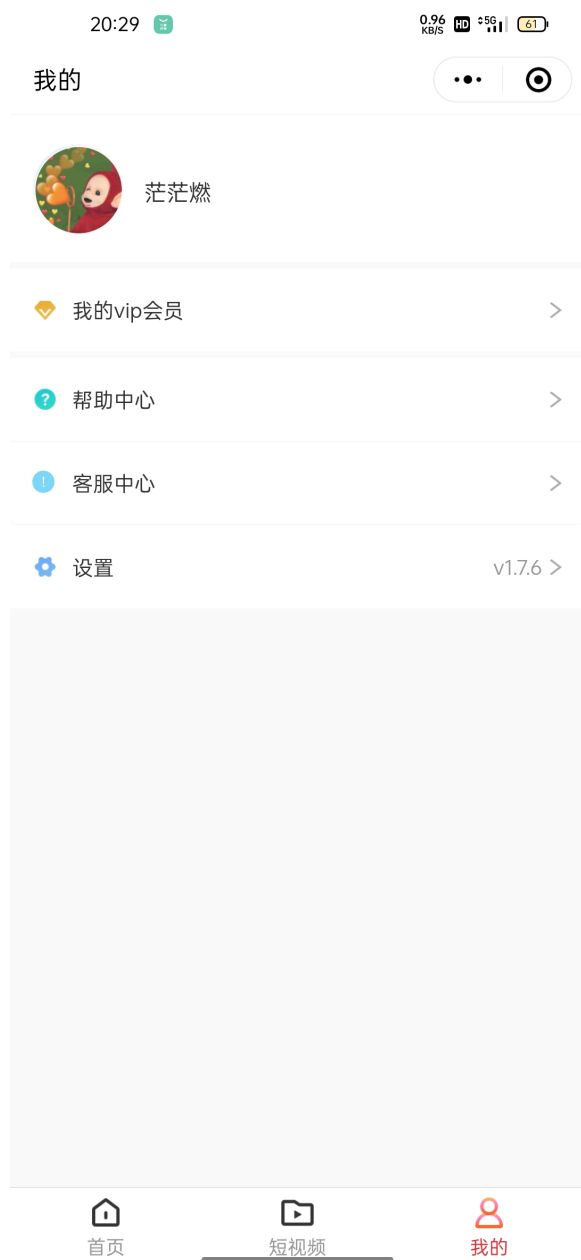
登陆前



登陆时



登陆后



使用微信原生昵称和头像即可

## 教师端

1. 实名认证
2. 我的班级 (2.0)
3. 我的预约
4. 设置->退出登录

## 学生端


1. 实名认证
2. 加入班级 (2.0)
3. 我的预约
4. 设置->退出登录

# 组件or样式

## 1.预约条

响应式布局

## 2.预约卡片



莫甘娜

凯尔，你被自己的光芒变的盲目。

凯尔：妹妹，你在帮他们给黑暗找借口吗？

2018年12月4日



凯尔

妹妹，如果不是为了飞翔，我们要这翅膀有什么用？

莫甘娜：如果不能立足于大地，要这双脚又有何用？

2018年12月4日



