

Powerdesigner pdm视图看不到表注释comment问题



lvcyong (/u/6798aa90c0ed) (+关注)

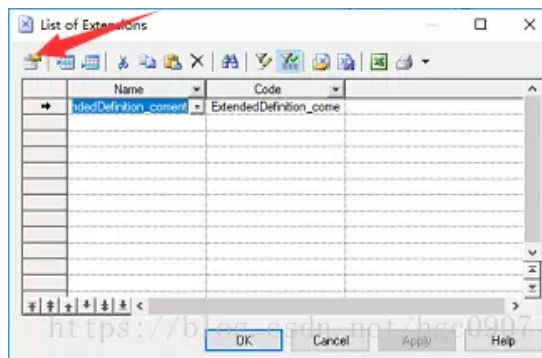
2018.09.13 23:50 字数 177 阅读 601 评论 0 喜欢 0

(/u/6798aa90c0ed)

<https://blog.csdn.net/hgc0907/article/details/80633371>

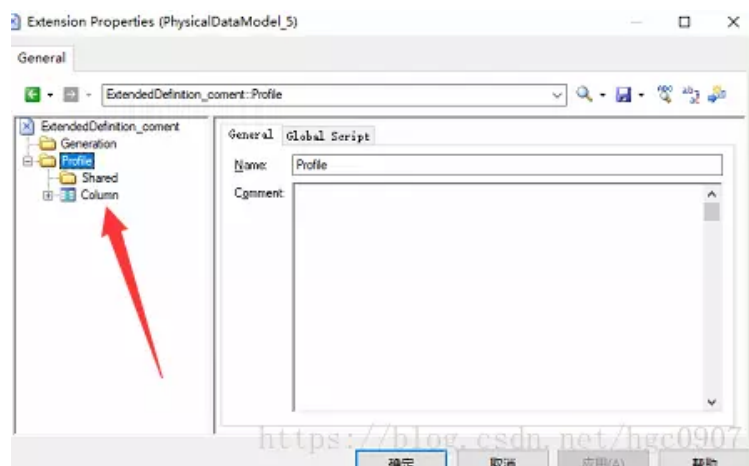
(<https://blog.csdn.net/hgc0907/article/details/80633371>)

1、*Model->Extensions*: 新建一个, 然后点击箭头属性按钮



图片.png

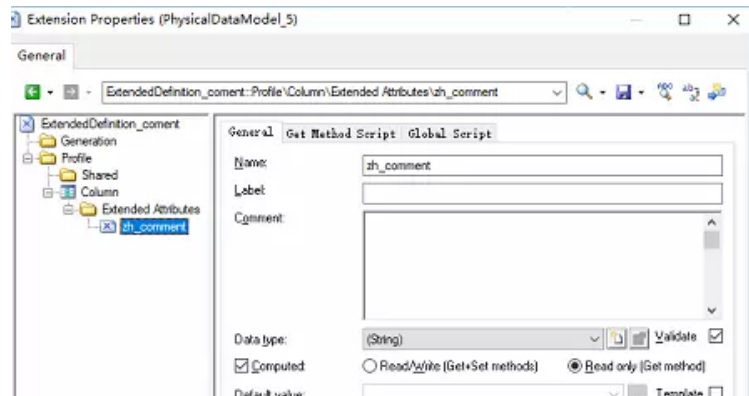
2、*Profile*右键, 点击*Add Metaclasses*, 然后选择*Column*, 然后点击OK:



图片.png

3、选中*Column*, 右键选择*New->Extended Attribute*, 给一个名字, *dataType*选择*String*, 选中*Computer*, 选中*Read only***



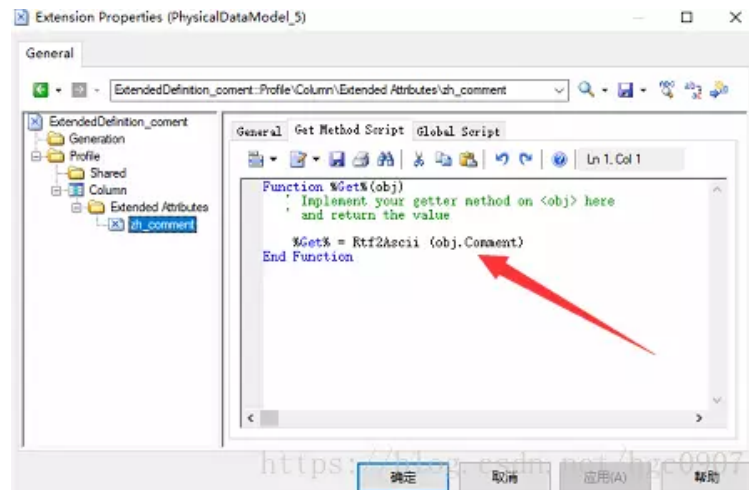


图片.png

4、切换到Get Method Script* tab:把原有的代码： *

```
%Get% = ""
```

换成： %Get% = Rtf2Ascii (obj.Comment)



图片.png

注意：mysql是换成%Get% = Rtf2Ascii (obj.Comment)。

5、再进入Tools->Display Preferences->Table->Advanced->Columns，看看是不是有刚刚我们新建的那个attribute啦，勾选保存即可完成。zh_comment就是我新建的属性