

11

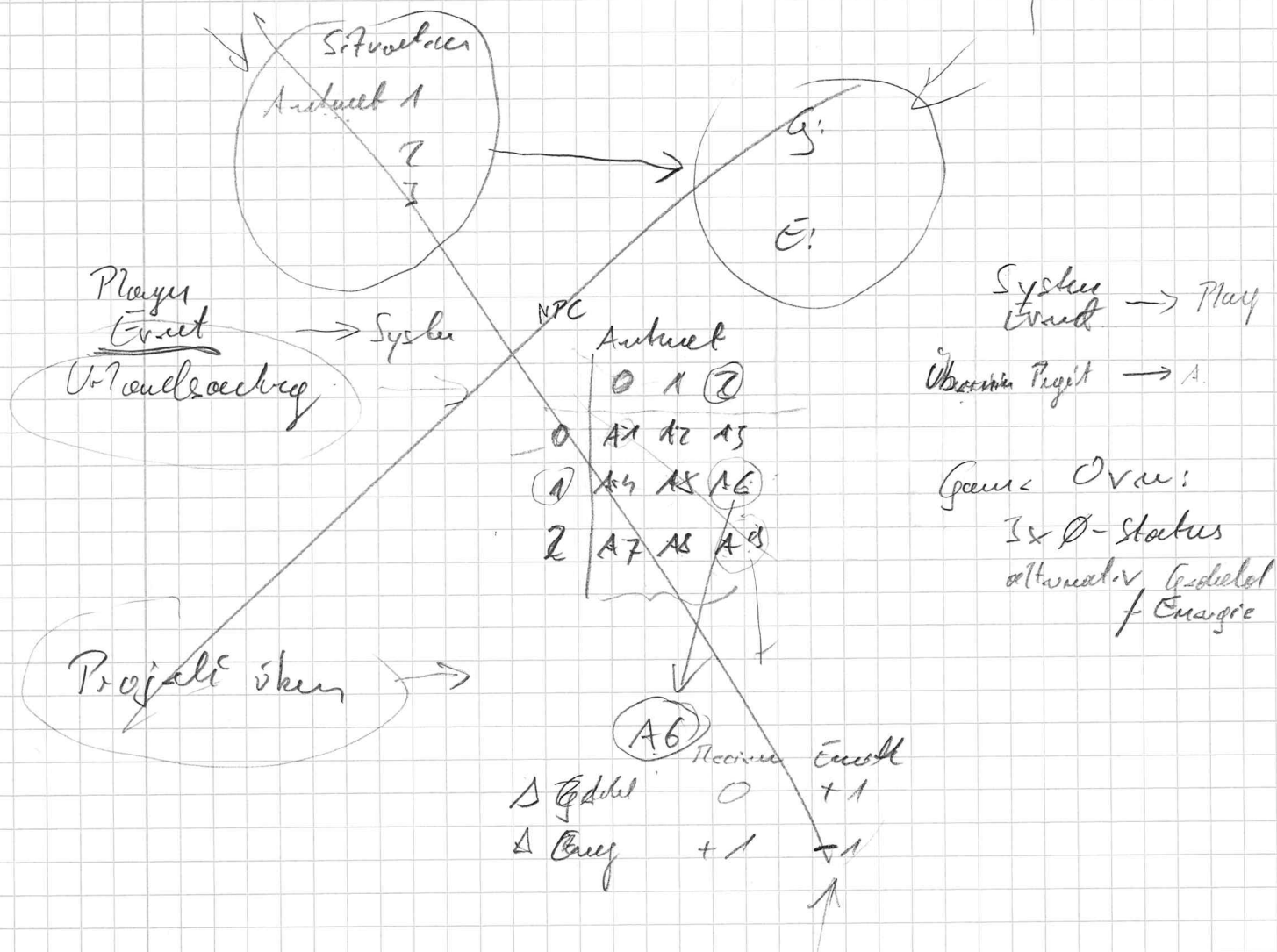
3 Chargeses $\begin{cases} 2 \text{ Ardent} \\ 1 \text{ Privot} \end{cases}$

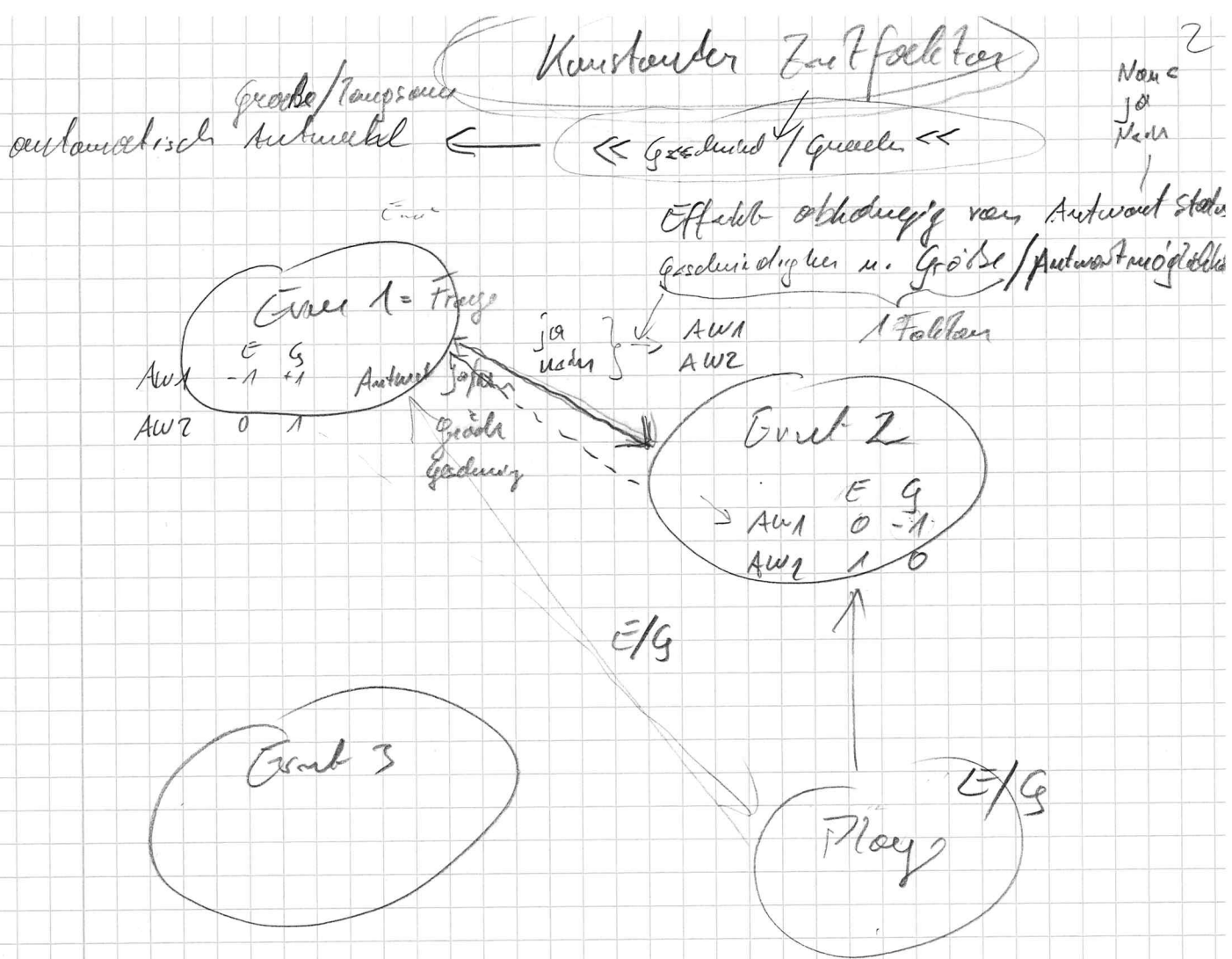
Office — Projekt Überleben } System events
Privat — Urlaub
Office — Finanzwesen, Marketing } 7.4.2020

Parameters: • Gradient/s
• Energy/

$\begin{matrix} 0 & 1 & 2 \\ 0 & 1 & 2 \end{matrix} \left. \begin{matrix} \text{producers} \\ \text{quads} \end{matrix} \right\} \Rightarrow \text{Plays}$

Abstract





Bsp: 1. Projekt: ja

Plays immer
besteht nicht
zu sein \Rightarrow

2. Urlaub:

"schleuning"
"Zurück"

Die G- u. E Faktoren verändern sich mit dem
Zeitablauf der Auswahlmöglichkeit.

Event 1: Urlaub (privat bei Frau)

Frau Frey: ^{wechselte Woche mit dem Auto} Ich möchte auf Urlaub fahren.
 → Ich bin komplett geburst? b7a b7a...

↳ Antwort A: OK fahren wir?

Mojo-Faktoren

Antwort B: Nein - geht nicht. (Wenn schon Projekt abgeschlossen)
 Nein - will nicht. (Wenn Projekt noch nicht angesetzt)

	G	E	V
A:	-1	+1	schwierig
B:	+0	-1	leichter

Effekt (kann man nicht A & B, [1..2])

Event 2: A ⇒ A noch schwieriger

B ⇒ A leichter
 + Aufsparen Antwort A-Tax

Event 3: A ⇒ A noch schwieriger

B ⇒ A leichter
 + A-Tax 2

Event 2: Projekt übernehmen (office) ^{nicht fertig}

Vorgesetzter: ... bla bla ...

Antwort: A: OK mache ich

B: Nein geht leider nicht (Urlaub)
 Nein will nicht

	G	E	V
A	-1	+1	schwierig
B	0	-1	leicht

Effekt

Event 1: A ⇒ A schwieriger

B ⇒ A leichter
 + A-Tax 7

Event 3: A ⇒ X

B ⇒ X

Handwritten scribbles and a circled '1' in a circle.

Schrittfolge:
~~1. Schritt~~

G	E
+1	+1
$\downarrow -0.5$	$\downarrow -0.5$
-1	0

+2
-1

Fertigstellung
bei
Auswahl

Teileliste:

G	E
0	0 -1
\downarrow	$\downarrow -0.5$
0	-2

-1
-2

Event 3: Frauauto herbringen für ein paar Tage

AWA: Ja - da hast du den Schlüssel

AWB: Nein, brauche ich selbst.

	G	E	V
A:	-1	1	schwierig
B:	0	-1	leicht

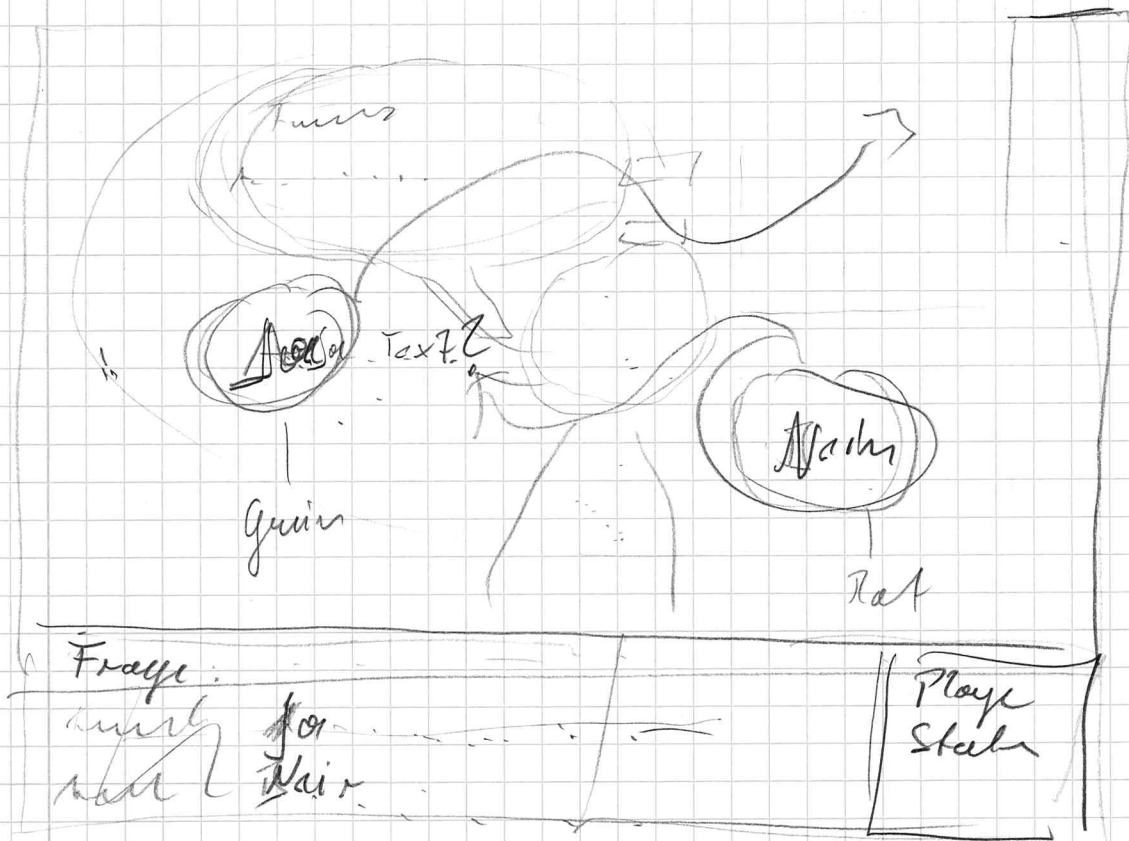
Effekt

Event 1: $A \Rightarrow$ A schwieriger

$B \Rightarrow$ A leichter
+ A-Text

Event 2: $A \Rightarrow$ ~~X~~

$B \Rightarrow$ ~~X~~



github